

# STRIKE

N° 265 – MARS 2025



**MAKE EUROPE  
INVESTABLE AGAIN**

---



**SOCIÉTÉ  
GÉNÉRALE**

DOCUMENT À CARACTÈRE PROMOTIONNEL

# Les services Société Générale Produits de Bourse



## Bourse Matin

L'email quotidien pour tout savoir sur la clôture des marchés US et sur la séance du jour à Paris.



## Avis d'experts ZoneBourse

Des alertes gratuites par e-mail ou SMS pour obtenir des idées d'investissement.



## Les vidéos

Des vidéos pédagogiques sur différents thèmes boursiers.



## Le numéro vert

Une équipe de spécialistes répond à vos questions au

**0 800 40 30 30** Service & appel gratuits



## Les webinaires

Des conférences en ligne gratuites et en direct animées par des spécialistes de la Bourse.



## Les guides et vidéos pédagogiques

Des guides et des vidéos sur tous nos produits.



## Les outils

100 Questions, Match my View, le portefeuille virtuel...

# KNOWNS ET UNKNOWNNS DE TRUMP 2.0

En 2002, Donald Rumsfeld, alors ministre de la Défense américain, articulait les concepts de « known knowns », « known unknowns » et « unknown unknowns »... En d'autres termes et respectivement ce que l'on sait, ce que l'on sait ne pas savoir et ce que l'on ne sait pas ne pas savoir. Dans un article publié sur le site [www.privatebanking.societegenerale.com](http://www.privatebanking.societegenerale.com), Clémentine Galles, Chef économiste et Stratégiste Société Générale Private Banking et Yvan Mamalet, Senior Economiste et Stratégiste Société Générale, font l'état des lieux du début de la seconde présidence Trump en termes de knowns knowns (immigration, budget, énergie) et de knowns unknowns (droits de douane notamment).

Les « known knowns », tout d'abord... Trump a signé plusieurs décrets dès son investiture, offrant ainsi les premières « known knowns » :

- Sur l'immigration : fermeture des frontières, remise en cause du droit du sol, droit d'asile et reconduites aux frontières plus strictes.
- Sur la politique énergétique : sortie de l'accord de Paris sur le climat, abandon de mesures pro-environnement et exhortation à augmenter la production d'hydrocarbures (« drill, baby drill »).
- Sur la politique budgétaire : création d'un ministère chargé de réduire les dépenses (confié à Elon Musk), gel des recrutements et licenciements. Le Congrès discutera d'une baisse de l'impôt sur les sociétés et de l'extension de celles de 2017.

Les premières mesures (et la sortie de l'Organisation Mondiale de la Santé) confirment la stratégie America First de l'administration Trump. Celles sur l'énergie devraient renforcer la part prépondérante des États-Unis dans la production de pétrole mondiale (et limiter la hausse de son prix). Elles contribueront aussi au ralentissement de l'effort mondial de lutte contre le réchauffement climatique. Enfin, en réduisant les flux migratoires, les mesures sur l'immigration seraient sources de tensions sur le marché du travail et donc d'inflation.

Les « Known unknowns », ensuite : l'ampleur de l'impact des mesures sur l'immigration constitue la première « known unknown », liée aux incertitudes quant à leur mise en place et à une possible intensification. Ce que l'on sait, néanmoins, c'est que depuis 2017 (1er mandat de Trump), plus de 5 millions d'immigrés ont intégré la population active (emploi ou chômage), expliquant 55 % de la hausse de la population active. Ces mesures pourraient ainsi remettre en cause à la fois la forte croissance de l'économie américaine et le processus de désinflation. La deuxième grande « known unknown » tient dans la politique commerciale : Trump a annoncé son intention d'imposer des droits de douane sur le Canada, le Mexique et de nouveaux sur la Chine et l'Union Européenne. Mais difficile de savoir si cela relève d'une stratégie de négociation ou la première étape d'une longue liste de mesures protectionnistes...

(la suite en libre accès sur le site [www.privatebanking.societegenerale.com](http://www.privatebanking.societegenerale.com))

**Thibaud Renoult**

Société Générale Produits de Bourse, 18 février 2025

“  
Celles sur l'énergie devraient renforcer la part prépondérante des États-Unis dans la production de pétrole mondiale.  
”

PRODUITS LISTÉS ET NÉGOCIÉS SUR

 Euronext

## SOMMAIRE

### REPÈRES

News	4
Nouvelles émissions	4
Le baromètre	4
Le sous-jacent du mois	5
Vu dans les médias	5
Vous avez des questions ?	
Nous avons les réponses...	6
Agenda	6
À la loupe	7
Le TwittoBourse	7

### EN PRIVÉ

Make Europe	
Investable Again	8

### LES AVIS D'EXPERTS DE ZONEBOURSE

CAC 40®	
Tout proche de son zénith	11
Les autres indices	12
Adyen	13
Carnival	13

### LA COTE STRIKE

Retrouvez ce mois-ci dans la cote les nouveaux Produits de Bourse Société Générale	14
--	----

### SOCIÉTÉ GÉNÉRALE PRODUITS DE BOURSE

Société Générale MARK/EQD/SLS/DLP/FRA  
Immeuble Basalte 5°  
17 Cours Valmy, 92987 Paris – La Défense Cedex  
[info@sgbourse.fr](mailto:info@sgbourse.fr)

Comité de rédaction :

Directeur de la publication : Thibaud Renoult.

Rédacteur en chef : Léa Jezequel.

Rédacteur en chef adjoint : Arnaud Courtois.

Rédacteur : Chloé Bonnaffoux.

Contributeurs externes : Andréa Tueni  
(Head of Sales Trading & Relationship  
Management, Saxo Banque), ZoneBourse.

Direction artistique et mise en page :

Agence Pool Deluxe.

Photos : Alexi Tuzin, Infinity, Vladitto,  
Krzysztof Jaroma – Stock.adobe.com, Jufo.

N° ADEME : FR231725\_03IVZM



NEWS

# Un enchaînement de rec'OR

L'Or connaît une résurgence spectaculaire, atteignant des sommets historiques. En 2024, les banques centrales ont acheté plus de 1 000 tonnes du métal jaune, un volume record qui témoigne d'une tendance haussière marquée. Cette frénésie d'achat, alimentée par des pays comme la Chine, la Russie et des nations d'Europe de l'Est, vise à se « dédollariser » face aux incertitudes géopolitiques.

Le contexte géopolitique dégradé et l'augmentation des dettes publiques incitent les investisseurs à se tourner vers le métal jaune. L'Or a bondi d'environ 140 % en 10 ans, avec une hausse de 34 % en 2024. Le métal jaune poursuit sa lancée en février. Ainsi, le cours a atteint, le 11 février 2025, un nouveau record de 2 942,71 euros l'once.



Les tensions commerciales, exacerbées par les politiques protectionnistes de l'administration Trump, mettent une pression supplémentaire sur les marchés. Le président américain a récemment annoncé vouloir taxer les importations d'acier et d'aluminium à hauteur de 25 %, touchant principalement le Canada et le Mexique.

À cela s'ajoute une accalmie sur les rendements obligataires et une hausse de la volatilité sur les marchés boursiers, notamment dans le secteur de l'intelligence artificielle, déstabilisé par l'arrivée du chinois DeepSeek ; que d'éléments pouvant pousser les investisseurs à continuer leur accumulation de la valeur refuge, portant la demande globale d'or à 4 554 tonnes en 2024, son record historique.

**Chloé Bonnaffoux**

Société Générale Produits de Bourse, 18 février 2025

Source : Bloomberg, MarketMap

NOUVELLES ÉMISSIONS

# Les nouveaux Invest 100% sur le CAC 40 sont arrivés!

Les Invest 100% offrent aux investisseurs une exposition à un actif sous-jacent tout en garantissant une protection totale ou partielle du capital à maturité, en cas de baisse de son cours. Cette protection dépend du prix d'achat du produit par rapport au montant minimum de remboursement. Ces produits sont adaptés aux investisseurs souhaitant préserver leur capital à l'échéance tout en profitant d'une éventuelle hausse de l'actif.

Les Invest 100% ont une maturité fixe mais peuvent être revendus avant l'échéance. Le prix de revente peut être inférieur au montant minimum de remboursement, ce qui pourrait entraîner une perte de capital. De plus, si un investisseur achète le produit en cours de vie à un prix supérieur au montant minimum de remboursement, une perte de capital est également possible.

Lors de l'émission du produit, plusieurs paramètres sont fixés, notamment le prix d'exercice, crucial pour déterminer le montant remboursé à l'échéance. Chaque produit a aussi un montant minimum de remboursement garanti, qui sera le montant remboursé à l'échéance si le sous-jacent ne performe pas favorablement.

Nous avons récemment émis de nouveaux Invest 100% ayant pour sous-jacent le CAC 40 : ils sont disponibles sur notre site [sgbourse.fr](http://sgbourse.fr).

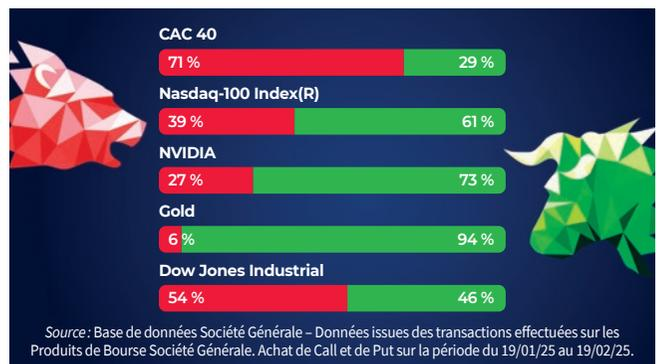
**Chloé Bonnaffoux**

Société Générale Produits de Bourse, 18 février 2025

Produits présentant un risque de perte du capital en cours de vie et à l'échéance. Ces produits s'adressent à des investisseurs avertis possédant suffisamment d'expérience pour comprendre leurs caractéristiques et pour en évaluer les risques et capables de suivre leur évolution en temps réel. Les données relatives aux performances passées ont trait à des périodes passées et ne sont pas un indicateur fiable des résultats futurs. Ceci est valable également pour ce qui est des données historiques de marché.

## LE BAROMÈTRE

Les valeurs les plus traitées



Produits pouvant intégrer un effet de levier présentant un risque de perte du capital en cours de vie et à l'échéance. Ces produits s'adressent à des investisseurs avertis possédant suffisamment d'expérience pour comprendre leurs caractéristiques, pour en évaluer les risques et capables de suivre leur évolution en temps réel.

## LE SOUS-JACENT DU MOIS

# AppLovin: au firmament!

AppLovin est une plateforme technologique dynamique californienne qui révolutionne la publicité mobile et le développement de jeux! Depuis sa création en 2012, elle permet aux développeurs de booster leurs revenus grâce à des solutions de monétisation et de marketing innovantes. AppLovin exploite activement l'IA pour innover la monétisation des applications et définir des tendances dans l'industrie. Avec des outils d'analyse puissants et des services de publicité programmatique, AppLovin aide les entreprises à toucher efficacement leur public cible. De plus, l'entreprise se distingue par ses propres jeux mobiles, renforçant ainsi sa renommée dans l'univers du jeu vidéo.



+790 % depuis 1 an, +495 % depuis 6 mois... sa performance boursière et ses derniers résultats (une croissance du chiffre d'affaires de 41,48 % sur les douze derniers mois) donnent le tournis et piquent la curiosité de nombreux investisseurs. Le consensus et les analystes sont, pour la plupart, très favorables au titre même si après une hausse de cette ampleur, deux voix s'élèvent : d'un côté ceux qui pensent qu'AppLovin va continuer à performer car elle bénéficie d'un taux de croissance anticipé fort, de perspectives de bénéfices solides grâce à une rentabilité en perpétuelle amélioration et d'une diversification de ses revenus ; de l'autre ceux qui se méfient de la valorisation du groupe qui devient élevée, l'entreprise se payant actuellement 92,18 fois son bénéfice net par action anticipé pour l'exercice en cours.

Société Générale Produits de Bourse propose des Turbos Illimités et des Leverage & Short sur la valeur afin d'investir à la hausse ou à la baisse avec de l'effet de levier. Attention, l'effet de levier peut être favorable ou défavorable à l'investisseur selon l'évolution des conditions de marché.

**Léa Jézéquel**

Société Générale Produits de Bourse, 18 février 2025

Produits pouvant intégrer un effet de levier présentant un risque de perte du capital en cours de vie et à l'échéance. Ces produits s'adressent à des investisseurs avertis possédant suffisamment d'expérience pour comprendre leurs caractéristiques et pour en évaluer les risques et capables de suivre leur évolution en temps réel. Les données relatives aux performances passées ont trait à des périodes passées et ne sont pas un indicateur fiable des résultats futurs. Ceci est valable également pour ce qui est des données historiques de marché.



## VU DANS LES MÉDIAS

Publication		Sous-jacent	Achat/ Vente	Type	Mnémo.
<b>Meilleur Taux</b>	15/02	Rubis	Vente	Turbo Put	4D11S
<b>DT Trading</b>	14/02	EssilorLuxottica	Vente	Turbo Call	H974S
<b>Meilleur Taux</b>	14/02	Klepierre SA	Vente	Turbo Put	947BS
<b>Meilleur Taux</b>	14/02	Schneider Electric SA	Achat	Turbo Call	343NS
<b>Agora Trading Lab</b>	13/02	Gold	Achat	Turbo Put	8758S
<b>Agora Trading Lab</b>	13/02	S&P 500	Vente	Turbo Put	813PS
<b>Meilleur Taux</b>	13/02	Stellantis NV (FR)	Vente	Turbo Call	1389S
<b>Agora Trading Lab</b>	12/02	Accor	Achat	Turbo Put	3792S
<b>Agora Trading Lab</b>	12/02	S&P 500	Achat	Turbo Put	813PS
<b>Agora Trading Lab</b>	12/02	Strategy [MicroStrategy]	Achat	Turbo Put	8918S
<b>Meilleur Taux</b>	12/02	Beneteau SA	Achat	Turbo Put	7E96S
<b>Agora Trading Lab</b>	10/02	CAC 40	Vente	Turbo Put	333DS
<b>Agora Trading Lab</b>	10/02	Gold	Vente	Turbo Put	319MS
<b>Zonebourse</b>	10/02	Mercialys SA	Vente	Turbo Call	M135S
<b>DT Trading</b>	09/02	AEX	Vente	Turbo Call	V656S
<b>Agora Trading Lab</b>	07/02	Nasdaq-100 Index(R)	Vente	Turbo Put	46G8S
<b>Meilleur Taux</b>	07/02	Nasdaq-100 Index(R)	Achat	Turbo Put	46G8S
<b>Meilleur Taux</b>	07/02	SEB SA	Achat	Turbo Put	9A34S
<b>Agora Trading Lab</b>	05/02	LVMH	Achat	Turbo Put	3G62S
<b>Agora Trading Lab</b>	05/02	Nasdaq-100 Index(R)	Achat	Turbo Put	46G8S
<b>Meilleur Taux</b>	05/02	Stellantis NV (FR)	Achat	Turbo Call	1389S
<b>Investir</b>	04/02	CAC 40	Achat	Turbo Call	23J9S
<b>Investir</b>	01/02	ACS Cons Y Serv	Vente	Turbo Call	22J1S
<b>Meilleur Taux</b>	31/01	Eiffage	Vente	Turbo Call	312VZ
<b>Meilleur Taux</b>	31/01	Klepierre SA	Achat	Turbo Put	947BS
<b>Meilleur Taux</b>	31/01	Renault	Vente	Turbo Put	11C7S
<b>Meilleur Taux</b>	31/01	Sodexo	Achat	Turbo Call	98J0S
<b>Zonebourse</b>	31/01	Imerys	Achat	Turbo Call	58B8S
<b>Zonebourse</b>	31/01	Saab B	Vente	Turbo Call	8R33S
<b>Agora Trading Lab</b>	28/01	S&P 500	Achat	Turbo Put	813PS
<b>Meilleur Taux</b>	25/01	Virbac SA	Vente	Turbo Call	6558Z
<b>Agora Trading Lab</b>	24/01	Interparfums SA	Achat	Turbo Call	25C8S
<b>Meilleur Taux</b>	24/01	Nexity	Achat	Turbo Call	6Z38S
<b>Meilleur Taux</b>	24/01	Sartorius Stedim Biot.	Achat	Turbo Put	7K71S
<b>Zonebourse</b>	24/01	Merck KGaA	Vente	Turbo Call	DG29S
<b>Agora Trading Lab</b>	23/01	CAC 40	Achat	Turbo Put	333DS
<b>Zonebourse</b>	23/01	Saab B	Achat	Turbo Call	8R33S
<b>Investir</b>	21/01	Safran	Vente	Turbo Call	84R7S
<b>Investir</b>	21/01	Sanofi SA	Achat	Turbo Call	87N9S

Cette liste de recommandations n'est pas exhaustive. Pour avoir accès à l'ensemble des recommandations, il suffit de vous abonner auprès de ces différents organismes de conseil.

Vous pensez à faire l'acquisition d'un produit complexe dont la compréhension n'est pas simple et peut même être difficile. Nous conseillons aux clients intéressés et aux investisseurs potentiels de lire le Prospectus de Base et les Conditions Définitives avant de prendre leur décision d'investissement afin d'être pleinement informés et de parfaitement comprendre les risques et bénéfices potentiels du produit.

## REPÈRES

### VOUS AVEZ DES QUESTIONS ? NOUS AVONS LES RÉPONSES...

## Pourquoi mon produit peut-il être Bid Only ?

### SG BOURSE

Un produit « Bid Only » désigne un produit pour lequel il n'y a pas d'offre de vente active sur le marché de la part des market-makers. Cela signifie qu'à l'instant T, vous ne pouvez pas acheter ce produit car il n'existe pas de prix de vente disponible. En revanche, cette situation n'affecte pas les détenteurs du produit, la vente étant toujours possible au prix d'achat (ou « Bid ») proposé par le market-maker Société Générale dans le carnet d'ordres.

Plusieurs facteurs peuvent expliquer ce statut :

- ▶ **Quantité maximale atteinte :** l'émetteur peut avoir vendu l'intégralité de la taille d'émission du produit et ne pas être en mesure d'en réémettre. Dans ce cas, ce produit ne pourra être acheté qu'en fonction d'éventuelles ventes d'autres investisseurs.
- ▶ **Proximité de la barrière désactivante :** si le cours du sous-jacent est trop proche de la barrière désactivante, le risque de gap du produit devenant trop élevé, celui-ci devient alors « Bid Only ».
- ▶ **Warrants extrêmement hors de la monnaie :** lorsque la valorisation du produit approche de 0, celui-ci devient « Bid Only ».
- ▶ **Faible liquidité :** une liquidité insuffisante sur le marché de l'actif sous-jacent ou sur le marché de couverture, notamment en dehors des heures de cotation ou lors d'événements de marchés spécifiques, peuvent empêcher la couverture pour l'émetteur, entraînant alors un statut « Bid Only ».
- ▶ **Restrictions :** au-delà d'un certain effet de levier, les Turbos distribués aux Pays-Bas ne peuvent pas être vendus, devenant « Bid Only ». Si l'effet de levier diminue en dessous de la limite légale, l'émetteur peut de nouveau proposer ces produits. Cette restriction concerne certains produits français qui sont aussi disponibles au Pays-Bas.

L'équipe Produits de Bourse Société Générale est à votre disposition au numéro vert 0800 40 30 30 ou par Chat pour répondre à vos questions.

#### Chloé Bonnaffoux

Société Générale Produits de Bourse, 18 février 2025

## AGENDA

### LUNDI 3 MARS 2025

- 🌐 11:00 IPC (Annuel) (Févr.)
- 🌐 15:00 Indice PMI manufacturier de l'ISM (Févr.)

### MERCREDI 5 MARS 2025

- 🌐 14:15 Créations d'emplois non agricoles ADP (Févr.)
- 🌐 16:00 Indice PMI non manufacturier de l'ISM (Févr.)

### JEUDI 6 MARS 2025

- 🌐 14:15 Taux de facilité de dépôt (Mar)
- 🌐 14:15 Décision de la BCE sur les taux d'intérêt (Mar)

### VENDREDI 7 MARS 2025

- 🌐 14:30 Salaire horaire moyen (Mensuel) (Févr.)
- 🌐 14:30 Créations d'emplois dans le secteur non agricole (Févr.)
- 🌐 14:30 Taux de chômage (Févr.)

### MARDI 11 MARS 2025

- 🌐 15:00 Rapport JOLTS - Nouvelles offres d'emploi (Jan.)

### MERCREDI 12 MARS 2025

- 🌐 13:30 IPC core (Mensuel) (Févr.)
- 🌐 13:30 IPC (Mensuel) (Févr.)
- 🌐 13:30 IPC (Annuel) (Févr.)

### MERCREDI 19 MARS 2025

- 🌐 19:00 Décision de la FED sur les taux d'intérêt

## RÉSULTATS D'ENTREPRISES

Mardi 4 mars 2025

Thales (TCFP)

Mercredi 5 mars 2025

SCOR (SCOR)

Jeudi 6 mars 2025

Maurel et Prom (MAUP)

Air France - KLM SA (AIRF)

Vivendi (VIV)

JC Decaux SA (JCDX)

Elis Services SA (ELIS)

Spie (SPIE)

Eurazeo (EURA)

La Française (FDJ)

Getlink (GETP)

Bouygues (BOUY)

Vendredi 7 mars 2025

Biomérieux (BIOX)

Mercredi 12 mars 2025

ID Logistics (IDLA)

Jeudi 13 mars 2025

Volta SA (VLTSA)

Bolloré (BOLL)

Lundi 24 mars 2025

Virbac (VIRB)

Mercredi 26 mars 2025

Esker (ALESK)

Vusiongroup (VU)

🇺🇸 US 🇪🇺 EUROZONE IPC: Indice des Prix à la Consommation / IPP: Indice des Prix à la Production / GA: Glissement Annuel / GT: Glissement Trimestriel / GM: Glissement Mensuel / PMI: Purchasing Managers Index / MNI: Market News International Inc / CVS: Données corrigées des variations saisonnières / MBA: Mortgage Bankers Association / TIC: Treasury International Cap ital / ADP: Automatic Data Processing / FOMC: Federal Open Market Committee / PIB: Produit intérieur brut / JOLTS: Job Openings and Labor Turnover Survey / ISM: Institute for Supply Management / FED: Federal Reserve System.

Source: Bloomberg, 18/02/2025. La date des résultats des entreprises est susceptible de changer.

## DATES IMPORTANTES

### De janvier à avril 2025 chez Bourse Direct

Remboursement de 60 % des frais de courtage chez Bourse Direct pour les clients Produits de Bourse Société Générale. (Voir conditions de l'offre sur notre site [sgbourse.fr](http://sgbourse.fr), rubrique « Actus produits »)

### En 2025 chez Saxo et EasyBourse

Remboursement des frais de courtage chez Saxo et EasyBourse pour les clients Produits de Bourse Société Générale. (Voir conditions de l'offre sur notre site [sgbourse.fr](http://sgbourse.fr), rubrique « Actus produits »)

### 0 frais de courtage chez Boursorama Banque

Les Produits de Bourse Société Générale sont négociables sans frais de courtage chez Boursorama Banque. Offre permanente sans limite d'ordres, à partir de 100 euros.

### Partenariat chez Degiro

Les Produits de Bourse Société Générale sont négociables chez Degiro pour 0,50 € de frais de courtage. Offre permanente sans limite d'ordres.

# PRODUITS DE BOURSE ET ÉVÉNEMENTS

Les Produits à effet de levier sont souvent utilisés par les investisseurs pour profiter d'événements clés de la vie des entreprises cotés. Qu'il s'agisse des annonces de résultats, des dividendes ou des OPA, ils peuvent se révéler être des instruments efficaces dans certaines conditions.

### Résultats financiers

L'agenda des publications de résultats est généralement établi à l'avance par les entreprises, avec des annonces souvent trimestrielles. En plus des résultats financiers, d'autres événements tels que les assemblées générales et les journées investisseurs viennent compléter ce calendrier. Ces moments sont cruciaux car ils peuvent entraîner des mouvements de prix importants.

La séance boursière suivant ces journées peut être l'occasion de tirer profit de ces variations. Le choix du Produit de Bourse adapté peut en revanche s'avérer primordial. En effet, le prix des Warrants sera aussi impacté par d'éventuelles variations de volatilité implicite alors que Turbos et Leverage/short n'y seront que marginalement sensibles.

### Dividendes

Le détachement de dividende a un impact direct et mécanique sur le cours de l'action, celle-ci baissant du montant du dividende détaché. Toutefois, il est important de noter que les Produits de Bourse de type Put ne permettent pas de profiter de cette baisse, car le dividende est intégré dans le prix du produit à échéance. En revanche, une éventuelle annulation de dividende ou une



augmentation du dividende attendu aura un effet sur les Produits de Bourse. Dans le cas où une entreprise décide d'annuler le versement d'un dividende, alors son cours forward (futur) augmentera et cet effet sera positif sur le prix des Warrants et des Turbos Calls à échéance.

### Annonces Exceptionnelles

De nombreux types d'événements peuvent rythmer la cotation d'une action. Bien qu'il soit par nature très compliqué de prévoir la survenance de type d'événements, les Produits de Bourse peuvent permettre de les transformer en opportunités. Dans le cas d'une annonce d'OPA par exemple, le cours du titre peut décaler significativement à la hausse et avoir un effet très important sur le prix des calls. Attention toutefois, dans le cas où plus aucune variation n'est attendue à l'avenir, la volatilité implicite tendra alors vers 0, ce qui aura un effet négatif sur les Warrants.

### Arnaud Courtois

Société Générale Produits de Bourse, 18 février 2025

Produits pouvant intégrer un effet de levier présentant un risque de perte du capital en cours de vie et à l'échéance. Ces produits s'adressent à des investisseurs avertis possédant suffisamment d'expérience pour comprendre leurs caractéristiques et, pour en évaluer les risques et capables de suivre leur évolution en temps réel.



## LE TWITTOBOURSE

Une sélection de tweets sur la Bourse

**BFM Business** @bfmbusiness, 11/02/25

Elon Musk propose 97,4 milliards de dollars pour racheter OpenAI, une offre déclinée par Sam Altman, qui essaie de lever des fonds et de transformer sa start-up en société à but lucratif.

**Nicolas Chéron** @NCheron\_bourse, 09/02/25

Après le krach de 1929, le Dow Jones a mis 25 ans pour retrouver ses plus hauts. Ceux qui ont investi au sommet ont dû attendre 1954 pour revenir à l'équilibre. La patience en bourse n'est pas une option, c'est une nécessité.

**Investir** @InvestirFr, 07/02/25

Le centenaire de la technologie, IBM, s'offre sa plus forte hausse depuis 2000, alors que le carnet de commandes dans l'IA dépasse 5 milliards.

**Les Echos Finance** @EchosFinance, 05/02/25

Trump propulse l'or à un nouveau record historique.

**EuroLand Corporate** @EuroLandCorpo, 28/01/25

Paris, ville lumière de la finance. Paris grimpe à la 4<sup>e</sup> place des places financières mondiales, juste derrière New York, Chicago et Londres! Tokyo dévisse, Francfort à l'affût, et Wall Street reste intouchable.

**Andrea Tuéni** @AndreaTueni, 27/01/25

DeepSeek-R1, un modèle d'IA chinois, défie OpenAI-o1 à un coût bien moindre, révélant les limites des méthodes coûteuses d'OpenAI et Google. Malgré les restrictions US sur les semi-conducteurs, DeepSeek brille avec seulement 5,6M\$. La Chine pourrait devenir un leader en IA, tandis que l'Europe pourrait saisir cette opportunité pour entrer dans la course et en même temps offrir une diversification aux investisseurs, ses indices étant moins exposés.

## MAKE EUROPE INVESTABLE AGAIN

Les marchés actions européens démarrent l'année en nette progression. Cette embellie contraste avec l'incertitude politique globale et la fragilité de l'activité économique de la région. Elle s'explique par le retour d'investisseurs – notamment étrangers – qui avaient largement délaissés la région depuis le début de la guerre en Ukraine. Ils paraissent attirés par des valorisations attractives et l'anticipation de facteurs de soutiens qui pourraient perdurer.

### Focus Économique La Fed pourrait rester à l'arrêt plus longtemps

**Un début d'année à l'image de 2024.** Les divergences observées en termes de croissance économique en 2024 devraient se poursuivre, au moins durant la première moitié de 2025. Aux **États-Unis**, l'économie continuerait de bénéficier de fondamentaux solides (marges bénéficiaires des entreprises élevées, gains de productivité et bilans des ménages sains). En **zone euro**, après avoir flirté avec la récession fin 2024, la croissance resterait faiblement positive au premier semestre. Néanmoins, le repli de l'inflation et la baisse des taux directeurs devraient pousser les consommateurs à moins épargner. Enfin, en **Chine**, les difficultés du marché immobilier devraient perdurer, continuant de peser sur la consommation des ménages (l'immobilier étant le principal actif des ménages) et donc sur l'économie chinoise dans son ensemble.

**Le deuxième semestre dépendra du curseur des politiques économiques.** Après une année 2024 chargée sur le plan électoral, 2025 sera marquée du sceau des décisions de politique économique des nouveaux gouvernements. Le passage des promesses de campagne à leur mise en œuvre produit une grande incertitude à la fois sur la croissance et l'inflation des grandes zones économiques.

**États-Unis : un risque de retour de l'inflation.** Cette incertitude se retrouve surtout en provenance des États-Unis, avec des répercussions potentielles sur le reste du monde. Le timing, la portée géographique et l'ampleur des hausses de droits de douane américains restent inconnus, de même que pour la politique migratoire. Or, ces deux mesures peuvent potentiellement engendrer un regain d'inflation aux États-Unis (surtout compte tenu des tensions persistantes sur le marché du travail) mais aussi peser sur la croissance des pays ciblés et en retour sur la croissance américaine en cas de représailles.

**Zone euro : politique budgétaire en question.** En plus des incertitudes liées à la politique commerciale américaine et à la demande chinoise, l'incertitude sur la politique budgétaire plane sur l'économie de la zone euro. Les élections en Allemagne (23 février) pourraient aboutir soit à un moindre resserrement soit à un léger

assouplissement, via une augmentation de l'investissement public. Enfin, la Commission Européenne pourrait proposer de nouveaux programmes européens pour faire face aux nouveaux défis (protectionnisme américain, compétitivité chinoise, guerre en Ukraine, intelligence artificielle, etc.).

**Chine : de nouvelles annonces à venir.** Les autorités chinoises se sont de nouveau engagées à agir de façon décisive pour relancer l'économie, en ciblant les marchés immobiliers, les actions et la consommation. Davantage de détails pourraient être communiqués début mars, mais les incertitudes restent élevées quant à la capacité de l'économie chinoise de nettement rebondir.

**Banques centrales : sur des rythmes différents.** Dans ce contexte, le cycle monétaire mondial semble également incertain. La Réserve fédérale pourrait rester plus longtemps attentiste, avec dorénavant seulement une baisse de taux anticipée à la fin de l'année, si les anticipations d'inflation se normalisent. La Banque Centrale Européenne (BCE) et la Banque d'Angleterre continueraient à détendre leur politique monétaire, avec 3 baisses de 25 bp attendues dans les prochains mois.



## Marchés actions

### Préférence pour les marchés actions développés

Malgré les incertitudes liées à la politique tarifaire de l'administration Trump, les marchés actions mondiaux ont connu une forte croissance depuis le début d'année (4,8 %). La croissance économique reste solide aux États-Unis et la saison des résultats signale une poursuite de la bonne tenue des bénéfices des entreprises américaines et une amélioration en Europe.

### États-Unis

Le marché actions américain a légèrement sous-performé les autres marchés le mois dernier (et depuis fin 2024). Ceci peut s'expliquer par les incertitudes en termes de politique économique (droits de

douane et Fed), les niveaux élevés de valorisation et une moins bonne performance des « 7 magnifiques ». Néanmoins, la solidité de la croissance économique et le niveau historiquement élevé des marges bénéficiaires devraient continuer de soutenir le marché actions. Les résultats des entreprises du 4<sup>e</sup> trimestre 2024 illustrent ce constat : des bénéfices supérieurs avec une croissance vigoureuse, et ce dans la plupart des secteurs. Les perspectives de baisses d'impôts sur les entreprises et de dérégulation pourraient également être en faveur du marché américain.

### Zone euro

Les actions européennes ont été l'un des marchés stars de ce début d'année, progressant de près de 11 % depuis fin 2024, et ce malgré l'atonie persistante de la croissance économique. Plusieurs facteurs expliquent ce fort mouvement : tout d'abord, une valorisation attractive, après deux années de sous-performance, qui attire certains investisseurs ; ensuite, le cycle de baisse de taux directeurs et la baisse de l'euro ont soutenu les marchés. De plus, les perspectives de rebond de l'activité post-élections allemandes ainsi que l'éventualité d'une résolution (même partielle) du conflit ukrainien ont pu jouer un rôle. Enfin, les résultats des entreprises du 4<sup>e</sup> trimestre ont marqué un léger mieux, notamment dans le secteur industriel, de la communication et des bancaires. Selon nous, ces facteurs de soutien devraient perdurer, incitant de nouveaux investisseurs à revenir sur les marchés actions européens.

## Marchés obligataires

### À l'équilibre

### États-Unis

Les taux souverains américains restent à des niveaux élevés dans un contexte de croissance solide et d'une hausse des incertitudes inflationnistes. En effet, le taux du Treasuries à 2 ans, proxy des anticipations du taux de la Fed à 1 an, est resté autour de 4,3 % depuis le début du mois de février mais aussi depuis le début d'année. Le taux du Treasuries à 10 ans est resté proche de 4,5 % depuis le début du mois et sont en légère baisse depuis le début de l'année. Ces niveaux de taux sont expliqués en premier lieu par une activité qui reste très bien orientée, avec une croissance qui devrait rester au-dessus de 2 % ce premier trimestre et un marché du travail toujours robuste. En deuxième lieu, le rythme de désinflation a significativement ralenti au cours des derniers mois, avec une inflation sous-jacente qui s'est stabilisé à 3,3 % sur un an. Finalement, les anticipations d'inflation ont augmenté dans un contexte des hausses des droits douaniers et de politique migratoire très restrictive. La combinaison de ces 3 éléments a conduit la Réserve fédérale à maintenir son taux directeur à 4,5 % et nous estimons que l'institution gardera une tonalité très prudente avec dorénavant une anticipation d'une seule baisse de taux en 2025.

### Zone euro

Les taux européens ont enregistré une dynamique contraire aux taux américains. En effet, le taux du Bund à 10 ans a diminué à 2,4 % depuis le début du mois de février et est en tendance baissière depuis le début de l'année. Le taux de l'OAT à 10 ans a diminué aussi à 3,1 % depuis février et est également en nette tendance baissière

depuis le début de l'année avec la diminution des incertitudes politiques. Les primes de risques des économies périphériques ont continué à diminuer, avec le spread italien qui s'est comprimé à 106 pb et 61 pb en Espagne. Cette divergence avec les taux américains est expliquée par une dynamique de croissance moins dynamique, avec une activité en Allemagne qui continue de stagner et une progression modeste de l'activité en France. Seule l'Espagne affiche une croissance robuste parmi les principales économies de la zone euro. En outre, la désinflation se poursuit, avec une inflation sous-jacente déjà sous la cible de 2 % en France et en Italie, et une dynamique en ligne avec cette cible en Allemagne et en Espagne. Dans ce contexte, la BCE a poursuivi son cycle de baisse de taux, en diminuant le taux de dépôt à 2,75 % et nous nous attendons à la poursuite de la détente jusqu'au taux terminal de 2 %.

## Devises

### Toujours des facteurs de soutien pour le dollar

#### EUR/USD

L'euro est resté relativement stable face à la devise américaine. En effet, la parité EUR/USD reste autour de 1,04 dollar par euro. Cette stabilité s'explique principalement par le fait que les menaces de hausses de droits de douane par les États-Unis ne concernent pas les exportations européennes hormis l'acier. Notons que la divergence des politiques monétaires entre la BCE et la Fed est favorable pour le dollar tout comme le différentiel de croissance important et le maintien des menaces de hausses de droits de douane.

#### USD/JPY

Le yen a arrêté sa tendance baissière face au dollar, s'appréciant de 1,8 % pour atteindre une parité de 152 yens par dollar. À l'instar de l'euro ou du sterling, l'absence de mesures significatives à l'encontre des exportations japonaises a permis au yen de progresser face au dollar. Par ailleurs, à rebours de la BCE ou de la BoE, nous anticipons que la Banque du Japon (BoJ) poursuivra progressivement son cycle de resserrement monétaire. En effet, la BoJ a augmenté son taux directeur de 0,25 % à 0,50 % au mois de janvier dans un contexte où l'inflation totale et sous-jacente donnent des signes de stabilisation autour de la cible de 2 %. En effet, l'inflation totale a significativement augmenté à 3,7 % sur un an au mois de janvier sous la pression de la hausse des prix alimentaires. L'inflation sous-jacente est stable à 1,6 % sur un an depuis juillet 2024. Nous estimons ainsi que la BoJ devrait poursuivre son cycle de resserrement graduel des taux d'intérêt, avec un taux directeur attendu à 0,75 % en fin d'année, soutenant le yen.

#### EUR/CHF

Le franc suisse reste à un niveau historiquement élevé face à l'euro, avec une parité de 0,94 par euros. Tout d'abord, les incertitudes politiques en Europe bénéficieraient à la devise suisse, d'autant plus dans un environnement de risques géopolitiques importants. Par ailleurs, on anticipe que la Banque Nationale de Suisse (BNS) suive le cycle de baisse de taux de la BCE dans un contexte où l'inflation totale de janvier s'est élevée à peine à 0,4 % sur un an et l'inflation sous-jacente à 1 %, bien en dessous de la cible de la BNS. Enfin, le fort excédent courant (7 % du PIB) de la Suisse reste un soutien structurel à la devise locale.

## Chiffres clés

Références en date du 18/02/2025

### 500 milliards

C'est la baisse en dollars qu'a connu le 27 janvier 2025 le cours de l'action Nvidia. Le cours de l'action du géant technologique a alors diminué d'un montant supérieur à la capitalisation totale du groupe LVMH !

Source: Reuters

### 3

C'est le nombre d'années durant lesquelles l'Allemagne aura affiché une croissance négative, si c'est encore le cas en 2025. L'hypothèse est alimentée par les répercussions du conflit en Ukraine et de la dépendance persistante du pays à l'énergie.

Source: Bloomberg

### 13

C'est le nombre de jours consécutifs durant lesquels le prix du café arabica a atteint des niveaux records, culminant à 4,0680 \$ la livre le 10 février 2025.

Source: Zonebourse

## Matières premières

#### Pétrole

Depuis un mois, le prix du pétrole affiche une performance nettement baissière, revenant sur ses niveaux de début d'année (75 \$). L'appel du président Trump pour une baisse du prix afin de contenir l'inflation, les doutes quant au rebond de l'activité chinoise et la hausse des stocks de brut américain ont pesé sur le cours du pétrole. Après avoir continué d'augmenter, dans un contexte d'hiver froid et de stocks européens bas, le prix du gaz est revenu sur ses niveaux de début d'année grâce aux espoirs de paix en Ukraine. Les métaux industriels, dont le momentum bénéficierait du rebond récent des indicateurs du secteur manufacturier et des droits de douane sur l'acier et l'aluminium.

#### Or

L'or réalise un début d'année très positif et se classe parmi les actifs réalisant les meilleures performances (+10,5 % depuis fin 2024). Compte tenu des incertitudes sur la politique économique américaine et des risques géopolitiques, l'or continue d'attirer les investisseurs par son statut de valeur refuge. En outre, les achats des banques centrales des pays émergents continuent de le soutenir.

Clémentine Gallès, Chef économiste et

Yvan Marmalet, Économiste et Stratégiste Société générale,  
14 février 2025

# CAC 40® TOUT PROCHE DE SON ZÉNITH

La saison des résultats pour le quatrième trimestre 2024 arrive bientôt à son terme et bon nombre d'indices en ont profité pour inscrire de nouveaux records ces dernières semaines.

Les opérateurs ont ainsi relégué au second plan la résilience de l'inflation américaine, l'éloignement de la perspective d'une nouvelle baisse de taux aux États-Unis ou encore les incertitudes dues à la guerre commerciale et l'instauration de nouvelles barrières douanières.

Au niveau des sociétés, à ce stade avancé, près de 80 % des entreprises du S&P 500 ont publié leurs résultats et 76 % d'entre elles ont dévoilé des bénéfices nets par action supérieurs aux attentes. Ces derniers dépassent en moyenne de 7,3 % les estimations. Selon le consensus Factset, les bénéfices des sociétés du S&P 500 devraient ainsi ressortir en hausse de 16,9 % au quatrième trimestre alors qu'ils étaient anticipés en hausse de seulement 11,8 % fin décembre.

Les analystes s'attendent ensuite à une croissance de 8,1 % et de 9,9 % pour les deux premiers trimestres de cette année.

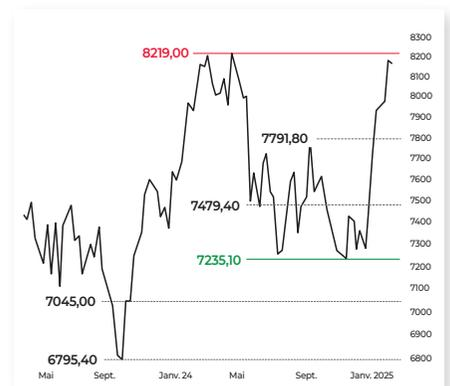
Concernant la macroéconomie, les dernières statistiques ont confirmé la robustesse de l'économie américaine. L'emploi demeure particulièrement solide, le taux de chômage

tombe à 4 %, avec 143K créations d'emplois hors agricoles. La production industrielle progresse de 0,5 % et les indices ISM demeurent en zone d'expansion (50,9 pour l'indice manufacturier et 52,8 pour celui des services). L'inflation américaine se montre toutefois résiliente (CPI en hausse de 3 % et indice des prix à l'importation à +0,3 %). Cela devrait pousser la Fed à patienter davantage avant de baisser ses taux, d'autant que l'impact de la politique inflationniste de l'administration Trump reste incertain.

La BCE reste quant à elle disposée à poursuivre ses baisses de taux tandis que l'économie européenne est plus fébrile. Les places européennes ont en largement profité en ce début d'année, les niveaux de valorisation apparaissant bien inférieurs à ceux de leurs homologues américaines.

La forte poussée des indices ces derniers mois incitent néanmoins à la prudence, d'autant que les valeurs américaines se paient cher. L'issue des pourparlers sur la situation de

## CAC 40



Source : Les données chiffrées macroéconomiques proviennent de Bloomberg. Cours au 18 février 2025.

Les données relatives aux performances passées ont trait à des périodes passées et ne sont pas un indicateur fiable des résultats futurs. Ceci est valable également pour ce qui est des données historiques de marché.

## LES AVIS D'EXPERTS DE ZONEBOURSE

l'Ukraine et l'évolution des négociations concernant les droits de douane à l'échelle mondiale devraient être des éléments déterminants pour la suite.

Concernant le CAC 40, il a poursuivi son rattrapage ces dernières semaines, pour revenir à 1 % de son record absolu (8 259,19 points). L'indice s'inscrit maintenant en hausse de 10,8 % depuis le début de l'année, porté en grande partie par les valeurs bancaires, le secteur de la défense et le luxe.

Depuis le 1<sup>er</sup> janvier, Société Générale s'envole de 37,7 %, Thalès gagne 23,7 %, EssilorLuxottica 23,6 %, ArcelorMittal 22,6 %, Hermès 22,4 %, Téléperformance 21,7 %, BNP Paribas 19,1 % et Kering 18,4 %. Seules deux valeurs restent à la traîne : Pernod Ricard recule de 10 % et STMicroelectronics de 4,2 %.

D'un point de vue graphique, le CAC 40 suit une dynamique positive sur toutes les échelles de temps. En données hebdomadaires, l'indice arrive à proximité de la zone de résistance majeure des 8 219 points, correspondant à son record historique en clôture. Sur un horizon de temps plus court, il faudra surveiller la réaction de l'indice dans la zone des 8 240 points. Le débordement de ce seuil militerait pour une poursuite du mouvement en direction des 8 400 points dans un premier temps.

En cas d'échec, on pourra au contraire s'attendre à quelques prises de bénéfices qui pourraient ramener l'indice vers les 7 973 points, niveau correspondant à la moyenne mobile à 20 jours.

Seul l'enfoncement de ce niveau permettrait d'anticiper une consolidation de plus forte ampleur, avec les 7 850/7 790 points en ligne de mire.

### Laurent Polsinelli

Responsable indices et produits dérivés  
© 2025 zonebourse.com, 18 février 2025

Données chiffrées Euronext

#### AVERTISSEMENT:

La rubrique « Analyse Zone Bourse » comprend la diffusion sans aucune modification des articles rédactionnels (analyses techniques, analyses fondamentales, notes de recherche), des analyses graphiques et des recommandations d'investissement à caractère général (ci-après désignées collectivement « les informations ») produites par la société Surperformance SAS, éditrice du site Internet Zonebourse.com. Les informations de cette rubrique représentent une communication à caractère promotionnel et n'ont notamment pas été élaborées conformément à toutes les dispositions réglementaires visant à promouvoir l'indépendance des analyses financières.

## LES AUTRES INDICES



### DOW JONES

COURS AU 14 FÉVRIER 2025

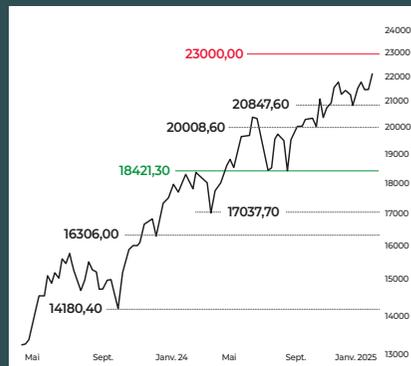
OPINION MOYEN TERME  
➔

OPINION LONG TERME  
➔

SOURCE: ZONEBOURSE

Les données relatives aux performances passées ont trait à des périodes passées et ne sont pas un indicateur fiable des résultats futurs. Ceci est valable également pour ce qui est des données historiques de marché.

Après un début d'année sur les chapeaux de roue, suite à l'arrivée de Donald Trump à la Maison Blanche, le Dow Jones marque une pause, sous ses records historiques de la fin d'année. Les incertitudes géopolitiques, les tensions commerciales et la résilience de l'inflation américaine freinent les initiatives. La réaction de l'indice dans la zone des 44 910 points devrait ainsi être décisive et permettra d'anticiper l'enregistrement de nouveaux records ou au contraire l'amorce d'une consolidation en direction des 43 275 points. LP, 19/02/2025



### NASDAQ 100

COURS AU 14 FÉVRIER 2025

OPINION MOYEN TERME  
➔

OPINION LONG TERME  
➔

SOURCE: ZONEBOURSE

Les données relatives aux performances passées ont trait à des périodes passées et ne sont pas un indicateur fiable des résultats futurs. Ceci est valable également pour ce qui est des données historiques de marché.

Le Nasdaq 100 poursuit son envolée à la faveur des bons résultats d'entreprises et de l'engouement persistant pour l'intelligence artificielle. L'indice des valeurs technologiques engrange ainsi plus de 5 % depuis le début de l'année et pourrait prochainement aller tutoyer la zone des 23 000 points. À court terme, la dynamique haussière ne sera pas dégradée tant que l'indice demeure au-dessus de la zone des 21 000 points, correspondant à la moyenne mobile à 20 semaines. LP, 19/02/2025



### NIKKEI 225

COURS AU 18 FÉVRIER 2025

OPINION MOYEN TERME  
➔

OPINION LONG TERME  
➔

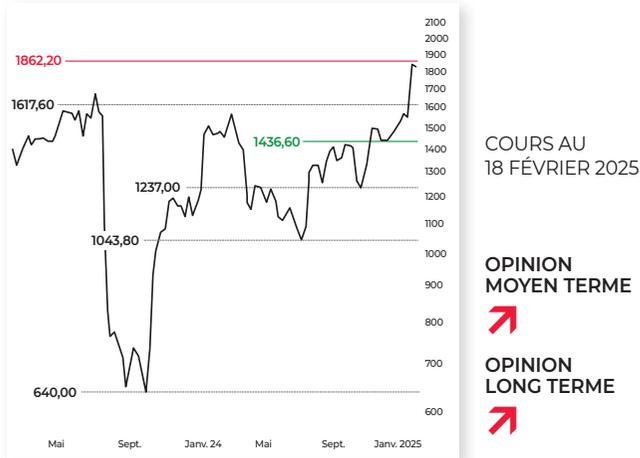
SOURCE: ZONEBOURSE

Les données relatives aux performances passées ont trait à des périodes passées et ne sont pas un indicateur fiable des résultats futurs. Ceci est valable également pour ce qui est des données historiques de marché.

Malgré la forte poussée de l'Europe et des États-Unis depuis le 1<sup>er</sup> janvier, l'indice Nikkei peine à reprendre sa marche en avant, freiné par la vigueur du yen, la perspective de hausse de taux par la Banque du Japon et les craintes de guerre commerciale. L'indice demeure enfermé depuis de nombreux mois au sein du range 37 913/40 324 points. Seule la sortie de cette zone d'indécision permettra de renouer avec une dynamique affirmée. LP, 19/02/2025

## ADYEN

### Une dynamique de croissance portée par des volumes en hausse



SOURCE : ZONEBOURSE

Les données relatives aux performances passées ont trait à des périodes passées et ne sont pas un indicateur fiable des résultats futurs. Ceci est valable également pour ce qui est des données historiques de marché.

Le prestataire de services de paiement a dévoilé des performances remarquables pour l'exercice 2024. Après des difficultés passagères en 2023, la société a repris du poil de la bête et consolide sa position sur un marché où la concurrence s'intensifie. Le chiffre d'affaires net a atteint 1,99 milliard d'euros, enregistrant une croissance impressionnante de 23 % par rapport à l'année précédente.

Adyen se distingue de ses concurrents en proposant des fonctionnalités à différents niveaux de la chaîne de valeur : pour les transactions, pour la protection des fraudes, pour le traitement des paiements, pour l'analyse des comportements d'achat, etc. Cette année, les volumes traités ont connu une augmentation significative de 33 % sur un an. Cette expansion des volumes souligne la capacité d'Adyen à attirer et à retenir une clientèle importante, ce qui est un indicateur clé de la confiance mais aussi le principal moteur de croissance.

Les fondamentaux de l'entreprise sont exceptionnels, ce qui n'est pas sans rappeler les mastodontes que sont Visa et Mastercard sur ce marché. L'entreprise néerlandaise affiche une marge d'EBITDA de 49,7 %, avec un objectif supérieur à 50 % en 2026. Son ROE est de 25 % et son ratio de conversion du flux de trésorerie disponible s'est établi à 87 %, démontrant sa capacité à générer des liquidités à partir de ses opérations. L'entreprise entend poursuivre sa croissance avec des dépenses en capital (CapEx) qui ont représenté 5 % du CA net, légèrement supérieur aux 4 % de 2023.

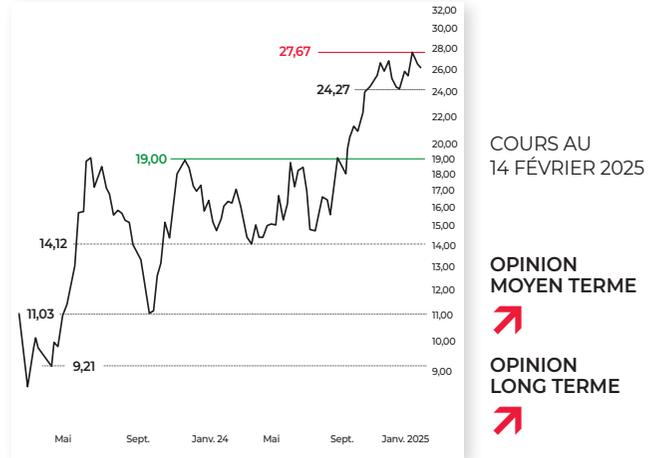
Bénéficiant d'un momentum certain, notre analyse suggère que la croissance devrait s'accélérer avec de meilleures marges. Sur la base de ces considérations, notre équipe d'experts fixe un objectif de cours pour l'action Adyen N.V. à 2150 € à moyen terme, soulignant l'attrait de l'investissement dans les secteurs des canaux de paiements et l'augmentation des volumes.

Arthur Kuntz

© 2025 zonebourse.com, 18 février 2025

## CARNIVAL

### L'horizon se dégage pour le leader de la croisière



SOURCE : ZONEBOURSE

Les données relatives aux performances passées ont trait à des périodes passées et ne sont pas un indicateur fiable des résultats futurs. Ceci est valable également pour ce qui est des données historiques de marché.

Carnival Corporation est le plus grand opérateur de croisières au monde, avec 37 % de la capacité mondiale de transports de passagers en 2024. Comme l'ensemble du secteur, l'entreprise a connu plusieurs années difficiles. La pandémie de Covid a mis l'activité à l'arrêt pendant de longs mois, privant ainsi les croisiéristes de revenus. Sur le plan financier, la conséquence principale a été l'augmentation de la dette. Pour Carnival, celle-ci a presque triplé entre 2019 et 2022, passant de 11 à 30,5 milliards de dollars.

Mais depuis, le groupe redresse progressivement la barre. Les résultats 2024 témoignent de cette dynamique. Le chiffre d'affaires annuel est en progression de 16 % par rapport à 2023, tandis que l'EBITDA a dépassé pour la première fois les niveaux de 2019. Ces bons chiffres s'expliquent par le retour massif des voyageurs en quête d'expériences maritimes. La demande pour les croisières est très forte, particulièrement en Amérique du Nord et en Europe. Et par rapport à 2019, la hausse de la demande a été bien plus forte que celle de l'offre, les capacités de transport de Carnival n'ayant augmenté que de 9 % entre 2019 et 2024. L'entreprise a ainsi pu augmenter les prix des croisières.

En 2025, les réservations laissent entrevoir un taux d'occupation record tandis que les prix devraient poursuivre leur hausse. Le résultat d'exploitation est ainsi attendu en progression de 25 % cette année. Si la dette est toujours élevée, la génération de free cash-flow record prévue pour 2025 et 2026 permettront de la réduire nettement et de converger vers le seuil de 3 fois l'EBITDA fin 2026.

Enfin, à 15,4 fois les bénéfices 2025, la valorisation nous paraît raisonnable. D'autant plus que la croissance des bénéfices sera soutenue dans les prochaines années. Ainsi, les analystes de Zonebourse voient encore du potentiel de hausse pour Carnival, avec un objectif de cours à moyen terme fixé à 30 \$.

Antoine Alves d'Oliveira

© 2025 zonebourse.com, 18 février 2025

# LA COTE STRIKE

Mars 2025

- Produits de rendement
- Produits de participation
- Produits à effets de levier sans barrière désactivante
- Produits à effets de levier avec barrière désactivante

Cette liste de produits est non-exhaustive mais présente les principaux produits proposés par Société Générale au 19 février 2025. Pour rappel, concernant les « Discounts » et « Bonus », la date de calcul, à laquelle la valeur de remboursement est calculée, diffère de la date de maturité affichée dans cette liste.

**RETROUVEZ TOUTES LES CARACTÉRISTIQUES ET LA LISTE COMPLÈTE DES PRODUITS SUR LE SITE [WWW.SGBOURSE.FR](http://WWW.SGBOURSE.FR)**

Mnémo.	Barrière	Niveau Bonus	Maturité	Cours produit	Perf. max. (%)	Barrière touchée	ISIN
--------	----------	--------------	----------	---------------	----------------	------------------	------

## BONUS

### Bonus Cappés indices

CAC 40 (8110,62 pts)							
441RS	6400,00	8320,00	30/12/2025	79,73	4,4	-	FRSGE001RTT5
439RS	6800,00	8410,00	26/09/2025	80,96	3,9	-	FRSGE001RTQ1
2N98S	7400,00	8420,00	27/06/2025	81,19	3,7	-	FRSGE001TPTT
687DS	7000,00	8520,00	27/06/2025	81,46	4,6	-	FRSGE001SA53
2N99S	7200,00	8540,00	26/09/2025	81,10	5,3	-	FRSGE001TPS1
442RS	6800,00	8560,00	30/12/2025	80,99	5,7	-	FRSGE001RTW9
3N13S	7000,00	8630,00	30/12/2025	81,01	6,5	-	FRSGE001TP14
688DS	6400,00	8680,00	25/09/2026	80,06	8,4	-	FRSGE001SA87
N296S	6000,00	8730,00	30/12/2025	84,09	3,8	-	FRSGE001OWG3
3N14S	7200,00	8780,00	30/12/2025	81,49	7,7	-	FRSGE001TP97
3N15S	7400,00	9010,00	30/12/2025	82,23	9,6	-	FRSGE001TOC3
N297S	6400,00	9100,00	30/12/2025	86,55	5,1	-	FRSGE001OWJ7
9U39S	6800,00	9320,00	26/09/2025	88,78	5,0	-	FRSGE001PP42
9U38S	7200,00	9430,00	27/06/2025	79,42	18,7	Oui	FRSGE001PP18
9U42S	6800,00	9460,00	30/12/2025	88,21	7,2	-	FRSGE001POF4
EURO STOXX 50 (5460,42 pts)							
N326S	3600,00	5480,00	30/12/2025	52,74	3,9	-	FRSGE001OYD6
B832S	4200,00	5510,00	26/09/2025	53,01	3,9	-	FRSGE001SLH5
764QS	3600,00	5620,00	26/06/2026	52,57	6,9	-	FRSGE001RWZ6
17H7S	3600,00	5630,00	27/03/2026	53,44	5,4	-	FRSGE001QOBS5
779GS	4600,00	5690,00	27/06/2025	54,98	3,5	-	FRSGE001RKB5
N324S	4000,00	5750,00	26/09/2025	55,45	3,7	-	FRSGE001OX76
B835S	3600,00	5770,00	25/09/2026	53,26	8,3	-	FRSGE001SLV0
18H2S	4000,00	5800,00	27/03/2026	54,21	7,0	-	FRSGE001QOE9
767QS	4000,00	5830,00	26/06/2026	53,52	8,9	-	FRSGE001RW25
B833S	4600,00	5840,00	26/09/2025	55,02	6,1	-	FRSGE001SLK9
763QS	4400,00	5860,00	30/12/2025	54,60	7,3	-	FRSGE001RWR3
N327S	4000,00	5900,00	30/12/2025	55,87	5,6	-	FRSGE001OYV9
48K3S	4400,00	6120,00	26/09/2025	57,85	5,8	-	FRSGE001PRB1
B843S	4400,00	6380,00	25/09/2026	55,59	14,8	-	FRSGE001SL43

### Bonus Cappés actions

Accor (48,65 EUR)							
689DS	30,00	45,50	30/12/2025	43,25	5,2	-	FRSGE001SBG8
3226S	40,00	52,00	27/06/2025	48,82	6,5	-	FRSGE001SZP8
1B17S	30,00	53,50	27/03/2026	49,30	8,5	-	FRSGE001TBH4
1B18S	40,00	58,00	27/03/2026	49,09	18,2	-	FRSGE001TBK8
ADP (114,49 EUR)							
58V7S	100,00	138,00	26/09/2025	123,30	11,9	-	FRSGE001RT79
75B8S	100,00	144,00	27/06/2025	131,97	9,1	-	FRSGE001QTE9
Air France - KLM (8,36 EUR)							
1B21S	4,50	8,20	26/09/2025	7,74	5,9	-	FRSGE001TBV5
S736S	5,50	8,70	27/06/2025	8,26	5,3	-	FRSGE001STO4
1B22S	5,50	8,70	26/09/2025	7,93	9,7	-	FRSGE001TB9Y
7722S	5,00	8,90	27/06/2025	8,52	4,5	-	FRSGE001RVC1
1B19S	6,50	9,00	27/06/2025	8,21	9,6	-	FRSGE001BN2
1B23S	5,00	9,10	27/03/2026	7,84	16,1	-	FRSGE001TB10
7723S	5,00	9,20	26/09/2025	8,48	8,5	-	FRSGE001RYF4
S737S	5,00	9,20	30/12/2025	8,17	12,6	-	FRSGE001STW7
Z169S	7,00	10,50	27/06/2025	8,22	27,7	Oui	FRSGE001SMZ5
Z171S	6,00	10,70	30/12/2025	8,79	21,7	-	FRSGE001SM26
19H7S	6,00	11,50	26/09/2025	9,76	17,8	-	FRSGE001QZD7
6J96S	6,00	11,70	27/06/2025	10,54	11,0	-	FRSGE001PAW4
Air Liquide (172,12 EUR)							
1B24S	130,00	174,00	26/09/2025	166,96	4,2	-	FRSGE001TB44
1B25S	120,00	178,00	27/03/2026	166,68	6,8	-	FRSGE001TB77
691DS	120,00	184,00	30/12/2025	174,72	5,3	-	FRSGE001SBJ2
249WS	140,00	190,00	26/09/2025	177,61	7,0	-	FRSGE001RAJ9
7G15S	136,36	198,18	27/06/2025	210,29	3,7	-	FRSGE001PSC7
Airbus SE (169,61 EUR)							
693DS	100,00	150,00	30/12/2025	143,58	4,5	-	FRSGE001SBP9
3218S	140,00	180,00	27/06/2025	169,42	6,2	-	FRSGE001SZV6
Alstom (20,26 EUR)							
S75US	15,00	21,80	27/06/2025	20,77	5,0	-	FRSGE001R2Y2
S76US	15,00	22,80	26/09/2025	20,93	8,9	-	FRSGE001R213
1B28S	15,00	23,80	27/03/2026	20,96	13,5	-	FRSGE001TCL4
696DS	15,00	24,40	30/12/2025	21,63	12,8	-	FRSGE001SB37
Amazon (224,5 USD)							
Z163S	150,00	232,00	30/12/2025	215,49	7,7	-	FRSGE001SL76
7675S	150,00	236,00	26/09/2025	224,61	5,1	-	FRSGE001RP04
Apple Inc (245,25 USD)							
2N87S	150,00	246,00	27/03/2026	231,37	6,3	-	FRSGE001S971
811NS	150,00	250,00	30/12/2025	238,85	4,7	-	FRSGE001R9V3
ArcelorMittal (27,06 EUR)							
1B29S	18,00	26,00	26/09/2025	24,69	5,3	-	FRSGE001TC08
711DS	15,00	27,00	30/12/2025	25,46	6,0	-	FRSGE001SC88
699DS	20,00	28,40	27/06/2025	27,20	4,4	-	FRSGE001SCC5
3215S	20,00	28,60	26/09/2025	26,38	8,4	-	FRSGE001SZ96
3198S	20,00	30,20	30/12/2025	26,58	13,6	-	FRSGE001SOC1
Arkema (79,91 EUR)							
22H8S	60,00	95,00	27/06/2025	89,35	6,3	-	FRSGE001Q3N4
713DS	60,00	99,00	30/12/2025	86,68	14,2	-	FRSGE001SCQ5
Axa (36,75 EUR)							
S739S	20,00	36,00	30/12/2025	34,51	4,3	-	FRSGE001ST29
1B34S	25,00	38,50	26/09/2025	36,62	5,1	-	FRSGE001TC50
714DS	30,00	40,50	27/06/2025	37,93	6,8	-	FRSGE001SCT9
1B35S	30,00	40,50	26/09/2025	36,73	10,3	-	FRSGE001TC84
BNP Paribas (70,03 EUR)							
1B39S	40,00	71,00	27/03/2026	65,08	9,1	-	FRSGE001TDS7
721DS	50,00	71,00	27/06/2025	68,41	3,8	-	FRSGE001SDA7
1B37S	55,00	73,00	27/06/2025	69,08	5,7	-	FRSGE001TDM0
24H9S	48,00	75,00	26/09/2025	70,46	6,4	-	FRSGE001Q400
722DS	48,00	75,00	30/12/2025	67,68	10,8	-	FRSGE001SDD1
1B41S	50,00	78,00	27/03/2026	67,35	15,8	-	FRSGE001TDV1
Bouygues (32,01 EUR)							
726DS	20,00	32,40	30/12/2025	30,88	4,9	-	FRSGE001SDJ8
1B43S	20,00	33,50	27/03/2026	31,29	7,1	-	FRSGE001TDG7
723DS	25,00	33,80	27/06/2025	32,37	4,4	-	FRSGE001SDG4
1B42S	25,00	34,00	26/09/2025	31,68	7,3	-	FRSGE001TDV5
Cappemini SE (163,83 EUR)							
S745S	100,00	176,00	26/09/2025	168,41	4,5	-	FRSGE001SUM6
3163S	100,00	176,00	30/12/2025	164,66	6,9	-	FRSGE001S054
3166S	130,00	180,00	27/06/2025	168,92	6,6	-	FRSGE001S0Z2
3165S	120,00	182,00	26/09/2025	168,65	7,9	-	FRSGE001S0Z1
1B48S	100,00	184,00	27/03/2026	167,53	9,8	-	FRSGE001TC09
1B46S	130,00	186,00	26/09/2025	168,22	10,6	-	FRSGE001TFZ7
1B44S	140,00	186,00	27/06/2025	170,57	9,0	-	FRSGE001TD91
1B51S	120,00	194,00	27/03/2026	167,98	15,5	-	FRSGE001TET3

Mnmo.	Barrière	Niveau Bonus	Maturité	Cours produit	Perf. max. (%)	Barrière touchée	ISIN
1B47S	140,00	194,00	26/09/2025	168,86	14,9	-	FRSGE001TE16
2174S	120,00	196,00	27/06/2025	187,49	4,5	-	FRSGE001SMB4
729DS	120,00	210,00	30/12/2025	184,93	13,6	-	FRSGE001SDR1
25H6S	150,00	228,00	26/09/2025	160,59	42,0	Oui	FRSGE001QSB4
<b>Carrefour (13,78 EUR)</b>							
1B53S	10,00	15,40	27/03/2026	13,70	12,4	-	FRSGE001TEW7
26H2S	10,00	16,00	26/09/2025	15,03	6,5	-	FRSGE001QSV2
2175S	10,00	16,40	30/12/2025	14,92	9,9	-	FRSGE001SMJ7
2176S	10,00	17,60	30/12/2025	14,01	25,6	-	FRSGE001SNM1
<b>Credit Agricole (15,4 EUR)</b>							
S747S	8,00	14,40	30/12/2025	13,86	3,9	-	FRSGE001SUP9
26H8S	10,00	15,60	26/09/2025	14,96	4,3	-	FRSGE001Q6I7
1B55S	11,00	15,60	26/09/2025	14,78	5,5	-	FRSGE001TE25
744DS	10,00	16,00	30/12/2025	15,00	6,7	-	FRSGE001SD01
1B58S	10,00	16,20	27/03/2026	14,86	9,0	-	FRSGE001TFG7
1B56S	12,00	16,40	26/09/2025	15,17	8,1	-	FRSGE001FFA0
1B57S	12,00	17,20	30/12/2025	15,35	12,1	-	FRSGE001TFD4
77B1S	12,00	19,00	27/06/2025	18,01	5,5	-	FRSGE001QLQ2
<b>Dassault Systems (40,01 EUR)</b>							
1B62S	30,00	41,00	26/09/2025	38,91	5,4	-	FRSGE001TFM5
<b>Eiffage (90,27 EUR)</b>							
1B63S	70,00	95,00	26/09/2025	89,29	6,4	-	FRSGE001TFP8
752DS	60,00	96,00	30/12/2025	90,84	5,7	-	FRSGE001SEB3
751DS	70,00	96,00	27/06/2025	92,47	3,8	-	FRSGE001SD35
27H5S	60,00	100,00	26/09/2025	96,28	3,9	-	FRSGE001Q629
73J8S	80,00	116,00	27/06/2025	102,86	12,8	-	FRSGE001PTX5
<b>Engie (15,76 EUR)</b>							
3157S	10,00	16,40	30/12/2025	15,57	5,3	-	FRSGE001S1M8
1B66S	10,00	17,00	27/03/2026	15,83	7,4	-	FRSGE001TF32
753DS	12,00	17,00	27/06/2025	16,28	4,4	-	FRSGE001SEE7
1B67S	12,00	17,20	26/09/2025	15,97	7,7	-	FRSGE001TF08
2177S	14,00	18,60	27/06/2025	16,00	16,3	-	FRSGE001SNP4
<b>Eramet (54,65 EUR)</b>							
2183S	35,00	65,00	27/06/2025	60,19	8,0	-	FRSGE001SNW6
1B71S	35,00	65,00	26/09/2025	57,40	13,2	-	FRSGE001TF99
26H9S	40,00	75,00	27/06/2025	65,52	14,5	-	FRSGE001R4S0
<b>EssilorLuxottica (92,93 EUR)</b>							
1B78S	200,00	288,00	27/03/2026	270,45	6,5	-	FRSGE001TG15
<b>Forvia (10,51 EUR)</b>							
585US	6,00	11,60	27/06/2025	10,67	8,7	-	FRSGE001R3Z7
1B79S	7,00	11,60	27/06/2025	10,42	11,3	-	FRSGE001TG49
<b>Hermes Intl (272,34 EUR)</b>							
759DS	150,00	240,00	30/12/2025	230,93	3,9	-	FRSGE001SE18
1B84S	200,00	282,00	26/09/2025	267,60	5,4	-	FRSGE001THD0
1B85S	220,00	294,00	26/09/2025	272,06	8,1	-	FRSGE001HL33
1B87S	200,00	298,00	27/03/2026	269,67	10,5	-	FRSGE001THR0
<b>Imerys (27,75 EUR)</b>							
1B89S	20,00	31,40	27/03/2026	28,25	11,2	-	FRSGE001THU4
762DS	20,00	32,40	30/12/2025	29,75	8,9	-	FRSGE001SE75
7659S	20,00	35,00	27/06/2025	33,74	3,7	-	FRSGE001PWB1
7713S	20,00	36,50	26/09/2025	34,15	6,9	-	FRSGE001RP81
<b>Kering (270,06 EUR)</b>							
764DS	160,00	286,00	30/12/2025	260,42	9,8	-	FRSGE001SFI5
1B91S	180,00	288,00	26/09/2025	265,07	8,7	-	FRSGE001THX8
7822S	160,00	296,00	26/09/2025	279,09	6,1	-	FRSGE001RZAA
1B92S	160,00	296,00	27/03/2026	261,05	13,4	-	FRSGE001TH06
59V8S	200,00	328,00	27/06/2025	301,90	8,6	-	FRSGE001RB9B
59V9S	200,00	338,00	26/09/2025	291,99	15,8	-	FRSGE001RVE3
<b>Kleppierre SA (29,65 EUR)</b>							
2428S	20,00	30,00	30/12/2025	28,91	3,8	-	FRSGE001S4V3
<b>Legrand (109,04 EUR)</b>							
S751S	80,00	112,00	30/12/2025	104,29	7,4	-	FRSGE001SU34
<b>L'Oréal (334,15 EUR)</b>							
1B95S	250,00	365,00	26/09/2025	344,83	5,8	-	FRSGE001TIE6
767DS	300,00	445,00	30/12/2025	351,49	26,6	-	FRSGE001SFR6
7665S	300,00	475,00	27/06/2025	400,23	18,7	-	FRSGE001PWW9
31H7S	300,00	490,00	26/09/2025	383,13	27,9	-	FRSGE001Q900
<b>LVMH (692,32 EUR)</b>							
769DS	400,00	730,00	30/12/2025	69,28	5,4	-	FRSGE001SF25
768DS	550,00	760,00	27/06/2025	71,72	6,0	-	FRSGE001SFF0
771DS	500,00	780,00	30/12/2025	70,10	11,3	-	FRSGE001SFF3
2B11S	550,00	780,00	26/09/2025	70,50	10,6	-	FRSGE001THK3
1B96S	600,00	780,00	27/06/2025	70,92	10,0	-	FRSGE001TH04
32H5S	500,00	810,00	27/06/2025	70,37	3,6	-	FRSGE001IRAK4
2B15S	500,00	110,00	27/03/2026	70,37	15,1	-	FRSGE001TIV0
2B12S	600,00	820,00	26/09/2025	70,41	16,5	-	FRSGE001TIS6
32H4S	500,00	830,00	26/09/2025	76,85	8,0	-	FRSGE001RAN8
7672S	600,00	940,00	27/06/2025	68,50	37,2	Oui	FRSGE001PWS2
<b>Meta Platforms Inc (760,68 USD)</b>							
782GS	400,00	600,00	26/09/2025	63,70	3,6	-	FRSGE001RM2M
812NS	400,00	695,00	30/12/2025	65,34	6,4	-	FRSGE001R9Y7
3235S	500,00	710,00	27/06/2025	68,36	3,9	-	FRSGE001SXY5
<b>Michelin (33,47 EUR)</b>							
2B16S	25,00	36,00	26/09/2025	33,78	6,6	-	FRSGE001TIV4
2192S	25,00	37,00	27/06/2025	35,63	3,8	-	FRSGE001SOI7
32H7S	30,00	44,00	26/09/2025	35,74	23,1	-	FRSGE001RA13
7713S	30,00	44,50	27/06/2025	38,17	16,6	-	FRSGE001QAB5
<b>Netflix Inc (1031,7 USD)</b>							
S727S	600,00	950,00	30/12/2025	89,62	6,0	-	FRSGE001SSV1
2N92S	600,00	1050,00	26/09/2025	100,93	4,0	-	FRSGE001TA02
<b>NVIDIA (138,44 USD)</b>							
1N6QS	80,00	160,00	27/06/2025	152,46	4,9	-	FRSGE001RSJ8
2N95S	100,00	170,00	26/09/2025	142,15	19,6	-	FRSGE001TAX3
S729S	100,00	176,00	27/06/2025	155,53	13,2	-	FRSGE001SS12
<b>Orange (10,88 EUR)</b>							
772DS	8,00	11,40	30/12/2025	10,83	5,3	-	FRSGE001SFR2
2B18S	8,00	11,40	27/03/2026	10,64	7,1	-	FRSGE001TI47
2B17S	9,00	11,40	26/09/2025	10,86	5,0	-	FRSGE001TII13
<b>Pernod-Ricard (97,8 EUR)</b>							
2B19S	70,00	114,00	26/09/2025	105,24	8,3	-	FRSGE001TJC8
2B21S	90,00	124,00	26/09/2025	108,40	26,0	-	FRSGE001TJF1
2196S	90,00	134,00	27/06/2025	108,06	24,0	-	FRSGE001S0T4
895VS	80,00	142,00	27/06/2025	127,08	11,7	-	FRSGE001RNU6
897VS	80,00	144,00	26/09/2025	118,90	21,1	-	FRSGE001RNX0
773DS	80,00	146,00	30/12/2025	112,01	30,3	-	FRSGE001SGB8
774DS	100,00	156,00	30/12/2025	93,64	66,6	Oui	FRSGE001SGE2
33H2S	100,00	158,00	26/09/2025	95,85	64,8	Oui	FRSGE001RBD7
7682S	100,00	164,00	27/06/2025	97,69	67,9	Oui	FRSGE001PK59
<b>Publicis (105,87 EUR)</b>							
899VS	80,00	117,00	26/09/2025	110,10	6,3	-	FRSGE001RN34
<b>Remy Cointreau (48,45 EUR)</b>							
S788S	35,00	59,00	27/06/2025	55,24	6,8	-	FRSGE001SVT9
259WS	40,00	73,00	26/09/2025	57,04	28,0	-	FRSGE001RSC1
776DS	40,00	76,00	30/12/2025	55,17	37,8	-	FRSGE001SGP8

Mnmo.	Barrière	Niveau Bonus	Maturité	Cours produit	Perf. max. (%)	Barrière touchée	ISIN
<b>Renault (51,37 EUR)</b>							
779DS	25,00	43,50	30/12/2025	41,42	5,0	-	FRSGE001SGV0
Z211S	32,00	48,00	27/06/2025	46,32	3,6	-	FRSGE001SOZ1
Z212S	30,00	49,50	30/12/2025	45,83	8,0	-	FRSGE001SOZ4
3115S	35,00	55,50	30/12/2025	49,20	12,8	-	FRSGE001SZN4
2B23S	40,00	50,00	27/06/2025	51,19	9,4	-	FRSGE001TLJ9
35H1S	30,00	57,50	26/09/2025	54,18	6,1	-	FRSGE001RB87
34H8S	35,00	58,50	27/06/2025	55,05	6,3	-	FRSGE001RBS5
2B25S	40,00	59,00	26/09/2025	51,23	15,2	-	FRSGE001TJZ9
2B27S	35,00	59,50	27/03/2026	50,48	17,9	-	FRSGE001TJ53
7779S	35,00	60,00	26/09/2025	54,41	10,3	-	FRSGE001RQM6
2B24S	44,00	61,00	27/06/2025	52,28	16,7	-	FRSGE001TJ03
<b>Safran (251,85 EUR)</b>							
2B28S	200,00	254,00	27/06/2025	244,44	3,9	-	FRSGE001TJ87
2B32S	160,00	258,00	27/03/2026	238,71	8,1	-	FRSGE001TKM5
2B31S	200,00	266,00	26/09/2025	245,37	8,4	-	FRSGE001TKJ1
<b>Saint Gobain (93,76 EUR)</b>							
35H6S	60,00	90,00	26/09/2025	86,06	4,6	-	FRSGE001RCP9
789DS	60,00	95,00	30/12/2025	88,82	7,0	-	FRSGE001SHL5
788DS	70,00	96,00	27/06/2025	91,46	5,0	-	FRSGE001SH11
2B33S	70,00	99,00	26/09/2025	91,64	8,0	-	FRSGE001TKP8
2B34S	60,00	100,00	27/03/2026	91,08	9,8	-	FRSGE001TKS2
<b>Sanofi SA (103 EUR)</b>							
7824S	80,00	114,00	26/09/2025	107,11	6,4	-	FRSGE001RZG9
2B35S	80,00	115,00	27/03/2026	103,12	11,5	-	FRSGE001TKV6
792DS	80,00	116,00	30/12/2025	106,18	9,2	-	FRSGE001SHW2
791DS	80,00	118,00	27/06/2025	99,60	18,5	Oui	FRSGE001SHT8
<b>Sartorius Stedim Biotech (203,86 EUR)</b>							
Z73WS	150,00	236,00	27/06/2025	222,18	6,2	-	FRSGE001R6A3
3114S	150,00	236,00	26/09/2025	210,55	12,1	-	FRSGE001SZ07
2B36S	180,00	246,00	27/06/2025	211,78	16,2	-	FRSGE001TK35
2B37S	150,00	250,00	30/12/2025	211,70	18,1	-	FRSGE001TK68
<b>Schneider Electric SA (247,38 EUR)</b>							
36H8S	150,00	258,00	26/09/2025	246,63	4,6	-	FRSGE001RDF8
794DS	180,00	262,00	27/06/2025	249,23	5,1	-	FRSGE001SHD3
796DS	160,00	268,00	30/12/2025	247,42	8,3	-	FRSGE001SD20
795DS	200,00	274,00	27/06/2025	252,81	8,4	-	FRSGE001SH56
Z214S	200,00	284,00	26/09/2025	251,21	13,1	-	FRSGE001SPD5
2B41S	180,00	288,00	26/09/2025	263,35	9,4	-	FRSGE001TLF7
Z215S	200,00	294,00	30/12/2025	250,36	17,4	-	FRSGE001SPG8
2B42S	220,00	306,00	26/09/2025	252,97	21,0	-	FRSGE001TLN1
2B44S	200,00	314,00	27/03/2026	255,30	23,0	-	FRSGE001TLT8
<b>SCOR (25,97 EUR)</b>							
921YS	15,00	27,40	26/09/2025	26,01	5,3	-	

Mnmo.	Prix de référence	Cap	Montant rembours. mini.	Montant rembours. max.	Maturité	Cours produit	ISIN
<b>Air Liquide (172.12 EUR)</b>							
3C52S	181,82	200,00	100,00	110,00	20/06/2025	100,43	FRSGE001PLC2
<b>Airbus SE (169.61 EUR)</b>							
3C51S	159,01	174,91	100,00	110,00	20/06/2025	104,34	FRSGE001PK96
<b>BNP Paribas (70.02 EUR)</b>							
6L25S	56,00	61,60	100,00	110,00	20/06/2025	107,20	FRSGE001PIB0
97B6S	70,00	77,00	100,00	110,00	20/06/2025	101,16	FRSGE001QX09
97B7S	75,00	86,25	100,00	115,00	20/06/2025	99,92	FRSGE001QX33
<b>Credit Agricole (15.4 EUR)</b>							
3C55S	12,00	13,20	100,00	110,00	20/06/2025	107,80	FRSGE001PLQ2
<b>Hermes Intl (2728.34 EUR)</b>							
3C53S	2289,73	2518,70	100,00	110,00	20/06/2025	107,48	FRSGE001PLF5
<b>L'Oreal (334.15 EUR)</b>							
3C48S	450,00	495,00	100,00	110,00	20/06/2025	99,03	FRSGE001PK62
<b>LVMH (692.34 EUR)</b>							
6L27S	790,00	869,00	100,00	110,00	20/06/2025	100,11	FRSGE001PIH7
<b>Renault (51.36 EUR)</b>							
6L28S	36,00	39,60	100,00	110,00	20/06/2025	108,06	FRSGE001PIK1
97B8S	50,00	55,00	100,00	110,00	20/06/2025	102,93	FRSGE001QYB5
97B9S	55,00	63,25	100,00	115,00	20/06/2025	101,65	FRSGE001QYE9
<b>Safran (251.85 EUR)</b>							
3C54S	200,00	220,00	100,00	110,00	20/06/2025	107,81	FRSGE001PLI9
<b>Sanofi SA (103 EUR)</b>							
6L29S	88,00	96,80	100,00	110,00	20/06/2025	106,76	FRSGE001PIN5
<b>Schneider Electric SA (247.38 EUR)</b>							
3C47S	220,00	242,00	100,00	110,00	20/06/2025	105,61	FRSGE001PKY8
<b>Stellantis NV (FR) (13.39 EUR)</b>							
98B3S	22,00	24,20	100,00	110,00	20/06/2025	99,04	FRSGE001QV30
98B4S	24,00	27,60	100,00	115,00	20/06/2025	98,98	FRSGE001QYV0
<b>TotalEnergies SE (58.83 EUR)</b>							
6L26S	60,00	66,00	100,00	110,00	20/06/2025	101,19	FRSGE001PIE4

Mnmo.	Prix de référence	Montant de remboursement minimum	Maturité	Cours produit	Perte maximum	ISIN
-------	-------------------	----------------------------------	----------	---------------	---------------	------

## Invest 100% indices

<b>CAC 40 (8110.81 pts)</b>							
2L33S	7700,00	100,00	20/06/2025	105,28	-5,02%	FRSGE001PHY6	
4T16S	7700,00	100,00	24/12/2027	106,35	-5,97%	FRSGE001TQ44	
2L34S	7900,00	100,00	20/06/2025	103,38	-3,27%	FRSGE001PH00	
3B28S	8000,00	100,00	19/12/2025	104,20	-4,03%	FRSGE001BQ05	
2L35S	8100,00	100,00	20/06/2025	101,86	-1,83%	FRSGE001PH83	
4T17S	8200,00	100,00	24/12/2027	102,32	-2,27%	FRSGE001TQ08	
98B5S	8520,00	100,00	20/06/2025	99,92	0,08%	FRSGE001BQ96	
4T18S	8700,00	100,00	24/12/2027	99,25	0,76%	FRSGE001TQW1	

## Invest 100% actions

<b>Air Liquide (172.12 EUR)</b>							
6M37S	172,73	100,00	20/06/2025	102,88	-2,80%	FRSGE001PJL7	
<b>Airbus SE (169.61 EUR)</b>							
6M36S	178,89	100,00	20/06/2025	102,57	-2,51%	FRSGE001PJ33	
<b>Axa (36.75 EUR)</b>							
6M45S	32,00	100,00	20/06/2025	110,86	-9,80%	FRSGE001PKB6	
<b>BNP Paribas (70.03 EUR)</b>							
6A72S	58,00	100,00	20/06/2025	115,26	-13,24%	FRSGE001PIV8	
<b>Boygues (32.01 EUR)</b>							
6M46S	36,00	100,00	20/06/2025	99,63	0,37%	FRSGE001PKJ9	
<b>Credit Agricole (15.4 EUR)</b>							
6M41S	13,00	100,00	20/06/2025	112,84	-11,38%	FRSGE001PJZ7	
6M42S	14,00	100,00	19/12/2025	108,64	-7,95%	FRSGE001PJ24	
<b>Engie (15.76 EUR)</b>							
6M39S	15,00	100,00	20/06/2025	102,94	-2,86%	FRSGE001PJR4	
<b>L'Oreal (334.16 EUR)</b>							
6M35S	500,00	100,00	19/12/2025	98,22	1,81%	FRSGE001PJF9	
<b>Michelin (33.47 EUR)</b>							
6M47S	36,00	100,00	20/06/2025	100,39	-0,39%	FRSGE001PKM3	
<b>Orange (10.88 EUR)</b>							
6M43S	11,00	100,00	20/06/2025	100,92	-0,91%	FRSGE001PJ57	
<b>Renault (51.36 EUR)</b>							
98B7S	60,00	100,00	20/06/2025	100,76	-0,75%	FRSGE001QV16	
<b>Sanofi SA (103 EUR)</b>							
6A76S	98,00	100,00	20/06/2025	105,36	-5,09%	FRSGE001PI17	
<b>Stellantis NV (FR) (13.39 EUR)</b>							
98B9S	24,00	100,00	20/06/2025	99,06	0,95%	FRSGE001QV73	
<b>Stellantis NV (IT) (13.38 EUR)</b>							
6M44S	26,00	100,00	20/06/2025	98,93	1,08%	FRSGE001PJ81	
<b>TotalEnergies SE (58.83 EUR)</b>							
6A73S	68,00	100,00	20/06/2025	99,36	0,64%	FRSGE001PIY2	
6M33S	70,00	100,00	19/12/2025	99,12	0,89%	FRSGE001PI41	
6M34S	75,00	100,00	19/12/2025	98,43	1,60%	FRSGE001PI74	

Mnmo.	Cap	Cours produit	Rendement max possible (%)	Maturité	ISIN
<b>Air Liquide (172.12 EUR)</b>					
6A78S	180,00	166,01	8,4	27/06/2025	FRSGE001R668
<b>Airbus SE (169.61 EUR)</b>					
6B68S	140,00	137,18	2,1	27/06/2025	FRSGE001R7E3
<b>Alstom (20.26 EUR)</b>					
6A79S	20,00	18,82	6,3	27/06/2025	FRSGE001R7H6
<b>ArceolMittal (27.06 EUR)</b>					
7178S	26,00	24,48	6,2	27/06/2025	FRSGE001R7K0
<b>Axa (36.75 EUR)</b>					
7178S	40,00	34,64	15,5	27/06/2025	FRSGE001R7N4
<b>BNP Paribas (70.03 EUR)</b>					
7178S	70,00	64,14	9,1	27/06/2025	FRSGE001R7Q7
<b>Carrefour (13.78 EUR)</b>					
7178S	18,00	13,06	37,8	27/06/2025	FRSGE001R7Y1
<b>Credit Agricole (15.4 EUR)</b>					
7858S	16,00	14,32	11,7	27/06/2025	FRSGE001R718

## DISCOUNTS

Mnmo.	Cap	Cours produit	Rendement max possible (%)	Maturité	ISIN
<b>Danone (67.6 EUR)</b>					
7868S	70,00	64,85	7,9	27/06/2025	FRSGE001R742
<b>Engie (15.76 EUR)</b>					
7928S	18,00	14,56	23,6	27/06/2025	FRSGE001R775
<b>Kering (270.06 EUR)</b>					
7948S	260,00	240,05	8,3	27/06/2025	FRSGE001R8A9
<b>Kleerre SA (29.65 EUR)</b>					
7978S	32,00	28,75	11,3	27/06/2025	FRSGE001R8J2
<b>Legrand (109.64 EUR)</b>					
7988S	110,00	102,61	7,2	27/06/2025	FRSGE001R8L6
<b>L'Oreal (334.15 EUR)</b>					
7998S	400,00	325,85	2,8	27/06/2025	FRSGE001R800
<b>LVMH (692.32 EUR)</b>					
8118S	650,00	62,02	4,8	27/06/2025	FRSGE001R8R3
8128S	750,00	66,59	12,6	27/06/2025	FRSGE001R8U7
<b>Or (2937.36 USD)</b>					
F135S	2200,00	218,24	0,8	27/06/2025	FRSGE001BR55
F526S	2200,00	215,87	1,9	30/12/2025	FRSGE001SRU5
F528S	2400,00	236,54	1,5	26/09/2025	FRSGE001SRL4
F519S	2600,00	257,34	1,0	27/06/2025	FRSGE001SQ71
F525S	2600,00	253,19	2,7	30/12/2025	FRSGE001SRX9
F524S	2800,00	271,61	3,1	26/09/2025	FRSGE001SR08
F521S	3000,00	286,00	4,9	27/06/2025	FRSGE001SRA7
F528S	3000,00	280,68	6,9	30/12/2025	FRSGE001SR88
F525S	3200,00	289,26	10,6	26/09/2025	FRSGE001SR11
F522S	3400,00	292,60	16,2	27/06/2025	FRSGE001SRD1
<b>Orange (10.88 EUR)</b>					
8138S	13,00	10,51	23,7	27/06/2025	FRSGE001R8X1
<b>Publicis (105.87 EUR)</b>					
8148S	110,00	102,64	7,2	27/06/2025	FRSGE001R858
<b>Renault (51.36 EUR)</b>					
8158S	45,00	42,83	5,1	27/06/2025	FRSGE001R882
<b>Safran (251.85 EUR)</b>					
8168S	240,00	229,64	4,5	27/06/2025	FRSGE001R9B5
<b>Sanofi SA (103 EUR)</b>					
8178S	110,00	98,65	11,5	27/06/2025	FRSGE001R9E9
<b>TotalEnergies SE (58.83 EUR)</b>					
8188S	65,00	56,99	14,1	27/06/2025	FRSGE001R9H2
8198S	75,00	57,43	30,6	27/06/2025	FRSGE001R9P5
<b>Vinci (108.59 EUR)</b>					
8218S	120,00	104,62	14,7	27/06/2025	FRSGE001R9S9

Sous-jacent	Cours Sous-jacent	Mnmo.	Cours Produit	ISIN
-------------	-------------------	-------	---------------	------

## TRACKER 100%

AEX	938,45	1E69S	1,29	FRSGE001BQJ6
Argent Future	33,12	ARGES	10,28	DE000S38908
Argent Future	33,12	XAG1S	75,12	FRSGE001DSC3
CAC 40	8110,85	CAC1S	17,54	DE000S849E82
CAC 40	8111,09	SCACS	7,00	DE000S355S0
CAC 40	8110,81	1CAC5	63,45	FRSGE001BP77
Cacao Future	10432,50	CAOAS	125,21	FRSGE001BQ62
Café Future	4,19	717ZS	37,72	DE000S383DQ2
Café Future	4,19	CAFES	18,92	FRSGE001P2A4
CO2 Future	74,82	O2Y1S	15,81	DE000S4D5J3
CO2 Future	74,82	CO2TS	7,11	FRSGE001BP63
Coton Future	0,68	COTTS	77,03	FRSGE001BQ54
Cuivre Future	4,57	7766S	15,35	DE000S383DQ7
Cuivre Future	4,57	CUIVS	10,27	FRSGE001BQ39
DAX 40	22460,15	DAX1S	16,55	DE000S49E0C
DAX 40	22460,15	3C78S	6,68	DE000S7XT747
Dow Jones Industrial	44425,30	DOW1S	16,36	DE000S49F96
Dow Jones Industrial	44422,04	3R56S	8,42	DE000S1MM36
Dow Jones Industrial	44425,30	DJ1S	13,40	FRSGE001NG64
EURO STOXX 50	5460,40	SXE1S	68,86	FRSGE001DRH4
Fioul Future	2,46	HEATS	9,33	FRSGE001P2L1
Gas naturel Future	4,24	NATGS	22,66	FRSGE001DQJ3
Gazole Future	724,25	DIESS	9,29	FRSGE001P175
IBEX	12951,07	1065S	7,13	DE000S084B3P
Nasdaq 100 Index(R)	22095,57	NDX1S	19,10	DE000S49G9A9
Nasdaq 100 Index(R)	22095,57	3C84S	7,15	DE000S7XT796
Nasdaq 100 Index(R)	22095,05	1NDXS	72,38	FRSGE001BP95
Nikkei 225	38796,31	JAP1S	11,39	FRSGE001BQ22
Oil Brent Future Apr 2025	76,68	9A67S	9,50	DE000S73Z6D0
Oil Brent Future Apr 2025	76,68	BRE1S	93,07	FRSGE001DQ69
Oil WTI Light Cr. Fut. Apr 25	72,75	WT1S	84,82	FRSGE001DQ66
Or	2937,36	ORX1S	14,54	FRSGE001BQW9
Or Future	2954,80	GOLDS	12,48	DE000S38924
Or Future	2954,80	XAU1S	84,25	FRSGE001DSF6
Palladium Future	996,50	PALLS	4,09	DE000S38922
Palladium Future	996,50	XPDI1S	30,90	FRSGE001DR93
Platine Future	988,20	PLATS	9,03	DE000S38916
Platine Future	988,20	XPT1S	56,24	FRSGE001DR10
S&P 500	6117,08	SPX1S	18,22	DE000S849G87
S&P 500	6117,28	3C85S	8,40	DE000S7HXUAS
S&P 500	6117,28	1SPX5	14,25	FRSGE001NG18
Sgi Europ. ESG Cham. Index	304,02	5V61S	11,95	

Mnmo.	Call/ Put	Prix d'exer. (strike)	Maturité	Cours	Parité	Delta	Elasticité	ISIN
20995	Put	67.50	21/03/2025	0.21	5	30	18.9	DE000SXB0NV7
<b>Bolloré SE (5.79 EUR)</b>								
E531S	Call	5.75	20/06/2025	0.20	2	56	7.8	DE000S106545
B456S	Call	6.75	20/06/2025	0.05	2	22	10.6	DE000S106537
<b>Bouygues (32.01 EUR)</b>								
M116S	Call	29.00	20/06/2025	0.55	5	68	7.7	DE000S166M30
4491S	Call	31.00	20/06/2025	0.32	5	50	9.8	DE000S95624
3233S	Call	33.00	21/03/2025	0.15	4	38	18.9	DE000S1Q08H6
2496S	Call	35.00	20/06/2025	0.08	5	20	14.0	DE000S969U94
5M76S	Call	38.00	21/03/2025	0.01	4	4	16.7	DE000S9SEZ1
8U79S	Call	43.00	20/06/2025	0.01	4	3	10.3	DE000S8W8TM4
<b>Bureau Veritas Register International (30.78 EUR)</b>								
8918S	Call	29.50	21/03/2025	0.36	5	72	12.0	DE000S9WD3C3
7712S	Call	31.50	19/09/2025	0.37	5	47	7.7	DE000S9J9D33
M118S	Call	32.00	20/06/2025	0.27	5	44	9.8	DE000S166M55
5613S	Call	36.50	21/03/2025	0.00	5	3	9.5	DE000S9U0Y03
<b>Cappemini SE (163.83 EUR)</b>								
M222S	Call	155.00	20/06/2025	1.50	10	64	6.9	DE000S1J7CJ8
7Y48S	Call	155.00	19/09/2025	1.88	10	64	5.5	DE000S1Z9T76
E535S	Call	165.00	21/03/2025	0.52	10	50	14.8	DE000S106686
3764S	Call	175.00	20/06/2025	0.55	10	35	10.3	DE000S169V11
E538S	Call	185.00	21/03/2025	0.29	10	22	12.2	DE000S107B1
E587S	Call	195.00	21/03/2025	0.02	10	4	20.6	DE000S1X2JW7
3P85S	Call	195.00	20/06/2025	0.16	10	14	13.2	DE000S100CUT
S263S	Call	195.00	19/09/2025	0.40	10	23	9.2	DE000S1Z8Z57
D825S	Call	205.00	20/06/2025	0.05	10	6	16.8	DE000S2JM081
5M96S	Call	215.00	19/12/2025	0.30	10	16	8.7	DE000S106M19
L239S	Call	225.00	21/03/2025	0.00	10	0	0.3	DE000S1Z7R85
4R72S	Call	245.00	21/03/2025	0.00	10	0	0.3	DE000S1Z7W83
9M74S	Call	245.00	20/06/2025	0.00	10	1	10.2	DE000S19K0H2
<b>Carrefour (13.78 EUR)</b>								
4N42S	Call	12.50	21/03/2025	0.27	5	89	8.7	DE000S193C11
5465S	Call	13.50	21/03/2025	0.12	5	63	13.3	DE000S1Q0U16
5464S	Call	13.50	20/06/2025	0.12	5	44	9.4	DE000S19JQ24
84F1S	Call	14.50	21/03/2025	0.04	5	29	16.1	DE000S19W398
8N79S	Call	14.50	20/06/2025	0.05	5	26	11.7	DE000S198RQ2
97Y4S	Call	14.50	19/09/2025	0.09	5	32	8.8	DE000S1Y7C58
619PS	Call	15.50	20/06/2025	0.03	5	15	10.3	DE000S151FP2
M119S	Call	15.50	19/12/2025	0.09	5	28	7.7	DE000S166M63
97Y5S	Call	16.50	19/09/2025	0.03	5	14	9.9	DE000S1Y7C66
7M99S	Call	18.50	21/03/2025	0.00	5	2	2.1	DE000S199F58
564LS	Call	18.50	19/09/2025	0.01	5	8	10.5	DE000S19U020
68R4S	Call	19.00	20/06/2025	0.00	5	3	4.1	DE000S1Z7W88
3H86S	Put	14.00	21/03/2025	0.11	5	54	12.4	DE000S199F09
8475S	Put	15.00	20/06/2025	0.11	5	74	4.9	DE000S106560
<b>Credit Agricole (15.4 EUR)</b>								
1973S	Call	13.00	21/03/2025	1.22	2	98	6.1	DE000S158YH8
6R86S	Call	14.00	20/06/2025	0.53	2	61	8.7	DE000S1W7C61
1Y84S	Call	15.00	21/03/2025	0.33	2	68	15.4	DE000S158C11
P344S	Call	15.00	20/06/2025	0.26	2	41	11.7	DE000S175V68
3518S	Call	16.00	20/06/2025	0.10	2	21	14.9	DE000S1Z3T72
6668S	Call	16.00	19/06/2026	0.35	2	31	6.7	DE000S1ISQ21
3H89S	Call	17.00	21/03/2025	0.03	2	11	21.1	DE000S199F0R
8T37S	Call	17.00	19/09/2025	0.10	2	17	12.2	DE000S198J73
2629S	Put	12.00	21/03/2025	0.00	2	1	3.5	DE000S198M01
5378S	Put	13.00	20/06/2025	0.14	2	20	10.3	DE000S1Z9H60
8L11S	Put	13.00	19/12/2025	0.32	2	26	6.0	DE000S196C3H
2378S	Put	14.00	19/09/2025	0.38	2	35	7.0	DE000S11H393
8N81S	Put	15.00	21/03/2025	0.11	2	32	20.6	DE000S198R0R
<b>Danone (67.6 EUR)</b>								
434US	Call	73.00	20/06/2025	0.12	5	18	18.8	DE000S1Y7X36
8N84S	Call	75.00	19/09/2025	0.16	5	19	15.4	DE000S198R76
3H91S	Call	55.00	21/03/2025	0.00	5	1	3.3	DE000S199F08
<b>Dassault Systemes (40.01 EUR)</b>								
89Y4S	Call	33.50	20/06/2025	0.73	10	85	4.6	DE000S197A51
59A8S	Call	40.50	21/03/2025	0.10	10	47	16.9	DE000S190M11
3V34S	Call	41.50	20/06/2025	0.21	10	46	8.3	DE000S198F66
N741S	Call	45.50	21/03/2025	0.00	10	7	13.4	DE000S196M16
1D55S	Call	45.50	19/09/2025	0.15	10	32	8.1	DE000S19DF33
U114S	Call	57.50	20/06/2025	0.01	10	4	7.1	DE000S156S19
5M79S	Put	37.00	21/03/2025	0.02	10	13	17.7	DE000S199E26
<b>Edenred SA (31.95 EUR)</b>								
D545S	Call	30.00	21/03/2025	0.67	4	72	8.5	DE000S1J1T60
6713S	Call	31.50	20/06/2025	0.73	4	54	5.8	DE000S1S1U0R
5862S	Call	31.50	19/12/2025	0.10	4	56	4.0	DE000S1Z7T56
S162S	Call	34.00	21/03/2025	1.16	4	31	14.5	DE000S199YU0
6714S	Call	34.00	19/09/2025	0.67	4	45	5.2	DE000S1S1U58
8N85S	Call	34.50	20/06/2025	0.42	4	38	7.1	DE000S198R4U
1525S	Call	36.00	21/03/2025	0.26	4	16	18.0	DE000S1Z9E12
517MS	Call	36.50	20/06/2025	0.09	4	29	7.7	DE000S199YK8
9566S	Call	36.50	19/12/2025	0.65	4	40	4.8	DE000S1Z1E8
4511S	Call	39.00	19/09/2025	0.35	4	28	6.2	DE000S199S23
5411S	Call	41.50	20/06/2025	0.11	4	14	9.3	DE000S196A15
2579S	Call	41.50	19/12/2025	0.38	4	27	5.5	DE000S19A35
D548S	Call	45.50	20/06/2025	0.02	4	5	12.1	DE000S196A83
3H96S	Call	54.00	20/06/2025	0.01	4	2	0.9	DE000S199F00
9R11S	Call	59.00	21/03/2025	0.00	4	0	0.1	DE000S1Z7B80
<b>Effiafe (90.27 EUR)</b>								
29A8S	Call	85.00	20/06/2025	1.56	5	61	7.0	DE000S1J7DC5
165WS	Call	95.00	21/03/2025	0.27	5	30	19.3	DE000S199U58
567LS	Call	95.00	20/06/2025	0.46	5	31	12.0	DE000S19U026
M124S	Call	105.00	20/06/2025	0.19	5	14	13.0	DE000S196M24
L175S	Call	105.00	19/09/2025	0.35	5	20	10.2	DE000S169X67
9E81S	Call	125.00	21/03/2025	0.00	5	0	0.2	DE000S1975M4
<b>Elis SA (18.99 EUR)</b>								
6K21S	Call	18.00	21/03/2025	0.28	5	71	9.0	DE000S1Z3474
<b>Engie (15.76 EUR)</b>								
32R9S	Call	14.50	20/06/2025	0.44	2	58	10	DE000S1Y1QB9
97Y7S	Call	15.50	19/09/2025	0.26	2	39	11.5	DE000S1Y7CB2
7H88S	Call	16.00	21/03/2025	0.16	2	44	20.2	DE000S199BUM5
D548S	Call	17.00	21/03/2025	0.04	2	15	23.4	DE000S1T644
97Y8S	Call	17.50	19/09/2025	0.07	2	14	13.6	DE000S1Y7C90
66V8S	Put	13.00	20/06/2025	0.11	2	18	11.9	DE000S196C5H
3H98S	Put	14.00	21/03/2025	0.03	2	9	18.2	DE000S199F06
3H99S	Put	16.00	21/03/2025	0.27	2	56	15.7	DE000S199F023
<b>Eramet (54.65 EUR)</b>								
Z272S	Call	44.00	19/09/2025	0.75	20	75	2.7	DE000S11EJW05
Z274S	Call	49.00	19/09/2025	0.60	20	68	3.0	DE000S11EJW13
5462S	Call	51.00	21/03/2025	0.29	20	69	6.3	DE000S196Q40
9247S	Call	54.00	19/09/2025	0.47	20	59	3.4	DE000S197RWU0
D549S	Call	55.00	21/03/2025	0.18	20	53	7.6	DE000S11EJW51
Z267S	Call	55.00	19/09/2025	0.09	20	35	9.6	DE000S11EJW16
Z147S	Call	59.00	19/06/2025	0.20	20	43	5.6	DE000S19CJ57
Z275S	Call	59.00	19/09/2025	0.36	20	51	9.8	DE000S11EJW21
688VS	Call	64.00	21/03/2025	0.02	20	15	13.8	DE000S19JZ61

Mnmo.	Call/ Put	Prix d'exer. (strike)	Maturité	Cours	Parité	Delta	Elasticité	ISIN
Z269S	Call	64.00	20/06/2025	0.16	20	35	5.7	DE000S11EJWY2
4262S	Call	65.50	19/12/2025	0.34	20	45	3.5	DE000S161E58
373JS	Call	69.00	20/06/2025	0.07	20	21	7.2	DE000S199C13
9R12S	Call	74.00	21/03/2025	0.01	20	6	8.2	DE000S1Z7B78
9R14S	Call	79.00	21/03/2025	0.00	20	1	2.0	DE000S1Z7B6U
251GS	Call	79.00	20/06/2025	0.04	20	14	7.5	DE000S1969S2
949US	Call	84.00	19/09/2025	0.10	20	20	5.0	DE000S176348
252GS	Call	89.00	20/06/2025	0.01	20	5	6.9	DE000S1969U0
3814S	Call	104.00	21/03/2025	0.00	20	0	0.4	DE000S199W17
6915S	Call	114.00	21/03/2025	0.00	20	0	4.0	DE000S199ZD6
846VS	Call	134.00	21/03/2025	0.00	20	0	2.0	DE000S191HM2
689VS	Put	47.00	21/03/2025	0.06				

Mnmo.	Call/ Put	Prix d'exer. (strike)	Maturité	Cours produit	Parité	Delta %	Elasticité	ISIN
23645	Call	54.00	21/03/2025	0.13	10	36	13.3	DE000SJKR0C2
47695	Call	54.00	19/12/2025	0.45	10	45	5.1	DE000SW8F2J4
35235	Call	56.00	21/03/2025	0.08	10	24	13.9	DE000SW73T03
35245	Call	56.00	20/06/2025	0.19	10	31	8.0	DE000SW73T11
47115	Call	59.00	19/12/2025	0.30	10	34	5.7	DE000SW8F2K2
79835	Call	59.50	19/09/2025	0.20	10	28	6.9	DE000SW98PN0
23165	Call	60.00	19/06/2026	0.36	10	34	4.7	DE000S23VM77
46245	Call	61.00	21/03/2025	0.02	10	8	14.3	DE000SW8PEE6
W5795	Call	65.00	18/12/2026	0.37	10	31	4.2	DE000S7JYD40
27885	Call	67.50	19/09/2025	0.09	10	15	7.5	DE000SW8B970
6M115	Put	30.00	21/03/2025	0.00	10	1	1.5	DE000S9VE9K1
535F5	Put	32.00	20/06/2025	0.03	10	5	6.8	DE000S9V6P62
Y5485	Put	36.00	19/09/2025	0.09	10	11	5.7	DE000S0J8Y29
38525	Put	40.00	21/03/2025	0.01	10	5	13.3	DE000S7WTFP1
61A25	Put	45.00	21/03/2025	0.04	10	14	14.1	DE000S0Y89Q2
54T35	Put	48.00	20/06/2025	0.33	10	38	5.8	DE000S2V6JA3
25985	Put	54.00	21/03/2025	0.37	10	64	8.7	DE000S0X1AWJ3
<b>Safran (251.85 EUR)</b>								
1Y155	Call	180.00	21/03/2025	7.21	10	100	3.5	DE000S0U5E60
488E5	Call	215.00	19/09/2025	4.60	10	78	4.3	DE000S0J4D85
26E35	Call	235.00	20/06/2025	2.56	10	68	6.7	DE000S0Y1LCU8
D5855	Call	240.00	21/03/2025	1.54	10	75	12.2	DE000S1J7T52
27895	Call	255.00	20/06/2025	1.39	10	49	8.8	DE000S0W8B988
72795	Call	255.00	19/09/2025	2.14	10	53	6.2	DE000S1J1E62
74555	Call	265.00	19/12/2025	2.14	10	49	5.7	DE000S0J78378
20625	Call	270.00	21/03/2025	0.23	10	21	22.2	DE000S0X0YG7
4W765	Call	275.00	20/06/2025	0.72	10	31	10.6	DE000S0J9T553
45485	Put	160.00	20/06/2025	0.05	10	2	9.0	DE000S0J4D77
Z2785	Put	210.00	20/06/2025	0.37	10	14	9.5	DE000S1J1EWS4
21565	Put	225.00	21/03/2025	0.07	10	7	23.3	DE000S0J78E44
8N995	Put	235.00	19/09/2025	1.44	10	33	5.7	DE000S0J98R78
<b>Saint Gobain (93.74 EUR)</b>								
P1945	Call	67.00	21/03/2025	2.70	10	99	3.4	DE000S0U6P3F4
1Y135	Call	77.00	21/03/2025	1.12	10	95	5.2	DE000S0U5S5F0
90955	Call	87.00	19/09/2025	1.19	10	65	5.1	DE000S0W7Q2B9
67Z45	Call	92.00	20/06/2025	1.41	5	54	7.2	DE000S0Y7L797
138J5	Call	97.00	21/03/2025	0.51	5	40	14.3	DE000S0Y78V99
35125	Call	112.00	20/06/2025	0.25	5	16	11.5	DE000S0X1AWK1
<b>Sanofi SA (103 EUR)</b>								
84F95	Call	90.00	19/09/2025	2.75	5	75	5.6	DE000S0Y1AA9
1X265	Call	100.00	21/03/2025	0.85	5	72	17.1	DE000S0W4G46
D8865	Call	100.00	20/06/2025	0.53	10	53	10.2	DE000S0U2NAG9
X7815	Call	110.00	21/03/2025	0.03	10	12	30.3	DE000S0U0Q50
1N115	Call	110.00	19/09/2025	0.30	10	32	10.5	DE000S0UKD25
D8875	Call	120.00	20/06/2025	0.03	10	6	16.6	DE000S0U2NAH7
1N125	Call	130.00	19/09/2025	0.04	10	6	12.8	DE000S0UKD33
27335	Put	89.50	21/03/2025	0.01	5	4	25.1	DE000S0W8BZ49
232H5	Put	99.50	20/06/2025	0.89	5	43	9.7	DE000S0Y7XFN8
<b>Sartorius Stedim Biotec (203.87 EUR)</b>								
93725	Call	185.00	19/09/2025	1.08	40	69	3.2	DE000S0J239X6
1H875	Call	240.00	21/03/2025	0.04	40	13	13.0	DE000S0W8M838
21585	Call	245.00	19/09/2025	0.47	40	41	4.3	DE000S0J78E69
1H885	Call	260.00	21/03/2025	0.01	40	4	9.8	DE000S0W8M816
<b>Schneider Electric SA (247.83 EUR)</b>								
28685	Call	225.00	20/06/2025	3.12	10	71	5.6	DE000S0Y69J87
48685	Call	245.00	21/03/2025	1.24	10	57	11.2	DE000S0W7JNS7
88935	Call	255.00	21/03/2025	0.78	10	42	13.2	DE000S0X0KYK3
8E315	Call	260.00	19/12/2025	2.27	10	49	5.3	DE000S0J99606
52275	Call	265.00	21/03/2025	0.43	10	28	15.8	DE000S0Y7GAH6
52375	Call	265.00	20/06/2025	1.04	10	37	8.7	DE000S0Y7GAJ2
8C945	Call	275.00	21/03/2025	0.24	10	18	17.6	DE000S0X0WK20
8C965	Call	275.00	20/06/2025	0.78	10	30	9.3	DE000S0X0WK10
58285	Call	280.00	19/12/2025	1.55	10	38	6.0	DE000S0J99614
85855	Call	285.00	21/03/2025	0.10	10	9	20.8	DE000S1J1X6L3
64855	Call	315.00	20/06/2025	0.17	10	9	12.6	DE000S0J9WJ31
64875	Call	315.00	19/09/2025	0.46	10	17	9.0	DE000S0J9WU49
94815	Call	320.00	19/12/2025	0.59	10	19	7.9	DE000S0J90PK6
269G5	Put	185.00	20/06/2025	0.24	10	9	8.5	DE000S0Y69U95
3V555	Put	210.00	21/03/2025	0.14	10	9	14.9	DE000S0W84FW8
<b>SCOR (25.97 EUR)</b>								
95645	Call	28.50	21/03/2025	0.13	5	30	11.0	DE000S121XG3
37485	Call	36.50	20/06/2025	0.02	5	6	9.8	DE000S0W8JF21
4H375	Put	25.00	21/03/2025	0.21	5	37	8.7	DE000S0W9F1N7
<b>SEB SA (88.71 EUR)</b>								
52725	Call	105.00	21/03/2025	0.01	20	4	8.7	DE000S0Y23W60
B4895	Call	105.00	20/06/2025	0.10	20	22	8.9	DE000S0J6YK74
M1775	Call	115.00	20/06/2025	0.05	20	13	9.5	DE000S0J66N13
<b>Societe Generale (7.82 EUR)</b>								
123C5	Call	23.00	20/06/2025	2.82	5	94	2.5	DE000S0U08L57
96955	Call	26.00	21/03/2025	2.36	5	99	3.1	DE000S0W33400
653J5	Call	27.00	20/06/2025	2.06	5	90	3.3	DE000S0W35017
U1425	Call	28.00	19/09/2025	2.03	5	84	3.1	DE000S0Y6G260
120G5	Call	30.00	21/03/2025	1.58	5	97	4.5	DE000S0Y76868
68985	Call	30.00	17/12/2027	2.13	5	66	2.3	DE000S1J5RR6
541W5	Call	32.00	19/12/2025	1.54	5	73	3.5	DE000S0Y0LZ55
W5825	Call	32.00	18/12/2026	1.83	5	67	2.8	DE000S0J7YF14
3M675	Call	33.00	21/03/2025	1.01	5	90	6.5	DE000S0J9SMX8
P9925	Call	33.00	20/06/2025	1.07	5	73	5.1	DE000S0U6ZV73
874R5	Call	34.00	21/03/2025	0.85	5	85	7.4	DE000S0W3RUV3
58025	Call	35.00	19/06/2026	1.29	5	60	3.5	DE000S0Y1EU69
9N215	Call	36.00	20/06/2025	0.67	5	59	6.5	DE000S0Y08F35
3M695	Call	36.00	19/09/2025	0.88	5	59	5.1	DE000S0J9SMZ3
W5835	Call	36.00	18/12/2026	1.40	5	59	3.2	DE000S0Y7JF22
94835	Call	37.00	20/06/2025	0.57	5	53	6.9	DE000S0J90PM2
20685	Call	38.00	20/06/2025	0.47	5	48	7.5	DE000S0X0YVM6
58855	Call	38.00	19/09/2025	0.68	5	51	5.6	DE000S0J99648
80835	Call	40.00	20/06/2025	0.32	5	37	8.5	DE000S0X1JX0
35155	Call	43.00	17/04/2025	0.10	5	20	13.7	DE000S0X1JAWN5
6R355	Call	44.00	19/12/2025	0.43	5	34	5.8	DE000S0X0PE6
4N465	Call	47.00	19/06/2026	0.46	5	31	4.9	DE000S0J93FE4
66965	Put	20.00	18/12/2026	0.22	5	8	2.8	DE000S1J5R9P0
13C55	Put	21.00	20/06/2025	0.02	5	2	5.4	DE000S0Y0YR99
70895	Put	23.50	21/03/2025	0.00	5	0	1.9	DE000S0W7PZNA
13175	Put	23.50	19/09/2025	0.08	5	6	5.4	DE000S1J3H31
83A25	Put	26.00	20/06/2025	0.05	5	6	7.6	DE000S0Y0EYM6
M1815	Put	27.00	19/12/2025	0.19	5	12	4.5	DE000S0J66N47
39755	Put	27.50	21/03/2025	0.00	5	2	7.0	DE000S0J648K5
8M155	Put	28.50	19/09/2025	0.18	5	14	5.5	DE000S0J9XU66
3M685	Put	29.50	21/03/2025	0.01	5	4	13.9	DE000S0J9SMY6
9C115	Put	30.00	19/12/2025	0.34	5	20	4.3	DE000S0X0WK41
396E5	Put	31.00	20/06/2025	0.15	5	17	7.9	DE000S0X0CUL5
39955	Put	31.00	21/03/2025	0.03	5	12	12.7	DE000S0X0CUL5
20735	Put	33.50	19/09/2025	0.41	5	29	5.1	DE000S0X0YV02
80795	Put	35.50	21/03/2025	0.11	5	25	15.5	DE000S0X1JWJ2
80855	Put	36.00	20/06/2025	0.45	5	39	6.4	DE000S0X0J3R8

Mnmo.	Call/ Put	Prix d'exer. (strike)	Maturité	Cours produit	Parité	Delta %	Elasticité	ISIN
50745	Call	37.50	21/03/2025	0.24	5	43	13.2	DE000S0X05CL1
<b>Sodexo (71.98 EUR)</b>								
3M715	Call	67.60	21/03/2025	0.52	10	80	10.8	DE000S0J9SM03
58865	Call	67.60	20/06/2025	0.75	10	69	6.6	DE000S0J9M655
5X235	Call	77.60	21/03/2025	0.01	10	9	33.8	DE000S0J6HJ37
B4965	Call	77.60	20/06/2025	0.17	10	32	12.7	DE000S0J06T89
M1835	Call	87.60	20/06/2025	0.02	10	7	16.0	DE000S0J66N62
77435	Call	87.60	19/09/2025	0.10	10	17	11.3	DE000S0J9DWO8
<b>SOITEC (61.96 EUR)</b>								
S8775	Call	70.00	19/09/2025	0.21	40	50	3.5	DE000S0J2T44
3R535	Call	72.00	20/06/2025	0.12	40	41	4.8	DE000S0X03C50
21525	Call	80.00	21/03/2025	0.00	40	7	5.8	DE000S1J1C520
21555	Call	80.00	20/06/2025	0.07	40	28	5.4	DE000S1J1C509
5E695	Call	85.00	21/03/2025	0.00	40	4	2.7	DE000S0J07M8
6K325	Call	85.00	19/12/2025	0.17	40	39	3.4	DE000S0J73A37
14885	Call	90.00	21/03/2025	0.00	40	1	0.4	DE000S0J0AMQ9
956N5	Call	90.00	20/06/2025	0.02	40	14	7.3	DE000S0J0ZDD3
77435	Call	90.00	19/09/2025	0.09	40	28	4.3	DE000S0J29TK6
6K335	Call	95.00	19/12/2025	0.13	40	32	3.5	DE000S0J73445
80865	Call	100.00	21/03/2025	0.00	40	0	0.2	DE000S0W8MT71
57115	Call	120.00	21/03/2025	0.00	40	0	0.0	DE000S0W8F211
35335	Put	60.00	20/06/2025	0.18	40	39	3.2	

Mnmo.	Call/ Put	Prix d'exer. (strike)	Maturité	Cours produit	Parité	Delta %	Elasticité	ISIN
<b>Stellantis NV (FR) (13.38 EUR)</b>								
735E5	Call	12.00	20/06/2025	0.87	2	69	5.3	DE000S107MV4
5457S	Call	12.00	19/09/2025	0.41	1	68	4.4	DE000S10QW81
8869S	Call	13.00	21/03/2025	2.06	2	62	8.8	DE000S10JMU22
4788S	Call	13.00	19/09/2025	0.74	2	57	5.1	DE000S10JTK1
331DS	Call	14.00	20/06/2025	0.35	2	41	7.7	DE000S10QJ731
578LS	Call	14.00	19/09/2025	0.50	2	46	6.0	DE000S10YU1CT
2614S	Call	14.50	21/03/2025	0.14	2	29	13.0	DE000S11T1Z72
6475S	Call	15.00	21/03/2025	0.11	2	23	12.9	DE000S10Y6T8E
979XS	Call	15.00	20/06/2025	0.21	2	29	8.8	DE000S10Y64A4
332DS	Call	15.00	19/09/2025	0.35	2	35	6.6	DE000S10QJ749
X559S	Call	15.00	19/12/2025	0.47	2	40	5.6	DE000S10Y9W45
P365S	Call	15.00	19/06/2026	1.26	1	43	4.5	DE000S10Y7J04
968RS	Call	16.00	19/09/2025	0.25	2	27	7.1	DE000S10Y6N42
2943S	Call	16.00	19/12/2025	0.69	1	32	6.0	DE000S10YEDH4
33V5S	Call	17.00	21/03/2025	0.03	2	8	14.0	DE000S10Y59HF7
33V7S	Call	18.00	19/09/2025	0.14	2	17	7.5	DE000S10Y59H3
976ZS	Call	19.00	21/03/2025	0.00	5	3	3.8	DE000S10Y2BK9
120DS	Call	21.00	21/03/2025	0.01	2	1	4.7	DE000S10YAS95
D898S	Call	21.00	20/06/2025	0.01	5	4	5.8	DE000S10Y2NAT2
984RS	Call	23.00	21/03/2025	0.00	5	0	0.6	DE000S10Y39A8
49F4S	Call	23.00	20/06/2025	0.01	2	2	7.7	DE000S10Y1HQ6
F949S	Call	25.00	20/06/2025	0.00	5	2	2.9	DE000S10Y2Z71
1N26S	Call	27.00	19/09/2025	0.01	5	4	13.5	DE000S10Y9KE4
1D64S	Call	31.00	19/09/2025	0.00	5	2	20.9	DE000S10Y7DB5
8E45S	Call	35.00	20/06/2025	0.00	2	1	44.7	DE000S10Y72N2
130PS	Put	9.50	20/06/2025	0.09	2	10	6.4	DE000S10M542
Y556S	Put	10.50	19/09/2025	0.24	1	19	5.0	DE000S10Y8V45
43W4S	Put	11.50	21/03/2025	0.08	2	14	10.8	DE000S10Y6LCLM4
43W5S	Put	11.50	20/06/2025	0.25	2	25	4.4	DE000S10Y6LCL2
67V9S	Put	13.50	21/03/2025	0.37	2	49	8.7	DE000S10Y6SC77
33V6S	Put	13.50	20/06/2025	0.65	2	51	5.2	DE000S10Y59HG5
<b>STMicroelectronics (24.65 EUR)</b>								
6P74S	Call	22.00	20/06/2025	1.87	2	74	4.4	DE000S10YK0R7
F495S	Call	24.00	21/03/2025	0.72	2	63	10.6	DE000S10Y194Z8
189WS	Call	26.00	21/03/2025	0.27	2	33	14.7	DE000S10Y9PA4
926AS	Call	26.00	20/06/2025	0.80	2	45	6.9	DE000S10Y8DF4
X133S	Call	26.00	19/12/2025	1.42	2	52	4.4	DE000S10Y2J83
192WS	Call	27.50	19/09/2025	0.89	2	41	5.6	DE000S10Y9PCC0
925AS	Call	28.00	21/03/2025	0.08	2	14	18.7	DE000S10Y8DE7
927AS	Call	28.00	20/06/2025	0.50	2	32	7.8	DE000S10Y8DGG2
49V4S	Call	30.00	20/06/2025	0.29	2	22	8.9	DE000S10Y2G15
S878S	Call	30.00	19/12/2025	0.82	2	35	5.3	DE000S10Y2T51
145JS	Call	32.50	19/09/2025	0.36	2	21	7.0	DE000S10Y7816
49V5S	Call	35.00	20/06/2025	0.08	2	8	10.5	DE000S10Y6AC23
887CS	Call	41.00	21/03/2025	0.00	10	0	0.0	DE000S10Y1J8E9
18M6S	Call	41.00	19/09/2025	0.11	2	7	7.6	DE000S10Y9XKN6
P995S	Call	45.00	20/06/2025	0.00	10	2	1.9	DE000S10Y6ZVW7
1N27S	Call	49.00	19/09/2025	0.00	10	2	3.0	DE000S10Y9KGG2
D913S	Call	61.00	20/06/2025	0.00	10	0	7.6	DE000S10Y2NAX4
2D77S	Put	18.50	21/03/2025	0.00	2	1	4.0	DE000S10Y2N48
191WS	Put	20.00	20/06/2025	0.24	2	15	7.3	DE000S10Y9D82
324S	Put	24.50	21/03/2025	0.48	2	45	11.2	DE000S10Y8Y28
<b>UESS SA (179.63 EUR)</b>								
W479S	Call	150.00	21/03/2025	3.23	10	86	4.8	DE000S10Y9S5B6
196WS	Call	190.00	21/03/2025	0.70	10	39	10.0	DE000S10Y9P35
7746S	Call	215.00	19/09/2025	1.01	10	33	5.8	DE000S10Y9W24
<b>Umicoire (9.14 EUR)</b>								
98X4S	Call	12.00	21/03/2025	0.00	5	7	6.5	DE000S10Y6Y46
6M29S	Call	23.00	21/03/2025	0.00	5	0	3.8	DE000S10Y6Y11
49K9S	Call	27.00	21/03/2025	0.00	5	0	0.7	DE000S10Y8V9X0
<b>Unicredit (47.99 EUR)</b>								
B512S	Call	43.00	19/06/2025	1.09	5	70	6.1	DE000S10G7W9
2L59S	Call	48.00	19/06/2025	0.50	5	46	8.7	DE000S10E7877
<b>Volkswagen AG Preferred Stock (97.53 EUR)</b>								
9H34S	Put	93.00	21/03/2025	0.22	10	31	13.1	DE000S10Y9MDW5

## Actions Etats-Unis

<b>Adobe Inc (458.42 USD)</b>								
3V59S	Call	505.00	21/03/2025	0.17	50	27	13.1	DE000S10W84E9
3697S	Call	505.00	20/06/2025	0.45	50	39	7.5	DE000S10Y6Y25
4R54S	Call	555.00	21/03/2025	0.05	50	10	14.1	DE000S10Y7ML6
2N53S	Call	605.00	21/03/2025	0.01	50	3	13.4	DE000S10Y9LXLM8
S819S	Call	655.00	20/06/2025	0.05	50	7	10.3	DE000S10Y2JTN9
<b>Advanced Micro Devices Inc (113.83 USD)</b>								
1792S	Call	125.00	20/06/2025	1.72	10	42	6.3	DE000S10Y7MP5
P161S	Call	125.00	19/09/2025	1.13	10	49	4.7	DE000S10Y7RZ01
P162S	Call	125.00	19/12/2025	1.49	10	53	3.9	DE000S10Y7RZ19
7892S	Call	125.00	20/03/2026	1.85	10	57	3.3	DE000S10Y9GQZ9
7N81S	Call	130.00	20/06/2025	0.56	10	36	6.9	DE000S10Y9P70
3Y55S	Call	135.00	21/03/2025	0.06	10	10	15.7	DE000S10Y64E75
3Y54S	Call	135.00	20/06/2025	0.46	10	31	7.1	DE000S10Y64E83
M591S	Call	135.00	19/12/2025	1.18	10	45	4.2	DE000S10Y6D77
399RS	Call	145.00	21/03/2025	0.02	10	5	17.6	DE000S10Y9JBN3
3Y53S	Call	145.00	20/06/2025	1.26	10	44	3.8	DE000S10Y64E91
1276S	Call	150.00	21/03/2025	0.02	10	4	13.0	DE000S10Y13G48
1847S	Call	155.00	21/03/2025	0.01	10	3	14.7	DE000S10Y6S6V3
25V1S	Call	155.00	20/06/2025	0.19	10	15	8.3	DE000S10Y59FE4
62W4S	Call	155.00	19/12/2025	0.75	10	32	4.7	DE000S10Y6M0F6
4528S	Call	165.00	20/03/2026	0.85	10	33	4.2	DE000S10Y7J536
8W11S	Call	175.00	20/06/2025	0.09	10	8	9.0	DE000S10Y9C893
92K1S	Call	195.00	21/03/2025	0.00	10	0	1.4	DE000S10Y8W9M7
78J4S	Call	195.00	19/12/2025	0.33	10	16	5.3	DE000S10Y2N9Y1
5M39S	Call	215.00	21/03/2025	0.00	10	0	0.6	DE000S10Y9SNT9
3M99S	Call	215.00	20/06/2025	0.04	10	3	7.4	DE000S10Y9SBN7
6P73S	Call	255.00	21/03/2025	0.00	10	0	5.7	DE000S10Y9GHL5
3R11S	Put	90.00	20/06/2025	0.20	10	13	6.8	DE000S10Y30P2
P158S	Put	95.00	21/03/2025	0.03	10	6	17.1	DE000S10Y7RZ4
34U2S	Put	120.00	20/06/2025	1.26	10	51	4.4	DE000S10Y9S2Y3
3B72S	Put	145.00	21/03/2025	0.29	10	96	3.5	DE000S10Y9Z8Y8
<b>Airbnb Inc (156.73 USD)</b>								
4462S	Call	165.00	19/09/2025	1.57	10	53	5.0	DE000S10Y9T5K0
<b>Alibaba Group Holdings ADR (125.36 USD)</b>								
72F3S	Call	80.00	20/06/2025	4.49	10	97	2.6	DE000S10Y1WE79
6Y95S	Call	90.00	19/12/2025	4.07	10	87	2.6	DE000S10Y6CWX7
9767S	Call	100.00	19/12/2025	3.40	10	81	2.9	DE000S10Y2TR46
9766S	Call	110.00	19/12/2025	2.81	10	74	3.1	DE000S10Y2TR53
733CS	Call	132.50	20/06/2025	1.07	10	49	5.6	DE000S10Y0H01
587NS	Call	145.00	19/09/2025	1.09	10	43	4.7	DE000S10YQ764
3R24S	Put	105.00	21/03/2025	0.09	10	10	12.4	DE000S10Y30P4
<b>Alibabac Inc (156.24 USD)</b>								
X488S	Call	165.00	19/09/2025	3.05	10	78	4.6	DE000S10Y9CJG0
D511S	Call	175.00	21/03/2025	1.30	10	81	11.1	DE000S10Y1F80
V568S	Call	185.00	21/03/2025	0.62	10	57	16.1	DE000S10Y7E90

142ZS	Call	185.00	19/09/2025	1.86	10	61	5.8	DE000S10Y7C010
243LS	Call	190.00	19/12/2025	2.02	10	58	5.1	DE000S10Y9XW9
E125S	Call	195.00	21/03/2025	0.23	10	30	22.1	DE000S10Y1JW02
492WS	Call	195.00	20/06/2025	0.92	10	46	8.7	DE000S10Y9XE61
J288S	Call	205.00	21/03/2025	0.07	10	12	17.4	DE000S10Y9WPK1
7N83S	Call	205.00	20/06/2025	0.59	10	34	10.1	DE000S10Y98PV6
922ZS	Call	205.00	19/09/2025	1.04	10	42	7.1	DE000S10Y7PMS9
S822S	Call	210.00	21/03/2025	1.27	10	43	6.0	DE000S10Y2TSP4
3969S	Call	215.00	21/03/2025	0.03	10	5	24.1	DE000S10Y6S202
493WS	Call	215.00	20/06/2025	0.37	10	24	11.3	DE000S10Y9XE79
6489S	Call	215.00	20/03/2026	1.46	10	44	5.3	DE000S10Y9WV79
58H8S	Call	225.00	21/03					

Mnmo.	Call/ Put	Prix d'exer. (strike)	Maturité	Cours produit	Parité	Delta %	Elasticité	ISIN
41G3S	Call	170.00	21/03/2025	0.27	5	13	12.5	DE000S1Y1WY8
289ES	Call	170.00	19/09/2025	2.27	5	39	4.6	DE000S0J07D9
B532S	Call	170.00	19/12/2025	3.08	5	44	3.8	DE000S0J8W9E
2759S	Call	170.00	22/06/2026	4.76	5	53	2.9	DE000S2Y1J43
693ES	Call	173.00	20/06/2025	1.20	5	29	6.3	DE000S0J6S77
41G4S	Call	180.00	21/03/2025	0.15	5	8	13.2	DE000S1Y1YX6
889PS	Call	180.00	20/06/2026	3.46	5	45	3.4	DE000S2Y1ZK2
2511S	Call	180.00	18/06/2027	6.90	5	59	2.3	DE000S2Y3NY2
C848S	Call	185.00	21/03/2025	0.10	5	6	13.6	DE000S1JN7F5
1197S	Call	190.00	21/03/2025	0.08	5	5	13.8	DE000S0J7B0P
R267S	Call	190.00	19/09/2025	1.49	5	29	5.0	DE000S2J2KHT8
R268S	Call	190.00	19/12/2025	2.24	5	35	4.1	DE000S2J2KHU6
R266S	Call	191.00	20/06/2025	0.71	5	19	7.0	DE000S2J2KHS0
1199S	Call	196.00	20/06/2025	0.61	5	17	7.1	DE000S2J2KJ88
1114S	Call	200.00	18/09/2026	4.13	5	45	2.9	DE000S2J76UA6
9N14S	Put	75.00	21/03/2025	0.01	5	1	5.6	DE000S0V9R56
9348S	Put	85.00	21/03/2025	0.04	5	2	8.6	DE000S0V9GTM1
794KS	Put	95.00	19/09/2025	0.69	5	11	4.3	DE000S0V9X88
774WS	Put	105.00	21/03/2025	0.16	5	7	10.3	DE000S1Y1C78
45F3S	Put	105.00	20/06/2025	0.63	5	13	5.6	DE000S1Y1UG5A
W369S	Put	110.00	21/03/2025	0.24	5	10	10.1	DE000S0J7W1T2
8773S	Put	110.00	19/12/2025	1.78	5	21	3.1	DE000S2J2K8C4
19F7S	Put	115.00	21/03/2025	0.36	5	13	9.5	DE000S1Y1K77
726FS	Put	115.00	20/06/2025	1.06	5	21	5.1	DE000S0J7L571
295FS	Put	115.00	19/09/2025	1.65	5	23	3.6	DE000S0J007J6
W176S	Put	120.00	21/03/2025	0.51	5	18	9.3	DE000S0J7VWZ2
3734S	Put	125.00	21/03/2025	0.73	5	25	8.8	DE000S0J64796
478KS	Put	125.00	20/06/2025	1.68	5	29	4.6	DE000S1Y48E0
W179S	Put	130.00	21/03/2025	1.03	5	32	8.1	DE000S0J7V09
W182S	Put	130.00	19/12/2025	1.29	5	33	2.6	DE000S0J7V25
6317S	Put	135.00	21/03/2025	1.43	5	40	7.3	DE000S1JN7C2
9762S	Put	135.00	19/09/2025	3.20	5	37	3.1	DE000S0J2TR87
7146S	Put	150.00	21/03/2025	0.35	5	64	5.6	DE000S0J7382S
<b>Palantir Technologies Inc (122.49 USD)</b>								
L964S	Call	85.00	20/06/2025	4.20	10	86	2.4	DE000S0J66M82
4199S	Call	85.00	19/09/2025	4.63	10	84	2.1	DE000S0J9DVB2
P472S	Call	105.00	20/06/2025	1.44	20	73	3.0	DE000S0J75W29
8C85S	Call	115.00	20/06/2025	1.19	20	66	3.2	DE000S0X0WKR7
8C84S	Call	120.00	21/03/2025	0.52	20	59	6.5	DE000S0X0WQ9
6D13S	Call	145.00	20/06/2025	0.66	20	44	3.9	DE000S0X06LU1
<b>PayPal Holdings Inc (77.92 USD)</b>								
10D1S	Call	80.00	19/09/2025	1.62	5	56	5.1	DE000S0X0JU1
A675S	Call	90.00	20/06/2025	0.51	5	30	8.6	DE000S0V7Q292
S213S	Call	102.00	21/03/2025	0.01	5	2	16.4	DE000S0J2R98
<b>Snowflake Inc (188.69 USD)</b>								
4431S	Call	200.00	21/03/2025	1.05	10	43	7.4	DE000S0J61GG4
1397S	Call	205.00	20/06/2025	1.86	10	49	4.7	DE000S0J66M3F
<b>Strategy (MicroStrategy) (334.49 USD)</b>								
7897S	Call	360.00	19/09/2025	1.51	50	60	2.5	DE000S0J9C045
3K83S	Call	370.00	20/06/2025	1.02	50	53	3.3	DE000S0J2V73
1112S	Call	440.00	21/03/2025	1.15	50	19	7.6	DE000S0J76T80
1113S	Call	440.00	20/06/2025	0.64	50	37	3.6	DE000S0J76T98
<b>Tesla Inc (363.75 USD)</b>								
2W25S	Call	160.00	19/09/2025	20.28	10	97	1.7	DE000S0W9FZ07
2D71S	Call	200.00	20/06/2025	16.78	10	94	2.0	DE000S0W7FK38
8N85S	Call	225.00	22/06/2026	16.87	10	88	1.8	DE000S0Y0J531
2J55S	Call	230.00	19/12/2025	15.09	10	89	2.1	DE000S0W9PDL1
U578S	Call	240.00	19/09/2025	13.58	10	89	2.3	DE000S0V6T063
6659S	Call	275.00	18/09/2027	17.07	10	83	1.7	DE000S1J0SQ56
N821S	Call	280.00	19/09/2025	10.77	10	81	2.6	DE000S0U6M6G4
1638S	Call	285.00	20/06/2025	9.27	10	83	3.1	DE000S0U0YK3
2652S	Call	300.00	17/12/2027	17.35	10	81	1.6	DE000S1J0S2Q2
4855S	Call	330.00	19/12/2025	9.17	10	70	2.7	DE000S2Y7E65
E131S	Call	345.00	20/06/2025	5.67	10	65	4.0	DE000S1JW044
2517S	Call	350.00	16/06/2028	16.73	10	78	1.6	DE000S0Y23N16
2511S	Call	355.00	21/03/2025	2.71	10	60	7.7	DE000S2W2PMM6
S836S	Call	380.00	19/09/2025	5.80	10	57	3.4	DE000S2Y2S23
R271S	Call	385.00	20/06/2025	4.00	10	52	4.5	DE000S2J2KHW2
6D16S	Call	390.00	19/12/2025	6.83	10	58	3.0	DE000S0X06LS
4R95S	Call	400.00	17/04/2025	1.94	10	39	7.1	DE000S0X0SDC8
R781S	Call	405.00	21/03/2025	0.96	10	29	10.4	DE000S2J2MGH1
R783S	Call	405.00	20/06/2025	3.36	10	46	4.7	DE000S2J2MGK5
R786S	Call	410.00	19/12/2025	6.18	10	55	3.1	DE000S2J2MGN9
R782S	Call	415.00	21/03/2025	0.76	10	25	10.6	DE000S2J2MGJ7
J492S	Call	425.00	21/03/2025	0.61	10	20	11.4	DE000S0J23770
R784S	Call	425.00	20/06/2025	2.81	10	40	5.0	DE000S2J2MGL3
R787S	Call	430.00	20/03/2026	6.80	10	55	2.8	DE000S2J2MGP4
4628S	Call	445.00	21/03/2025	0.40	10	14	11.9	DE000S0J6Y5U0
8K62S	Call	445.00	20/06/2025	2.36	10	35	5.2	DE000S0J28M2U
L442S	Call	455.00	21/03/2025	0.33	10	12	12.4	DE000S0J6Y8Y6
8K61S	Call	460.00	22/06/2026	7.25	10	54	2.6	DE000S0J28M0U
S217S	Call	465.00	20/06/2025	1.98	10	31	5.3	DE000S0Y2RZD9
3279S	Call	475.00	21/03/2025	0.21	10	8	13.1	DE000S0J611V0
L444S	Call	480.00	19/09/2025	3.16	10	37	4.1	DE000S0J6Y809
L445S	Call	480.00	20/03/2026	5.60	10	48	3.0	DE000S0J6Y817
4426S	Call	485.00	20/06/2025	1.67	10	27	5.6	DE000S0J61GK6
3K16S	Call	485.00	18/09/2026	7.69	10	54	2.4	DE000S1Y1HG11
3277S	Call	495.00	21/03/2025	0.15	10	6	13.2	DE000S0J611Y6
M613S	Call	505.00	21/03/2025	0.12	10	5	12.7	DE000S0J69Z06
3273S	Call	510.00	19/12/2025	3.85	10	39	3.5	DE000S0J61101
L983S	Call	525.00	20/06/2025	1.20	10	21	5.8	DE000S0J66M98
M599S	Call	535.00	21/03/2025	0.08	10	3	12.9	DE000S0J7EDX1
M613S	Call	560.00	19/09/2025	2.01	10	26	4.5	DE000S0Y7ED02
M753S	Call	580.00	20/03/2026	3.88	10	36	3.2	DE000S0J7HG75
M748S	Call	585.00	21/03/2025	0.03	10	2	9.9	DE000S0J7HGX7
M749S	Call	605.00	20/06/2025	0.66	10	12	6.3	DE000S0J7HGU3
M752S	Call	610.00	19/12/2025	2.53	10	28	3.8	DE000S0J7HG93
176FS	Call	130.00	21/03/2025	0.00	10	0	13.4	DE000S0V7PW17
82A2S	Call	155.00	20/06/2025	0.10	10	2	5.6	DE000S0Y0EX53
9N51S	Put	180.00	21/03/2025	0.00	10	0	117.2	DE000S0X9KJ30
9511S	Put	180.00	19/09/2025	0.35	10	4	4.2	DE000S0V7CW91
1352S	Put	220.00	21/03/2025	0.02	10	1	8.5	DE000S0Y2Q0U1
191CS	Put	230.00	19/09/2025	0.87	10	10	3.8	DE000S0J03P35
9657S	Put	230.00	19/12/2025	1.26	10	11	3.1	DE000S0J2Y279
H986S	Put	270.00	21/03/2025	0.11	10	4	12.2	DE000S0J2E1J0
R484S	Put	275.00	20/06/2025	0.97	10	15	5.2	DE000S0J2KPS3
S173S	Put	280.00	19/09/2025	1.95	10	19	3.4	DE000S0J2RJR2
3335S	Put	300.00	21/03/2025	0.31	10	10	11.6	DE000S0J64752
9X17S	Put	320.00	21/03/2025	0.56	10	18	11.0	DE000S2J2M882
S172S	Put	325.00	20/06/2025	2.48	10	29	4.1	DE000S0J2RQK4
M481S	Put	330.00	19/12/2025	4.65	10	30	2.2	DE000S0J7C948
4181S	Put	370.00	21/03/2025	2.43	10	50	7.2	DE000S0J61YV6
M324S	Put	375.00	20/06/2025	0.36	10	45	3.2	DE000S0J60Q36
M323S	Put	420.00	21/03/2025	3.76	10	63	5.9	DE000S0J66Q28
3746S	Put	416.00	21/03/2025	5.16	10	73	4.9	DE000S0J6Y1Y3

Mnmo.	Call/ Put	Prix d'exer. (strike)	Maturité	Cours produit	Parité	Delta %	Elasticité	ISIN
M663S	Put	430.00	21/03/2025	6.76	10	81	4.2	DE000S0J7FEQ3
2589S	Put	490.00	19/09/2025	9.46	10	54	2.0	DE000S0J7HGD9
<b>Uber Technologies Inc (79.58 USD)</b>								
X371S	Call	69.00	21/03/2025	1.07	10	92	6.5	DE000S0Y51E3
44T1S	Call	79.00	21/03/2025	0.35	10	56	12.0	DE000S0Y52U23
51L3S	Call	79.00	19/09/2025	1.03	10	61	4.5	DE000S0J9D2V5
B533S	Call	104.00	21/03/2025	0.00	10	2	9.0	DE000S0J08XA3
<b>Walmart Inc (103.97 USD)</b>								
L987S	Call	97.50	20/06/2025	1.02	10	72	6.9	DE000S0J66M11
5J29S	Call	97.50	19/09/2025	1.25	10	70	5.5	DE000S0J2SET7

## Indices

Mnmo.	Call/ Put	Prix d'exer. (strike)	Maturité	Cours produit	Parité	Delta %	Elasticité	ISIN
<b>CAC 40 (8111.09 pts)</b>								
2825S	Call	7200.00	19/09/2025	4.96	200	80	6.5	DE000S0V6P253
886U5	Call	7450.00	21/03/2025	3.51	200	92	10.6	DE000S0V60X2
887U5	Call	7550.00	21/03/2025	3.04	200	89	11.8	DE000S0V60Y0
8436S	Call	7600.00	17/04/2025	3.02	200	82	11.0	DE000S1Y1ITZ7
9588S	Call	7600.00	18/09/2026	4.67	200	65	5.6	DE000S0J2T0V8
3905S	Call	7700.00	21/03/2025	2.36	200	84	14.3	DE000S0V70W49
17M2S	Call	7800.00	21/03/2025	1.93	200	79		

Mnmo.	Call/ Put	Prix d'exer. (strike)	Maturité	Cours produit	Parité	Delta %	Elasticité	ISIN
1216S	Put	38000.00	19/09/2025	0.52	1000	13	10.0	DE000S7JMLP3
9622S	Put	4000.00	21/03/2025	0.06	1000	4	25.5	DE000S7G6V9A
8827S	Put	4000.00	20/06/2025	0.40	1000	14	14.7	DE000S7YPL65
136U5	Put	41000.00	21/03/2025	0.09	1000	7	30.0	DE000S7YVEU0
X594S	Put	42000.00	21/03/2025	0.15	1000	12	32.2	DE000S97C28
826ES	Put	42000.00	20/06/2025	0.65	1000	23	15.1	DE000S90972W
8719S	Put	43000.00	21/03/2025	0.25	1000	21	34.9	DE000S1J1B75
8X41S	Put	43000.00	20/06/2025	0.83	1000	30	15.4	DE000S1J8N80
J168S	Put	44000.00	21/03/2025	0.46	1000	37	33.9	DE000S1ZME71
5Y56S	Put	44000.00	20/06/2025	1.08	1000	39	15.2	DE000S1J6F47
5796S	Put	45000.00	19/09/2025	1.50	1000	38	10.8	DE000S16LEK3
L293S	Put	45000.00	20/06/2025	1.43	1000	49	14.6	DE000S1J6B27

EURO STOXX 50 (5460.42 pts)								
6586S	Call	5600.00	20/06/2025	1.00	100	35	19.1	DE000S7YOSH7
9716S	Call	5600.00	19/09/2025	1.73	100	42	13.2	DE000S7YTLQ7
4272S	Call	5600.00	19/12/2025	2.32	100	45	10.6	DE000S1J6T10
5597S	Call	5800.00	21/03/2025	0.07	100	7	45.6	DE000S1XIA89
8787S	Put	4800.00	20/06/2025	0.52	100	14	14.8	DE000S7YVRN2
4273S	Put	4800.00	19/09/2025	0.20	100	18	11.0	DE000S1J6T62
3B24S	Put	5200.00	21/03/2025	0.99	100	17	31.5	DE000S1J927M

FTSE MIB (38359.11 pts)								
262AS	Put	3000.00	20/06/2025	1.17	1000	7	12.6	DE000S7YVFC8
8A62S	Put	3600.00	20/06/2025	0.90	1000	31	12.9	DE000S1J9Y3W

Nasdaq-100 Index (172206.02 pts)								
6887S	Call	20800.00	20/06/2025	29.57	100	75	8.1	DE000S7YOSJ0
9125S	Call	20800.00	19/09/2025	14.15	100	72	6.3	DE000S7YPMK6
9668S	Call	21600.00	19/12/2025	22.82	100	69	18.6	DE000S1JRUW3
7K57S	Call	21600.00	19/12/2025	22.82	100	66	6.1	DE000S1J29W2
8377S	Call	22000.00	21/03/2025	5.18	100	57	25.3	DE000S1YU904
626ES	Call	22400.00	20/06/2025	9.04	100	52	12.3	DE000S1J3K66
9127S	Call	22400.00	19/09/2025	13.83	100	56	8.6	DE000S7YPPM2
8765S	Call	22600.00	21/03/2025	2.19	100	34	33.2	DE000S1J06Q1
R492S	Call	23000.00	21/03/2025	1.05	100	20	40.8	DE000S1J2PY1
7Q79S	Call	23000.00	17/04/2025	2.56	100	31	25.5	DE000S7YXW29
R496S	Call	23200.00	21/03/2025	0.70	100	15	44.4	DE000S1J2PF8
4955S	Call	23200.00	20/06/2025	5.28	100	38	15.3	DE000S7Y2G22
R498S	Call	23600.00	20/06/2025	3.87	100	31	17.0	DE000S1J2P13
2637S	Call	24200.00	20/06/2025	2.30	100	21	19.6	DE000S1J7HEV
L736S	Call	24800.00	19/12/2025	7.28	100	34	9.9	DE000S1J6106
3165S	Put	15200.00	20/06/2025	1.54	100	3	10.2	DE000S7Y6P37
A139S	Put	16000.00	19/09/2025	1.47	100	6	8.5	DE000S7YJ4P8
74C8S	Put	16400.00	21/03/2025	0.09	100	1	15.5	DE000S7Y0592
426J6	Put	17000.00	21/03/2025	0.11	100	1	18.1	DE000S7Y9CL4
6884S	Put	17200.00	21/03/2025	0.12	100	1	18.7	DE000S7YOSJ4
6981S	Put	17600.00	20/06/2025	1.19	100	7	11.9	DE000S7YOSJ4
9129S	Put	17600.00	19/09/2025	2.43	100	10	8.8	DE000S7YMPW5
8X18S	Put	17600.00	19/12/2025	3.61	100	12	7.1	DE000S1J28NW
6885S	Put	18000.00	21/03/2025	1.17	100	2	21.5	DE000S7YOSJ7
9123S	Put	18000.00	20/06/2025	1.37	100	8	12.1	DE000S7YPMH2
8689S	Put	18400.00	21/03/2025	0.21	100	2	23.5	DE000S7YU006
9212S	Put	18400.00	19/09/2025	3.13	100	13	8.8	DE000S7YPMQ3
7X58S	Put	18600.00	20/06/2025	1.73	100	10	12.4	DE000S7J9VJ4
8928S	Put	19000.00	21/03/2025	0.29	100	4	25.4	DE000S7YPMD1
8X33S	Put	19000.00	20/06/2025	2.03	100	12	12.4	DE000S1J28M3
6283S	Put	19200.00	21/03/2025	0.33	100	4	25.8	DE000S1J3K78
4956S	Put	19400.00	20/06/2025	2.21	100	13	12.4	DE000S7Y2G30
2326S	Put	19400.00	21/03/2025	0.37	100	5	26.7	DE000S1J0E70
Y982S	Put	19800.00	21/03/2025	0.49	100	7	27.7	DE000S1J1CG6
8X31S	Put	19800.00	20/06/2025	2.84	100	17	12.5	DE000S1J28L9
5C84S	Put	20000.00	17/04/2025	1.34	100	12	19.6	DE000S7YXSD4
4222S	Put	20000.00	19/12/2025	7.11	100	24	7.0	DE000S1J2P36
6875S	Put	20200.00	21/03/2025	0.68	100	9	27.9	DE000S1J2HT0
5Y52S	Put	20200.00	20/06/2025	3.36	100	20	12.5	DE000S1J6F58
9729S	Put	20400.00	21/03/2025	0.80	100	11	28.3	DE000S7YRWH7
6877S	Put	20400.00	20/06/2025	3.67	100	22	12.4	DE000S1J2HT2
233CS	Put	20800.00	21/03/2025	1.14	100	15	28.6	DE000S7Y0E78
L143S	Put	20800.00	19/09/2025	6.87	100	28	8.6	DE000S1J6WMM9
2635S	Put	20800.00	19/12/2025	8.85	100	29	6.9	DE000S1J1C52
3832S	Put	21000.00	20/06/2025	4.79	100	28	12.3	DE000S1J69W43
8X28S	Put	21200.00	20/06/2025	5.23	100	30	12.2	DE000S1J28N55
L728S	Put	21200.00	19/09/2025	7.82	100	32	8.5	DE000S1J61028
R497S	Put	21600.00	21/03/2025	2.43	100	31	26.9	DE000S1J2K05
4225S	Put	21600.00	20/06/2025	6.24	100	35	12.0	DE000S1J6T10
2636S	Put	21600.00	19/09/2025	8.90	100	35	8.4	DE000S1J7HEW4
L142S	Put	22000.00	20/06/2025	7.47	100	41	11.7	DE000S1J6WML1
L138S	Put	22400.00	21/03/2025	5.24	100	58	23.3	DE000S1J6WMM9
3446S	Put	22800.00	21/03/2025	7.55	100	73	20.4	DE000S1J7CHG1

S&P 500 (6117.09 pts)								
7187S	Call	5600.00	20/06/2025	1.29	100	83	7.7	DE000S7YOSJ22
385NS	Call	6200.00	20/06/2025	6.85	100	51	16.1	DE000S7YJMKD9
791PS	Call	6400.00	20/06/2025	0.92	100	33	21.0	DE000S7YU092
W555S	Call	6400.00	19/12/2025	2.75	100	48	10.3	DE000S1J7X5E
1289S	Put	4800.00	20/06/2025	0.25	100	5	11.5	DE000S7YOSJ08
6989S	Put	5000.00	21/03/2025	0.05	100	2	16.2	DE000S7YOSJ46
231KS	Put	5200.00	20/06/2025	0.39	100	9	13.2	DE000S1J1Y4C5
389NS	Put	5200.00	19/09/2025	0.74	100	13	9.9	DE000S1J0XMH0
W557S	Put	5200.00	19/12/2025	1.05	100	15	8.2	DE000S1J7X5G9
152ZS	Put	5400.00	21/03/2025	0.08	100	4	24.5	DE000S7YQV72
4818S	Put	5600.00	21/03/2025	0.12	100	7	29.4	DE000S1J0BT84
G899S	Put	5600.00	19/09/2025	1.16	100	21	10.5	DE000S1J2H889
W558S	Put	5600.00	19/12/2025	1.57	100	23	8.5	DE000S1J7X5H7
W548S	Put	5700.00	20/06/2025	0.78	100	20	15.1	DE000S1J7X486
829ES	Put	5800.00	21/03/2025	0.22	100	13	33.5	DE000S1J08Z25
G887S	Put	5800.00	20/06/2025	0.90	100	24	15.6	DE000S1J2HT75
W554S	Put	5800.00	19/09/2025	1.45	100	27	10.9	DE000S1J7X5D6
G885S	Put	5900.00	21/03/2025	0.32	100	19	34.5	DE000S1J2HT79
W549S	Put	5900.00	20/06/2025	1.08	100	29	15.5	DE000S1J7X494
8M64S	Put	6000.00	20/06/2025	1.29	100	34	15.6	DE000S1J9XV3

EUR/USD (1.04 USD)								
7231S	Call	1.00	20/06/2025	5.17	0.01	88	17.0	DE000S7YJF73
J665S	Call	1.02	20/06/2025	3.62	0.01	79	21.8	DE000S1J6CT80
R653S	Call	1.04	21/03/2025	1.16	0.01	62	53.1	DE000S1J2L912
J666S	Call	1.04	19/09/2025	3.15	0.01	67	21.0	DE000S1J6CT98
9C92S	Call	1.04	20/03/2026	4.57	0.01	70	15.1	DE000S1X0E22
G914S	Call	1.06	20/06/2025	1.29	0.01	44	33.9	DE000S1J2K967
4N53S	Call	1.06	19/09/2025	2.07	0.01	52	25.0	DE000S1J93EW9
9W39S	Call	1.08	21/03/2025	0.08	0.01	5	60.0	DE000S7Y92E56
9815S	Call	1.08	20/06/2025	0.65	0.01	24	36.9	DE000S1J61P94
9K65S	Call	1.08	19/09/2025	1.27	0.01	36	28.0	DE000S1J1TE3
81K6S	Call	1.10	21/03/2025	0.02	0.01	1	28.8	DE000S7Y6WR46
G915S	Call	1.10	20/06/2025	0.29	0.01	12	38.3	DE000S1J2KH48
9W41S	Call	1.12	21/03/2025	0.01	0.01	0	5.1	DE000S7Y92E64

CAC 40 (8111.09 pts) (Remboursement max 2€)								
68J4S	Call	6400.00	21/03/2025	1.98	1.0	-	-	DE000S7Y2NH43
2234S	Call	6400.00	20/06/2025	1.96	2.0	-	-	DE000S7YJCK07
68J5S	Call	6600.00	21/03/2025	1.98	1.0	-	-	DE000S7Y2NH50
2231S	Call	7000.00	20/06/2025	1.90	5.3	-	-	DE000S7YJCOM1
2915S	Call	7000.00	20/06/2025	1.87	7.0	-	-	DE000S7YJCO43
2229S	Call	7200.00	20/06/2025	1.85	8.1	-	-	DE000S7YJCO65
2989S	Call	7200.00	19/09/2025	1.82	9.9	-	-	DE000S7YJCO50
6917S	Call	7400.00	21/03/2025	1.91	4.7	-	-	DE000S7Y2NH92
2228S	Call	7400.00	20/06/2025	1.77	13.0	-	-	DE000S7YJCO68
2988S	Call	7400.00	20/06/2025	1.74	14.9	-	-	DE000S7YJCO04
69J8S	Call	7600.00	20/06/2025	1.83	9.3	-	-	DE000S7Y2NH99
2227S	Call	7600.00	20/06/2025	1.64	22.0	-	-	DE000S7YJCOR2
2985S	Call	7600.00	20/06/2025	1.64	22.0	-	-	DE000S7YJCO76
71J4S	Call	7800.00	21/03/2025	1.64	22.0	-	-	DE000S7Y2NH97
2226S	Call	7800.00	20/06/2025	1.44	38.9	-	-	DE000S7YJCO50
2984S	Call							

Mnémo.	Type	Effet de levier	Cours produit	Sous-jacent	ISIN
7261S	Leverage	3	19.33	FTSE MIB	DE000S07GZC8
357CS	Short	-5	0.18	FTSE MIB	DE000SF545C1
9188S	Leverage	5	20.18	Hang Seng Index	DE000S1J25Z8
9187S	Leverage	7	24.32	Hang Seng Index	DE000S1J25Z6
9186S	Leverage	5	18.07	Hang Seng Index	DE000S1J25Z4
9185S	Leverage	7	21.12	Hang Seng Index	DE000S1J25Z2
7C68S	Leverage	3	24.68	IBEX	DE000S0Q8487
7C67S	Leverage	5	35.23	IBEX	DE000S0Q8485
1066S	Short	-5	0.96	IBEX	DE000S0Q848N
444FS	Short	-3	1.89	IBEX	DE000S0Q6EJ0S

## Indices américains

Mnémo.	Type	Effet de levier	Cours produit	Sous-jacent	ISIN
DJ3LS	Leverage	3	32.73	Dow Jones Industrial	DE000S2BEH16
D55LS	Leverage	5	41.70	Dow Jones Industrial	DE000S2BEH15
326GS	Leverage	7	26.90	Dow Jones Industrial	DE000S2B2H59
DOWXS	Leverage	10	11.34	Dow Jones Industrial	DE000S2B2H59
1825S	Leverage	15	19.54	Dow Jones Industrial	DE000S1MM02
D15LS	Leverage	15	10.10	Dow Jones Industrial	DE000S2B490F
7452S	Short	-15	0.33	Dow Jones Industrial	DE000S1W76R9S
3J22S	Short	-15	0.02	Dow Jones Industrial	DE000S2Z26M0
3854S	Short	-10	0.19	Dow Jones Industrial	DE000S1MM10
195JS	Short	-10	3.64	Dow Jones Industrial	DE000S179K53
D555S	Short	-5	0.17	Dow Jones Industrial	DE000S2BEH18
ND3LS	Leverage	3	36.19	Nasdaq-100 Index(R)	DE000S2BEH44
ND5LS	Leverage	5	23.11	Nasdaq-100 Index(R)	DE000S2BEH43
3276S	Leverage	7	27.83	Nasdaq-100 Index(R)	DE000S2B25D9
9078S	Leverage	10	2.25	Nasdaq-100 Index(R)	DE000S2B25D9
9191S	Leverage	10	56.49	Nasdaq-100 Index(R)	DE000S1JLD13
7298S	Leverage	12	14.83	Nasdaq-100 Index(R)	DE000S1JLD13
1384S	Leverage	15	0.63	Nasdaq-100 Index(R)	DE000S035E9
1815S	Leverage	15	28.93	Nasdaq-100 Index(R)	DE000S06N88
M573S	Short	-15	0.00	Nasdaq-100 Index(R)	DE000S2B25D9
R513S	Short	-15	2.21	Nasdaq-100 Index(R)	DE000S1JLD13
83G4S	Short	-15	0.11	Nasdaq-100 Index(R)	DE000S1JLD13
65R2S	Short	-12	0.43	Nasdaq-100 Index(R)	DE000S1JLD13
338MS	Short	-10	2.18	Nasdaq-100 Index(R)	DE000S1JLD13
2927S	Short	-10	0.10	Nasdaq-100 Index(R)	DE000S1JLD13
323GS	Short	-7	0.35	Nasdaq-100 Index(R)	DE000S1JLD13
1711S	Short	-5	0.10	Nasdaq-100 Index(R)	DE000S1JLD13
1272S	Short	-5	1.92	Nasdaq-100 Index(R)	DE000S1JLD13
ND33S	Short	-3	0.28	Nasdaq-100 Index(R)	DE000S2BEH05
3065S	Short	-3	5.22	Nasdaq-100 Index(R)	DE000S1JLD13
SPL3S	Leverage	3	42.48	S&P 500	DE000S2BEH22
SPL5S	Leverage	5	55.34	S&P 500	DE000S2BEH21
329GS	Leverage	7	34.15	S&P 500	DE000S2B25E7
STPLS	Leverage	10	8.73	S&P 500	DE000S2BEH75
1349S	Leverage	15	8.96	S&P 500	DE000S0QR6C6
6P75S	Short	-15	0.16	S&P 500	DE000S096H98
13P1S	Short	-15	0.01	S&P 500	DE000S17LA21
C599S	Short	-15	3.11	S&P 500	DE000S1JLD17
196JS	Short	-12	0.02	S&P 500	DE000S179K61
6787S	Short	-12	0.11	S&P 500	DE000S179K61
41C4S	Short	-10	0.11	S&P 500	DE000S179K61
6M55S	Short	-10	0.01	S&P 500	DE000S179K61
339MS	Short	-10	0.29	S&P 500	DE000S179K61
325GS	Short	-7	0.85	S&P 500	DE000S179K61
3J24S	Short	-5	1.28	S&P 500	DE000S179K61
SP55S	Short	-5	0.06	S&P 500	DE000S2BEH34
SP35S	Short	-3	0.69	S&P 500	DE000S2BEH33
3992S	Leverage	5	61.90	Sola. M. S. E. W. CNTR	DE000S21A05
4112S	Leverage	7	46.18	Sola. M. S. E. W. CNTR	DE000S21A13

## Energie

Mnémo.	Type	Effet de levier	Cours produit	Sous-jacent	ISIN
G335S	Leverage	10	0.10	Fioul Future	DE000S02U717
4047S	Leverage	3	0.33	Gaz naturel Future	DE000S1T5E4
2089S	Leverage	3	7.40	Gaz naturel Future	DE000S09Q215
4048S	Leverage	4	0.02	Gaz naturel Future	DE000S1T5F1
59N8S	Leverage	5	0.01	Gaz naturel Future	DE000S036G04
6K56S	Leverage	5	0.28	Gaz naturel Future	DE000S17PVB0
349RS	Leverage	5	11.28	Gaz naturel Future	DE000S179K61
351RS	Leverage	7	2.07	Gaz naturel Future	DE000S179K61
2091S	Leverage	7	0.02	Gaz naturel Future	DE000S09Q223
2659S	Leverage	10	17.11	Gaz naturel Future	DE000S179K61
8622S	Leverage	10	0.12	Gaz naturel Future	DE000S1J2E11
4815S	Short	-10	0.06	Gaz naturel Future	DE000S179K61
2658S	Short	-5	0.50	Gaz naturel Future	DE000S179K61
1915S	Short	-5	0.00	Gaz naturel Future	DE000S179K61
177DS	Short	-5	0.01	Gaz naturel Future	DE000S179K61
HT19S	Short	-3	0.57	Gaz naturel Future	DE000S179K61
4E43S	Leverage	3	7.02	Gazole Future	DE000S1355D4
4E45S	Leverage	5	0.48	Gazole Future	DE000S1355F9
K328S	Leverage	10	0.13	Gazole Future	DE000S1355G2
321KS	Short	-10	0.01	Gazole Future	DE000S13XG05
7W51S	Short	-5	0.04	Gazole Future	DE000S2N1M4
9468S	Leverage	2	5.97	Oil Brent Fut. Apr 25	DE000S13ZG58
BR31L	Leverage	3	7.45	Oil Brent Fut. Apr 25	DE000C1391T3
6943S	Leverage	5	1.35	Oil Brent Fut. Apr 25	DE000S16AN92
1295S	Leverage	7	0.06	Oil Brent Fut. Apr 25	DE000S18YK56
7791S	Leverage	7	1.21	Oil Brent Fut. Apr 25	DE000S12TRR6
2V69S	Leverage	10	0.19	Oil Brent Fut. Apr 25	DE000S140U15
T217S	Leverage	10	0.00	Oil Brent Fut. Apr 25	DE000S1MMX2
489JS	Leverage	10	6.70	Oil Brent Fut. Apr 25	DE000S19EA64
1585S	Leverage	12	1.11	Oil Brent Fut. Apr 25	DE000S16PVJ1
7792S	Leverage	12	0.00	Oil Brent Fut. Apr 25	DE000S12TR54
E643S	Leverage	12	0.05	Oil Brent Fut. Apr 25	DE000S12YR2F
P551S	Leverage	15	0.00	Oil Brent Fut. Apr 25	DE000S16UGA5
53X4S	Leverage	15	0.08	Oil Brent Fut. Apr 25	DE000S16PTD8
D687S	Leverage	15	11.44	Oil Brent Fut. Apr 25	DE000S11T9J7
5355S	Short	-15	0.08	Oil Brent Fut. Apr 25	DE000S12VW9X
9C29S	Short	-15	0.00	Oil Brent Fut. Apr 25	DE000S198R10
1263S	Short	-15	1.58	Oil Brent Fut. Apr 25	DE000S17MK45
2656S	Short	-12	5.96	Oil Brent Fut. Apr 25	DE000S17Y6E1
38V3S	Short	-12	0.00	Oil Brent Fut. Apr 25	DE000S12VW56
3F44S	Short	-10	0.00	Oil Brent Fut. Apr 25	DE000S12Z6H0
5356S	Short	-10	1.43	Oil Brent Fut. Apr 25	DE000S12VW77
592JS	Short	-10	0.09	Oil Brent Fut. Apr 25	DE000S19S2F3
9C31S	Short	-7	1.90	Oil Brent Fut. Apr 25	DE000S198R18
3861S	Short	-7	0.10	Oil Brent Fut. Apr 25	DE000S11MM77
9C32S	Short	-5	4.20	Oil Brent Fut. Apr 25	DE000S198R16
5434S	Short	-5	0.22	Oil Brent Fut. Apr 25	DE000S13Z4B7
6175S	Short	-3	0.68	Oil Brent Fut. Apr 25	DE000S12C2L0
6175S	Short	-3	0.02	Oil Brent Fut. Apr 25	DE000S13Z3F3
9466S	Short	-2	5.65	Oil Brent Fut. Apr 25	DE000S13Z6C2

Mnémo.	Type	Effet de levier	Cours produit	Sous-jacent	ISIN
2098S	Leverage	2	10.51	Oil Brent Fut. Apr 25	DE000S087UJ9
4279S	Leverage	5	4.50	Oil Brent Fut. Apr 25	DE000S2JPFM1
9466S	Leverage	7	12.68	Oil Brent Fut. Apr 25	DE000S1J2M1R
5984S	Leverage	10	0.37	Oil Brent Fut. Apr 25	DE000S19SRB4
5987S	Leverage	12	0.05	Oil Brent Fut. Apr 25	DE000S19SR1C
1A67S	Short	-12	17.06	Oil Brent Fut. Apr 25	DE000S19NYK0
23U9S	Short	-10	0.41	Oil Brent Fut. Apr 25	DE000S15XZ26
59J3S	Short	-10	0.02	Oil Brent Fut. Apr 25	DE000S19S2G1
1A68S	Short	-10	16.10	Oil Brent Fut. Apr 25	DE000S19N118
6756S	Short	-3	0.02	Oil Brent Fut. Apr 25	DE000S13Z3E6
H451S	Short	-2	5.35	Oil Brent Fut. Apr 25	DE000S087V9N

## Metaux

Mnémo.	Type	Effet de levier	Cours produit	Sous-jacent	ISIN
2U43S	Leverage	5	0.09	Argent Future	DE000S1835X0
55H3S	Leverage	5	18.83	Argent Future	DE000S1835X0
3758S	Leverage	5	0.91	Argent Future	DE000S13MR94
99T1S	Leverage	7	7.32	Argent Future	DE000S1234R2
5890S	Leverage	10	0.57	Argent Future	DE000S13WY8
53X3S	Leverage	10	13.95	Argent Future	DE000S16TDT0
466KS	Leverage	10	0.02	Argent Future	DE000S18N4B7
2826S	Leverage	15	15.64	Argent Future	DE000S17JFM9
53X5S	Leverage	15	0.65	Argent Future	DE000S16TDT6
83G3S	Leverage	15	0.01	Argent Future	DE000S1838B9
198JS	Short	-15	0.01	Argent Future	DE000S179K87
1452S	Short	-15	1.75	Argent Future	DE000S1J75G7
1U87S	Short	-10	0.03	Argent Future	DE000S18M2T4
5357S	Short	-10	0.69	Argent Future	DE000S12VW24
6611S	Short	-10	0.00	Argent Future	DE000S140U11
1162S	Short	-7	0.08	Argent Future	DE000S1234R2
63N3S	Short	-5	0.07	Argent Future	DE000S13G0H7
6083S	Short	-5	1.62	Argent Future	DE000S17PW55
2U50S	Short	-5	0.01	Argent Future	DE000S183594
2594S	Leverage	2	41.47	Or Future	DE000S13R6C8
2P29S	Leverage	3	49.58	Or Future	DE000S06GK2
9Y99S	Leverage	4	26.50	Or Future	DE000S12GB05
2U42S	Leverage	5	8.14	Or Future	DE000S18359W2
9Y98S	Leverage	6	28.45	Or Future	DE000S12GBR3
99T2S	Leverage	7	105.87	Or Future	DE000S1234S0
17W4S	Leverage	10	16.27	Or Future	DE000S146U11
2U45S	Leverage	10	0.33	Or Future	DE000S18359Z5
454KS	Leverage	15	217.64	Or Future	DE000S00B607
1433S	Leverage	15	4.46	Or Future	DE000S183596
88K3S	Short	-15	0.14	Or Future	DE000S183597
363WS	Short	-15	0.00	Or Future	DE000S14E7N9
1P46S	Short	-15	7.35	Or Future	DE000S183598
T429S	Short	-10	1.17	Or Future	DE000S1297G3
5977S	Short	-10	7.73	Or Future	DE000S11LDU5
2U46S	Short	-10	0.00	Or Future	DE000S1835904
1152S	Short	-7	0.78	Or Future	DE000S1835939
9912S	Short	-5	1.33	Or Future	DE000S1835942
6442S	Short	-2	9.74	Or Future	DE000S13E7H3
1186S	Leverage	5	0.24	Palladium Future	DE000S196M98
63F3S	Leverage	5	5.81	Palladium Future	DE000S196M98
436FS	Leverage	5	0.01	Palladium Future	DE000S06GK2
D276S	Short	-5	0.05	Palladium Future	DE000S13ZC2M8
2U44S	Leverage	5	0.09	Platine Future	DE000S1835958
461KS	Leverage	5	1.75	Platine Future	DE000S18N4B57
98T1S	Leverage	7	1.18	Platine Future	DE000S1234M3
999YS	Short	-7	0.58	Platine Future	DE000S1234344
7C61S	Short	-5	1.24	Platine Future	DE000S0839L9

## Matières premières

Mnémo.	Type	Effet de levier	Cours produit	Sous-jacent	ISIN
H725S	Leverage	3	233.32	Cacao Future	DE000S11VP73
66E1S	Leverage	3	10.70	Cacao Future	DE000S17W6U2
6764S	Leverage	5	3.32	Cacao Future	DE000S13T291
5R29S	Leverage	5	0.11	Cacao Future	DE000S17PBB8
283PS	Leverage	7	0.00	Cacao Future	DE000S199YF0
91G2S	Leverage	7	0.52	Cacao Future	DE000S191VU0
1261S	Short	-7	1.31	Cacao Future	DE000S17MK52
9462S	Short	-7	0.03	Cacao Future	DE000S12M7C5
9461S	Short	-5	0.84	Cacao Future	DE000S12M7C5
24C9S	Short	-5	0.01	Cacao Future	DE000S10U0L1
2096S	Short	-3	0.04	Cacao Future	DE000S19Z7M6
211JS	Short	-3	1.21	Cacao Future	DE000S179L8
HT13S	Short	-3	0.00	Cacao Future	DE000S11VPX6
H722S	Leverage	3	95.67	Café Future	DE000S11VP40
7E36S	Leverage	5	8.33	Café Future	DE000S16F4N7
5475S	Leverage	5	189.95	Café Future	DE000S04M5Z5
98T3S	Leverage	7	456.64	Café Future	DE000S1234P6
4E43S	Leverage	10	62.99	Café Future	DE000S100K23
4813S	Short	-10</			

Mnmo.	Type	Effet de levier	Cours produit	Sous-jacent	ISIN	Mnmo.	Type	Effet de levier	Cours produit	Sous-jacent	ISIN	Mnmo.	Type	Effet de levier	Cours produit	Sous-jacent	ISIN
P826S	Short	-5	2,62	Amazon	DE000506XK14	6C71S	Leverage	12	0,81	Capgemini SE	DE0005X0UH9C	2R37S	Leverage	2	8,57	Kering	DE0005B2JY8J
7Q87S	Short	-5	0,02	Amazon	DE0005H2ZWS6	7H98S	Leverage	3	20,36	Carrefour	DE0005G6ZCK1	5F54S	Leverage	3	2,80	Kering	DE0005V4CZ89
7B78S	Leverage	2	62,50	Amundi SA	DE0005Q8GQ9N	4D95S	Leverage	5	4,34	Carrefour	DE0005Q8TW3A	P958S	Leverage	5	1,78	Kering	DE0005U6J2X7
2R11S	Leverage	5	2,28	Amundi SA	DE0005B2JW14	6C72S	Leverage	10	48,45	Carrefour	DE0005X0UH07	Q019S	Leverage	5	0,02	Kering	DE0005B1T7M4
V846S	Short	-5	3,86	Amundi SA	DE0005Q87VR0	5U66S	Short	-10	3,25	Carrefour	DE0005Y2A463	6C83S	Leverage	10	90,48	Kering	DE0005X0UH1P
7H83S	Leverage	3	34,93	Anheuser-Busch InBev	DE0005G6ZB54	3U88S	Leverage	3	125,32	China Constrn Bk	DE0005Q87U28	6C84S	Leverage	12	91,81	Kering	DE0005X0UH09
2R10S	Leverage	5	3,07	Anheuser-Busch InBev	DE0005B2JW22	7H58S	Leverage	5	52,95	Coca-Cola Co	DE0005G6ZB9H	4Q49S	Short	-12	2,62	Kering	DE0005X0UGN8
5811S	Leverage	10	26,42	Anheuser-Busch InBev	DE0005J6KAY4	1971S	Leverage	2	46,75	Coimbase Global Inc	DE0005Y223D3	5U74S	Short	-10	0,00	Kering	DE0005Y2A5D3
5D24S	Leverage	10	0,21	Anheuser-Busch InBev	DE0005Q87W11	1975S	Leverage	3	22,88	Coimbase Global Inc	DE0005Y223E1	9827S	Short	-5	8,31	Kering	DE0005Y6G2L5
7B81S	Leverage	5	2,75	Aperam SA	DE0005G6GQ02	4D92S	Leverage	2	91,22	Credit Agricole	DE0005Q87W67	7385S	Short	-5	0,37	Kleppierre SA	DE0005N2U396
3Q68S	Leverage	2	103,74	Apple Inc	DE0005Q87U50	7D45S	Leverage	10	4,04	Credit Agricole	DE0005H3T4E1	3G66S	Leverage	2	41,29	La Fran. des Jeux SA	DE0005V4X8S6
7H51S	Leverage	3	78,42	Apple Inc	DE0005G6ZBA4	5F45S	Short	-12	0,83	Credit Agricole	DE0005W8GYP9	8H44S	Leverage	3	36,77	La Fran. des Jeux SA	DE0005G6ZDG7
46N6S	Leverage	5	26,92	Apple Inc	DE0005D3FEZ2	7V86S	Short	-10	0,03	Credit Agricole	DE0005G6B9J7	830CS	Leverage	5	2,67	La Fran. des Jeux SA	DE0005F6C9Q4
6565S	Leverage	10	53,70	Apple Inc	DE0005G6TDW4	9827S	Short	-5	0,04	Credit Agricole	DE0005D25T8D	8H45S	Leverage	3	61,21	Legrand	DE0005G6ZD5H
6585S	Leverage	15	15,69	Apple Inc	DE0005G6TDY0	396XS	Short	-5	4,86	Credit Agricole	DE0005W1Z4R6	W272S	Leverage	5	42,77	Legrand	DE0005Q8Q2J6
23U8S	Short	-12	2,18	Apple Inc	DE0005Y5X218	1977S	Leverage	3	53,54	CrowdStrike Hold. Inc	DE0005Y2X3G6	4Q52S	Short	-10	1,82	Legrand	DE0005X0UGQ1
627MS	Short	-10	0,04	Apple Inc	DE0005U0T3W1	1979S	Leverage	5	20,65	CrowdStrike Hold. Inc	DE0005Y2X3H4	12P6S	Leverage	3	69,80	Linde PLC	DE0005Y7LAT4
38D2S	Short	-5	0,01	Apple Inc	DE0005B5SXW5	1775S	Short	-5	2,39	CrowdStrike Hold. Inc	DE0005D25T8D	2R35S	Leverage	2	46,95	L'Oreal	DE0005B2JZAO
3Q99S	Short	-5	1,54	Apple Inc	DE0005Q87U77	62N6S	Leverage	10	0,97	Danone	DE0005Q3G9B0	8H46S	Leverage	3	19,17	L'Oreal	DE0005G6ZD1J
38D3S	Short	-2	4,66	Apple Inc	DE0005B5SXK3	6C73S	Leverage	10	75,69	Dassault Aviation	DE0005X0UH53	7544S	Leverage	5	2,03	L'Oreal	DE0005V4S599
5527S	Leverage	3	91,85	AppLovin Corp	DE0005J6P2J1	5F18S	Short	-5	2,32	Dassault Aviation	DE0005Y297L3	5981S	Leverage	10	6,96	L'Oreal	DE0005J1LDW4
4447S	Leverage	5	104,34	AppLovin Corp	DE0005J6ZH24	8H12S	Leverage	3	26,36	Dassault Systemes	DE0005G6ZCH4	7569S	Leverage	10	0,06	L'Oreal	DE0005Y2A4U0
5D22S	Leverage	2	36,27	ArcelorMittal	DE0005Q87W7N	752AS	Leverage	5	0,66	Dassault Systemes	DE0005F54T33	7E63S	Short	-10	1,62	L'Oreal	DE0005Y2KJ37
903CS	Leverage	4	2,68	ArcelorMittal	DE0005F6GT1Y	648QS	Leverage	5	60,85	Dassault Systemes	DE0005F6GTQ3	7E64S	Short	-5	33,20	L'Oreal	DE0005Y2KJ45
1V45S	Leverage	10	0,05	ArcelorMittal	DE0005V4TH33	8K22S	Leverage	10	1,00	Dassault Systemes	DE0005U75408	2R34S	Leverage	2	94,50	LVMH	DE0005B2JZB8
931DS	Short	-5	0,08	ArcelorMittal	DE0005F6GH11	9K15S	Short	-10	1,44	Dassault Systemes	DE0005Y25H20	5F55S	Leverage	3	19,52	LVMH	DE0005G6ZT97
J343S	Short	-5	9,22	ArcelorMittal	DE0005U76SA7	5ZC9S	Leverage	2	163,07	Deutsche Bank	DE0005Y9UJ13	4V65S	Leverage	4	16,78	LVMH	DE0005W86661
994PS	Leverage	5	170,43	argenx SE	DE0005Y26K73	2G64S	Leverage	10	2,02	Deutsche Bank	DE0005W8M217	4D71S	Leverage	5	1,38	LVMH	DE0005Q87X76
5D19S	Leverage	2	30,99	Arkema	DE0005Q87WQ0	8H16S	Leverage	5	7,86	Deutsche Post AG	DE0005G6ZCR6	335PS	Leverage	7	3,57	LVMH	DE0005Y0B512
7H85S	Leverage	3	27,84	Arkema	DE0005G6ZB70	8H21S	Leverage	10	196,03	Deutsche Telekom	DE0005G6ZCV8	P959S	Leverage	10	6,67	LVMH	DE0005G6ZU95
5D18S	Leverage	5	4,60	Arkema	DE0005Q87WR8	5M87S	Short	-5	2,34	Deutsche Telekom	DE0005G6ZAW0	9U85S	Leverage	10	0,00	LVMH	DE0005N2UJ73
V849S	Short	-5	11,09	Arkema	DE0005Q87VU4	8H22S	Leverage	3	3,34	Edenred SA	DE0005G6ZCV4	J24AS	Leverage	10	84,84	LVMH	DE0005J0L7A8
1897S	Leverage	2	41,28	Arm Holdings plc	DE0005J6P602	1V46S	Leverage	5	0,06	Edenred SA	DE0005Y4TH41	J235S	Leverage	12	69,46	LVMH	DE0005J2T488
8B9HS	Leverage	3	132,60	Arm Holdings plc	DE0005J6JH08	F734S	Leverage	5	50,49	Edenred SA	DE0005Y1T491	5E43S	Leverage	12	0,00	LVMH	DE0005W7JXJ7
9M37S	Leverage	3	19,33	Arm Holdings plc	DE0005Y1J787	6C74S	Leverage	10	10,86	Edenred SA	DE0005X0UH72	649QS	Leverage	12	0,33	LVMH	DE0005Y585R1
4B14S	Leverage	5	0,30	Arm Holdings plc	DE0005Y9FN44	162YS	Leverage	2	44,83	Eiffage	DE0005G6ZVY3	5983S	Leverage	15	1,09	LVMH	DE0005J1LDK9
4Q38S	Leverage	10	13,14	Arm Holdings plc	DE0005X0UGA5	8H23S	Leverage	3	25,96	Eiffage	DE0005Y2JY43	3K32S	Short	-10	0,38	LVMH	DE0005Y7L1Y0
8P44S	Short	-5	0,02	Arm Holdings plc	DE0005Y98R20	2R04S	Leverage	5	4,64	Eiffage	DE0005B2JW69	932DS	Short	-5	0,43	LVMH	DE0005F6TGJ7
5ZC3S	Leverage	3	45,65	ASM International	DE0005Y9UJD6	211TS	Leverage	2	38,45	Eli Lilly and Co	DE0005Y233J9	4688S	Leverage	2	27,10	M6 Metrople TV	DE0005N2U4Z2
576PS	Short	-5	0,17	ASM International	DE0005Y9UHI9	2172S	Leverage	3	28,92	Eli Lilly and Co	DE0005Y233K8	463YS	Leverage	3	11,02	M6 Metrople TV	DE0005Y9QVQ4
5D17S	Leverage	2	46,37	ASML Holding NV	DE0005Q87WS6	4M94S	Leverage	5	27,02	Eli Lilly and Co	DE0005U9D3H8	9H86S	Leverage	5	17,95	M6 Metrople TV	DE0005W9PGC3
7H86S	Leverage	3	22,35	ASML Holding NV	DE0005G6ZB88	1451S	Leverage	10	8,45	Eli Lilly and Co	DE0005J1T467	W764S	Leverage	2	63,09	Merckys SA	DE0005U5XK55
5D16S	Leverage	5	2,68	ASML Holding NV	DE0005Q87WT4	618DS	Leverage	2	59,77	Elior Group	DE0005U1Q6A2	4544S	Leverage	2	97,78	Meta Platforms Inc	DE0005U9NKK8
1184S	Short	-5	40,70	ASML Holding NV	DE0005J762K4	48F6S	Leverage	3	1,11	Elior Group	DE0005N4N832	7H62S	Leverage	3	400,84	Meta Platforms Inc	DE0005G6ZBL1
V852S	Short	-5	0,42	ASML Holding NV	DE0005Q87WV0	460YS	Leverage	3	0,01	Elior Group	DE0005F0VQ50	4Q65S	Leverage	3	48,38	Meta Platforms Inc	DE0005X0UGD9
1122S	Leverage	5	50,32	AstraZeneca plc	DE0005D46U4A	8H24S	Leverage	3	42,47	ELI SA	DE0005G6ZCY2	6466S	Leverage	5	294,96	Meta Platforms Inc	DE0005Y7VX44
5F49S	Leverage	3	93,90	Axa	DE0005V4CZ48	4D89S	Leverage	5	9,87	Eliis SA	DE0005Q87W83	3D55S	Leverage	5	55,34	Meta Platforms Inc	DE0005W7J0V8
7565S	Leverage	10	63,98	Axa	DE0005V2A4Q8	8H25S	Leverage	3	61,62	Engie	DE0005G6ZC29	5W92S	Leverage	10	168,99	Meta Platforms Inc	DE0005W9P7F3
7E62S	Short	-10	0,04	Axa	DE0005V2KU29	Q022S	Leverage	5	39,56	Engie	DE0005B1T7M0	9638S	Short	-10	0,13	Meta Platforms Inc	DE0005Y6M547
2W79S	Short	-10	2,89	Axa	DE0005W9JZC6	2197S	Leverage	10	0,42	Engie	DE0005H3JZP0	7N74S	Short	-10	24,32	Meta Platforms Inc	DE0005J97KW7
9Z17S	Short	-5	1,03	Axa	DE0005N79R50	5U69S	Short	-10	0,17	Engie	DE0005Y2A497	B991S	Short	-5	0,08	Meta Platforms Inc	DE0005Y1L6G3
9P96S	Short	-5	0,01	Axa	DE0005B1T7G9	5U71S	Short	-5	5,80	Engie	DE0005V2A5A9	385CS	Short	-5	9,32	Meta Platforms Inc	DE0005Y7CSU4
51C7S	Leverage	2	24,97	Ayvens SA	DE0005Y9UJ92	4D88S	Leverage	2	8,48	Eramet	DE0005Q87W91	4D68S	Leverage	5	31,76	Michelin	DE0005Q8TX72
877XS	Leverage	5	73,52	Ayvens SA	DE0005Y18Y16	3G85S	Leverage	3	3,62	Eramet	DE0005V4X8R8	B989S	Leverage	10	8,46	Michelin	DE0005Y1G6T5
51C9S	Leverage	5	0,79	Ayvens SA	DE0005Y9UJ80	23X2S	Leverage	5	0,01	Eramet	DE0005Y1T3R0	22F2S	Leverage	10	1,87	Michelin	DE0005Y1STE1
575PS	Short	-5	2,46	Ayvens SA	DE0005Y9UJ01	91Q2S	Leverage	5	1,15	Eramet	DE0005G6DAF9	4339S	Short	-10	0,74	Michelin	DE0005Y2S2W1
31L4S	Leverage	2	16,89	Baidu, Inc. ADS	DE0005Y4PHK6	7W34S	Short	-5	0,35	Eramet	DE0005N2U354	22T1S	Leverage	2	24,99	Micron Techno. Inc	DE0005Y22V31
7H39S	Leverage	3	5,04	Baidu, Inc. ADS	DE0005G6ZAO6	2R39S	Leverage	2	212,10	EssilorLuxottica	DE0005B2JY61	22T2S	Leverage	3	11,89	Micron Techno. Inc	DE0005Y22V32
63E2S	Leverage	5	7,70	Baidu, Inc. ADS	DE0005Y1PSM2	4D87S	Leverage	5	224,20	EssilorLuxottica	DE0005Q87XA2	2655S	Leverage	5	59,76	Micron Techno. Inc	DE0005J736D3
928CS	Leverage	5	0,07	Baidu, Inc. ADS	DE0005Q87U36	4588S	Leverage	10	43,15	EssilorLuxottica	DE0005N2U4J1	22T4S	Leverage	5	0,62	Micron Techno. Inc	DE0005Y22U39
7H88S	Leverage	3	221,49	Banco Santander SA	DE0005G6ZCA2	5U72S	Short	-10	0,00	EssilorLuxottica	DE0005Y2A587	M788S	Short	-5	7,76	Micron Techno. Inc	DE0005J7K791
7H41S	Leverage	3	29,23	Barrick Gold	DE0005G6ZAI4	3R92S	Short	-10	0,10	EssilorLuxottica	DE0005W7TG13	395LS	Leverage	2	77,54	Microsoft	DE0005F2CAY4
65N6S	Leverage	5	0,14	Barrick Gold	DE0005D3H5V5	62R4S	Leverage	2	9,99	Eurofins Scientific SE	DE0005D3H6H2	7H64S	Leverage	3	59,50	Microsoft	DE0005J9N1H6
63Q5S																	

Mnmo.	Type	Effet de levier	Cours produit	Sous-jacent	ISIN
34N2S	Short	-7	0,00	NVIDIA	DE0005Y0BWS3
42W5S	Short	-7	0,28	NVIDIA	DE0005Y6JWC7
44Z8S	Short	-5	8,83	NVIDIA	DE0005Y3HRN6
2U95S	Short	-5	0,06	NVIDIA	DE0005S9VTS2
55G1S	Short	-4	6,25	NVIDIA	DE0005Y14CH9
2F56S	Short	-3	3,71	NVIDIA	DE0005Y8B9L9
0013S	Leverage	5	34,44	Orange	DE0005B17MZ1
41S1S	Leverage	10	8,25	Orange	DE0005F2CEB4
6T95S	Leverage	12	9,91	Orange	DE0005SWG9VY
6T97S	Leverage	15	3,08	Orange	DE0005SWG9V7
5F64S	Short	-12	4,24	Orange	DE0005WG8YQ7
9Y96S	Leverage	2	197,01	Palantir Techno. Inc	DE0005J2GB79
9Y95S	Leverage	3	322,49	Palantir Techno. Inc	DE0005J2GBU7
696Y5	Leverage	3	3900,99	Palantir Techno. Inc	DE0005Y2YKL3
2R59S	Leverage	5	60,75	Palantir Techno. Inc	DE0005X01702
9Y78S	Leverage	5	598,39	Palantir Techno. Inc	DE0005J2T4U4
697Y5	Leverage	5	4072,19	Palantir Techno. Inc	DE0005Y2YKM1
7Q23S	Short	-5	27,27	Palantir Techno. Inc	DE0005X0Y533
9Y71V5	Short	-5	0,00	Palantir Techno. Inc	DE0005Y9NBX3
G769S	Short	-5	0,00	Palantir Techno. Inc	DE0005J2GBM4
64N3S	Leverage	2	1,56	PayPal Holdings Inc	DE0005D3H5N2
7H69S	Leverage	3	36,26	PayPal Holdings Inc	DE0005S6ZBT4
3Q94S	Leverage	5	1,38	PayPal Holdings Inc	DE0005Q8U7U5
9U86S	Leverage	2	11,78	Pernod-Ricard	DE0005N0UWL1
8H55S	Leverage	3	4,02	Pernod-Ricard	DE0005F2D522
7554S	Leverage	5	0,17	Pernod-Ricard	DE0005F547A3
F375S	Leverage	5	19,10	Pernod-Ricard	DE0005J175A0
F376S	Leverage	10	3,69	Pernod-Ricard	DE0005J175B8
N891S	Leverage	10	0,02	Pernod-Ricard	DE0005S6NXP3
772HS	Short	-10	1,88	Pernod-Ricard	DE0005S3U2T0
5U81S	Short	-5	330,12	Porsche Auto. H. SE	DE0005V2ASJ0
55C3S	Leverage	10	0,02	Porsche Auto. H. SE	DE0005S9UJ72
55C5S	Leverage	3	20,57	Proximus SA	DE0005S9UJ88
55C6S	Leverage	5	5,71	Proximus SA	DE0005S9UJW6
9H87S	Leverage	5	35,24	Publicis	DE0005W9P6D1
7572S	Leverage	10	28,02	Publicis	DE0005V2A4W5
4R34S	Short	-10	0,64	Publicis	DE0005W7UQ11
5U82S	Short	-5	1,61	Publicis	DE0005Z5AK88
4D59S	Leverage	2	3,05	Remy Cointreau	DE0005S08X17
G768S	Leverage	3	28,72	Remy Cointreau	DE0005J2GBL6
416LS	Leverage	3	0,26	Remy Cointreau	DE0005F2CEC2
F377S	Leverage	5	13,80	Remy Cointreau	DE0005J175C6
62N8S	Leverage	5	0,00	Remy Cointreau	DE0005D3SG9D6
A919S	Leverage	5	14,12	Remy Cointreau	DE0005U1EYD7
4Q53S	Short	-10	74,03	Remy Cointreau	DE0005X0UGR9
3N48S	Leverage	5	0,85	Renault	DE0005B1EVX4
48F8S	Leverage	5	75,90	Renault	DE0005NANB57
336PS	Leverage	7	13,42	Renault	DE0005Y0B520
6C91S	Leverage	10	90,11	Renault	DE0005X0UHW7
4Q54S	Short	-10	19,70	Renault	DE0005X0UGS7
41N3S	Short	-7	5,67	Renault	DE0005Y0B521
32B7S	Short	-5	1,31	Renault	DE0005V786V4
127QS	Leverage	2	145,75	Rheinmetall	DE0005S26LK8
128QS	Leverage	3	214,41	Rheinmetall	DE0005S26LX6
131QS	Leverage	5	359,10	Rheinmetall	DE0005S26LM4
132QS	Leverage	10	47,11	Rheinmetall	DE0005S26LN2
979PS	Short	-5	0,45	Rheinmetall	DE0005S26KY1
972PS	Leverage	3	107,22	Rolls-Royce H. PLC	DE0005S26KM6
973PS	Leverage	5	130,74	Rolls-Royce H. PLC	DE0005S26KN4
417LS	Leverage	3	9,61	Rubis	DE0005F2CED0
1029S	Leverage	5	0,35	Rubis	DE0005S26J98
9H88S	Leverage	2	70,01	Safran	DE0005S9PGE9
8H59S	Leverage	3	206,94	Safran	DE0005S6ZDV6
3N49S	Leverage	5	77,76	Safran	DE0005B1EYV2
6B68S	Leverage	10	47,43	Safran	DE0005S9LXW7
38K9S	Leverage	12	11,34	Safran	DE0005S9RKK0
W292S	Leverage	15	454,01	Safran	DE0005J7V664
39K1S	Leverage	15	3,48	Safran	DE0005S9RKL8
326BS	Short	-10	0,01	Safran	DE0005S00W16
548VS	Short	-10	1,32	Safran	DE0005Y0QC11
5U83S	Short	-5	0,68	Safran	DE0005S2ASL6
03K6S	Short	-5	0,01	Safran	DE0005S1LND9
8H61S	Leverage	-3	199,00	Saint Gobain	DE0005S2ZDV4
7D46S	Leverage	10	0,05	Saint Gobain	DE0005S1T4F8
337MS	Short	-10	4,44	Saint Gobain	DE0005S97C93
T116S	Short	-10	0,02	Saint Gobain	DE0005S9YRW0
3Q74S	Short	-5	47,88	Saint Gobain	DE0005X017Z3
K171S	Short	-5	0,43	Saint Gobain	DE0005S4AWB34
74F6S	Leverage	5	36,62	Saipem SpA	DE0005Y1WFN3
44B8S	Leverage	3	68,34	Salesforce Inc	DE0005S2U3T7
64N4S	Leverage	5	0,10	Salesforce Inc	DE0005D3H5P7
3Q95S	Leverage	5	25,57	Salesforce Inc	DE0005S08T02
3592S	Leverage	10	10,13	Salesforce Inc	DE0005J7AH48
0011S	Leverage	5	6,09	Sanofi SA	DE0005B17M12
Y541S	Leverage	10	39,07	Sanofi SA	DE0005U1DJE8
Y585S	Short	-10	0,07	Sanofi SA	DE0005S2ASN2
968VS	Short	-10	28,85	Sanofi SA	DE0005Y9NB71
9P82S	Short	-5	0,51	Sanofi SA	DE0005B17NW6
3235S	Leverage	3	555,74	SAP SE	DE0005Y1MNF7
A756S	Leverage	5	0,31	Sartorius Stedim Bio.	DE0005U20T37
4D54S	Leverage	2	101,95	Schneider Electric SA	DE0005Q87K66
8H63S	Leverage	3	104,40	Schneider Electric SA	DE0005S6ZDV0
R351S	Leverage	5	17,45	Schneider Electric SA	DE0005H0NSM0
62N9S	Leverage	10	0,00	Schneider Electric SA	DE0005D3SGE4
64D1S	Leverage	10	1,45	Schneider Electric SA	DE0005N3MAE3
9H89S	Leverage	12	0,03	Schneider Electric SA	DE0005S9PGE6
4P28S	Leverage	12	54,73	Schneider Electric SA	DE0005X0CVA4
M374S	Short	-12	5,85	Schneider Electric SA	DE0005J7AG03
996U5	Short	-10	1,76	Schneider Electric SA	DE0005Y79K20
L772S	Short	-10	0,02	Schneider Electric SA	DE0005S2ZG33
19M6S	Short	-5	0,18	Schneider Electric SA	DE0005N8DC11
38J1S	Leverage	5	5,86	SCOR	DE0005S2KAR8
12P7S	Short	-5	1,92	SCOR	DE0005V7LAX6
9F18S	Leverage	2	32,22	SEB SA	DE0005S4PHQ3
8H64S	Leverage	3	29,78	SEB SA	DE0005S6ZDZ7
8755S	Leverage	5	12,99	SEB SA	DE0005S30G67
3234S	Leverage	3	6,12	SES SA	DE0005Y1MNM5
4D52S	Leverage	5	0,06	SES SA	DE0005S08T82
7573S	Leverage	10	19,82	Shell PLC	DE0005S2A4R4
2706S	Leverage	10	0,07	Shell PLC	DE0005S6ORQ0
9819S	Short	-5	36,13	Shell PLC	DE0005S26ZB3
55C8S	Leverage	3	15,46	SMCP SA	DE0005S9UJZ2
5F59S	Leverage	3	15,46	Societe Generale	DE0005W4CDD0
R561S	Leverage	5	1,35	Societe Generale	DE0005H1KXP7

Mnmo.	Type	Effet de levier	Cours produit	Sous-jacent	ISIN
3N50S	Leverage	5	8,67	Societe Generale	DE0005B1EVZ9
92W5S	Leverage	7	271,60	Societe Generale	DE0005Y1L6H4
634HS	Leverage	10	4,94	Societe Generale	DE0005W3P5V0
28E2S	Short	-7	0,04	Societe Generale	DE0005Y1L6J0
3G77S	Short	-5	1,01	Societe Generale	DE0005W8PDT6
723AS	Short	-5	0,01	Societe Generale	DE0005S5F4S01
45K2S	Short	-3	3,32	Societe Generale	DE0005S4C206
64R1S	Leverage	2	1,88	SOITEC	DE0005D3B6Y7
8H68S	Leverage	3	0,39	SOITEC	DE0005S6ZDZ9
8Q54S	Leverage	3	65,01	SOITEC	DE0005X0V6G4
F378S	Leverage	5	0,00	SOITEC	DE0005J175D4
8Q55S	Leverage	5	75,35	SOITEC	DE0005X0V6H2
48F9S	Leverage	5	0,00	SOITEC	DE0005N4NB65
7E67S	Leverage	5	0,00	SOITEC	DE0005W7ZQ26
437ES	Short	-5	0,82	SOITEC	DE0005Y1MNM0
S572S	Leverage	5	62,95	Solvay	DE0005SUSP21
L595S	Leverage	2	14,74	Stellantis NV (FR)	DE0005S9J7T1
5F61S	Leverage	3	15,47	Stellantis NV (FR)	DE0005S4C0E8
7318S	Leverage	5	0,26	Stellantis NV (FR)	DE0005F6HVM4
F379S	Leverage	5	45,08	Stellantis NV (FR)	DE0005J175E2
F383S	Leverage	7	32,87	Stellantis NV (FR)	DE0005J175F9
651Q5	Leverage	10	0,01	Stellantis NV (FR)	DE0005Y5S8S9
F952S	Short	-10	3,02	Stellantis NV (FR)	DE0005U22654
F369S	Short	-7	14,32	Stellantis NV (FR)	DE0005J17434
7265S	Leverage	3	10,85	Stellantis NV (IT)	DE0005U7GZ69
9R62S	Leverage	5	0,33	Stellantis NV (IT)	DE0005W7ZC37
4D41S	Leverage	5	2,50	Stellantis NV (IT)	DE0005S87YK8
6233S	Leverage	10	0,03	Stellantis NV (IT)	DE0005S7HXS8
1V48S	Leverage	2	14,62	STMicroelectronics	DE0005S4ATH6
G625S	Leverage	3	2,97	STMicroelectronics	DE0005S4FYK2
9130S	Leverage	5	6,28	STMicroelectronics	DE0005S6VDA7
0009S	Leverage	5	0,05	STMicroelectronics	DE0005B1T738
4Q58S	Short	-12	2,26	STMicroelectronics	DE0005X0UGW9
4R35S	Short	-10	4,94	STMicroelectronics	DE0005W7UJ99
1089S	Leverage	2	144,06	Strategy (MicroStra)	DE0005W7C916
1091S	Leverage	3	19,83	Strategy (MicroStra)	DE0005S9W7C3
56C2S	Leverage	5	6,84	Technip Energies NV	DE0005S9UJ11
583PS	Short	-5	1,02	Technip Energies NV	DE0005S9UJ76
4D59S	Leverage	2	4,82	Teleperformance SA	DE0005Y1MNH3
8H74S	Leverage	3	1,71	Teleperformance SA	DE0005S6ZD60
6C42S	Leverage	5	1,36	Teleperformance SA	DE0005S9J9B8
5U86S	Short	-5	1,05	Teleperformance SA	DE0005S2ASP7
03C1S	Leverage	2	64,51	Tesla Inc	DE0005B49115
5F46S	Leverage	3	49,58	Tesla Inc	DE0005S4C214
277VS	Leverage	5	0,04	Tesla Inc	DE0005S1UHU41
158ES	Leverage	5	3,52	Tesla Inc	DE0005S06VP4
55A7S	Leverage	6	19,77	Tesla Inc	DE0005Y0BWN4
55A8S	Leverage	7	0,84	Tesla Inc	DE0005Y0BWP9
55A9S	Leverage	8	0,00	Tesla Inc	DE0005Y0BWBQ7
7K94S	Leverage	10	5,17	Tesla Inc	DE0005J74AD7
L492S	Short	-10	0,76	Tesla Inc	DE0005J6ZH12
G771S	Short	-10	0,00	Tesla Inc	DE0005J2GBN2
G772S	Short	-7	1,05	Tesla Inc	DE0005J2GBP7
8196S	Short	-5	0,98	Tesla Inc	DE0005J1T9M1
64L7S	Short	-5	0,00	Tesla Inc	DE0005W9SU04
X959S	Short	-3	0,50	Tesla Inc	DE0005U0YFK1
M383S	Short	-3	62,02	Tesla Inc	DE0005J7AG60
4D44S	Leverage	5	21,59	TF1	DE0005Q87YE2
8H75S	Leverage	3	84,55	Thales	DE0005S6ZD78
1V49S	Leverage	5	56,55	Thales	DE0005S4TH74
2U72S	Leverage	10	2,92	Thales	DE0005S2Z6T5
5U87S	Short	-5	1,75	Thales	DE0005S2ASQ5
5F62S	Leverage	3	39,30	TotalEnergies SE	DE0005S4C0F5
0006S	Leverage	5	44,63	TotalEnergies SE	DE0005B1T7M6
21G1S	Leverage	10	0,67	TotalEnergies SE	DE0005N4MYF68
5E46S	Leverage	12	1,70	TotalEnergies SE	DE0005S7UJ09
9H93S	Leverage	15	0,08	TotalEnergies SE	DE0005W9P6J8
5984S	Leverage	15	10,45	TotalEnergies SE	DE0005J1LDY7
4R37S	Short	-12	3,83	TotalEnergies SE	DE0005W7UJ57
5U88S	Short	-10	0,10	TotalEnergies SE	DE0005S2ASR3
1218S	Short	-5	0,57	TotalEnergies SE	DE0005S4JZB0
461PS	Short	-3	20,78	TotalEnergies SE	DE0005S9CMV1
424LS	Leverage	2	16,57	Trigano SA	DE0005F2C163
47B5S	Leverage	3	24,07	Trigano SA	DE0005S2U453
4D38S	Leverage	5	6,06	Trigano SA	DE0005S87YK9
6986S	Leverage	2	59,03	Uber Techno. Inc	DE0005U7GJ23
6989S	Leverage	3	101,56	Uber Techno. Inc	DE0005S2YK9N
699VS	Leverage	5	47,33	Uber Techno. Inc	DE0005S2YK94
6B37S	Leverage	5	7,97	Uber Techno. Inc	DE0005U7J722
7263S	Short	-5	0,90	Uber Techno. Inc	DE0005U7GZE4
64R3S	Leverage	2	0,30	UBISOFT	DE0005D3B609
72K2S	Leverage	2	40,52	UBISOFT	DE0005S9U9V0
3G87S	Leverage	3	0,81	UBISOFT	DE0005S4X874
2N57S	Leverage	5	0,01	UBISOFT	DE0005Q07R30
193JS	Leverage	5	0,94	UBISOFT	

Mnmo.	Turbo Call/Put	Strike = barrière	Cours produit	Maturité	Elasticité	Parité	ISIN
R799S	Put	780,00	2,23	21/03/2025	7,7	40	DE000SJM2U22
L683S	Put	830,00	3,46	21/03/2025	5,0	40	DE000SJM6JZ6
<b>Orange (10.89 EUR)</b>							
7895S	Call	7,75	2,95	20/06/2025	3,7	1	DE000S06G5W2
S641S	Call	7,90	3,04	21/03/2025	3,6	1	DE000S02S9N9
7897S	Call	8,75	1,97	20/06/2025	5,5	1	DE000S06G5Y8
7997S	Call	9,50	1,45	21/03/2025	7,5	1	DE000S09L379
R813S	Put	11,50	0,64	21/03/2025	16,5	1	DE000S02MU55
R814S	Put	12,50	1,62	21/03/2025	6,7	1	DE000S02MU63
<b>Pernod-Ricard (97.8 EUR)</b>							
T659S	Call	80,00	1,84	21/03/2025	5,3	10	DE000S02V2L3
S644S	Call	85,00	1,35	21/03/2025	7,2	10	DE000S06H8P6
T661S	Call	90,00	0,84	21/03/2025	11,5	10	DE000S02V2M1
T662S	Call	95,00	0,36	21/03/2025	26,5	10	DE000S02V2N9
3V48S	Put	145,00	4,72	21/03/2025	2,1	10	DE000S0647E0
<b>Publicis (105.87 EUR)</b>							
3497S	Put	125,00	1,92	21/03/2025	5,5	10	DE000S07BF84
<b>Renault (51.37 EUR)</b>							
S659S	Call	34,50	1,71	21/03/2025	3,0	10	DE000S02S9Y6
L156S	Call	38,50	1,31	21/03/2025	3,9	10	DE000S06J6N4
4522S	Call	40,50	1,11	21/03/2025	4,6	10	DE000S06Y8G3
8D31S	Put	55,00	0,43	20/06/2025	14,2	10	DE000S007139
8D32S	Put	60,00	0,98	20/06/2025	5,7	10	DE000S00X0147
<b>Rubis (25.33 EUR)</b>							
L694S	Put	27,16	0,19	21/03/2025	12,5	10	DE000S0612J8
<b>Safran (251.85 EUR)</b>							
8R26S	Call	207,50	2,27	20/06/2025	5,6	20	DE000S00G0D0
7998S	Call	212,50	2,05	21/03/2025	6,1	20	DE000S09L3U7
7E37S	Call	217,50	1,78	20/06/2025	7,0	20	DE000S01GVC1
7E43S	Call	237,50	0,81	20/06/2025	15,4	20	DE000S01GVE7
W923S	Put	285,00	3,36	21/03/2025	7,4	10	DE000S02Y6T4
8D34S	Put	285,00	1,70	20/06/2025	7,5	20	DE000S00X0162
<b>Saint Gobain (93.76 EUR)</b>							
T670S	Call	80,00	1,44	21/03/2025	6,5	10	DE000S02V2I8
S649S	Call	85,00	0,95	21/03/2025	9,9	10	DE000S09B1T9
W934S	Put	104,00	1,04	21/03/2025	8,9	10	DE000S02V6V0
S545S	Put	119,00	2,64	20/06/2025	3,6	10	DE000S01A653
<b>Sanofi SA (103 EUR)</b>							
S645S	Call	80,00	2,26	21/03/2025	4,3	10	DE000S02S9S2
3A58S	Call	92,00	1,17	21/03/2025	8,8	10	DE000S09S0B5
T212S	Put	107,00	0,47	21/03/2025	20,9	10	DE000S02J7X7
S581S	Put	117,50	1,45	21/03/2025	7,1	10	DE000S09B1M7
T219S	Put	122,50	1,95	21/03/2025	5,3	10	DE000S02J7Y2
<b>Schneider Electric SA (247.33 EUR)</b>							
9123S	Call	165,00	8,37	21/03/2025	3,0	10	DE000S02J7B5
S669S	Call	185,00	6,32	21/03/2025	3,9	10	DE000S02S9S8
S671S	Call	205,00	4,33	21/03/2025	5,7	10	DE000S02S9B6
S677S	Call	215,00	3,32	21/03/2025	7,4	10	DE000S02S9T4
T224S	Put	300,00	5,23	21/03/2025	4,7	10	DE000S02J7YF3
<b>SCOR (25.97 EUR)</b>							
T896S	Put	27,00	0,25	21/03/2025	19,6	5	DE000S02JW8C
W938S	Put	29,00	0,63	21/03/2025	8,0	5	DE000S02Y6Z1
<b>Societe Generale (37.82 EUR)</b>							
4518S	Call	24,50	2,72	21/03/2025	2,8	5	DE000S06Y8K5
4M86S	Call	27,50	2,11	21/03/2025	3,6	5	DE000S09J7O5
5B53S	Call	38,50	0,17	21/03/2025	40,5	5	DE000S09B1T0
8E15S	Put	39,50	0,41	20/06/2025	20,8	5	DE000S01GZM7
8E24S	Put	41,50	0,84	20/06/2025	9,8	5	DE000S01GZN5
8E27S	Put	44,50	1,47	20/06/2025	5,3	5	DE000S01GZQ8
<b>SOITEC (61.86 EUR)</b>							
T678S	Call	50,00	0,62	21/03/2025	4,9	20	DE000S02V2Z6
8D57S	Call	53,00	0,48	20/06/2025	6,6	20	DE000S00X0T1
8D58S	Call	55,00	0,38	20/06/2025	8,3	20	DE000S00X0T9
7995S	Put	97,50	1,77	21/03/2025	1,7	20	DE000S02J9A9
<b>Stellantis NV (FR) (13.39 EUR)</b>							
R817S	Call	10,50	1,49	21/03/2025	4,4	2	DE000S02MU97
R834S	Put	15,25	0,95	21/03/2025	6,9	2	DE000S02MVG2
<b>STMicroelectronics (24.64 EUR)</b>							
T233S	Put	28,00	1,71	21/03/2025	7,2	2	DE000S02Y2P2
<b>Thales (184.84 EUR)</b>							
8E31S	Call	160,00	2,58	20/06/2025	7,1	10	DE000S01GZT2
8E87S	Put	205,00	2,17	20/06/2025	8,6	10	DE000S01HU13
<b>TotalEnergies SE (58.83 EUR)</b>							
8R72S	Call	43,00	3,08	20/06/2025	3,8	5	DE000S00G0C0
T239S	Call	45,00	2,84	21/03/2025	4,1	5	DE000S02J7V0
S716S	Call	47,00	2,44	21/03/2025	4,8	5	DE000S02J7AV0
8R74S	Call	48,00	2,09	20/06/2025	5,6	5	DE000S00G0D8
T296S	Call	53,00	1,24	21/03/2025	9,5	5	DE000S076U58
8R23S	Put	60,00	0,28	21/03/2025	38,5	5	DE000S06J289
S785S	Put	64,00	1,04	21/03/2025	11,1	5	DE000S06J6P5
<b>Veolia Environnement (27.16 EUR)</b>							
7993S	Call	19,50	0,78	21/03/2025	3,4	10	DE000S02J9R64
<b>Vinci (108.58 EUR)</b>							
T696S	Call	90,00	1,93	21/03/2025	5,6	10	DE000S02V3J5
<b>Volkswagen AG Preferred Stock (97.55 EUR)</b>							
W957S	Put	107,50	1,04	21/03/2025	9,2	10	DE000S02J7B0

## Turbos illimités

Mnmo.	Turbo Call/Put	Strike	Barrière	Cours produit	Elasticité	Parité	ISIN
<b>ABB Ltd (52.05 CHF)</b>							
A144S	Call	18,65	19,06	3,55	1,6	10	DE000S00U0W8
3R77S	Call	39,98	40,83	1,29	4,2	10	DE000S0W7TF2
<b>Abercrombie &amp; Fitch Co. (107.02 USD)</b>							
M819S	Call	82,12	85,60	1,18	4,3	20	DE000S06G4T4
<b>Accor (48.65 EUR)</b>							
2382L	Call	16,74	16,94	3,19	1,5	10	DE000S05A4A3
4M48S	Call	24,05	24,34	4,93	2,0	5	DE000S06G4Z2
753GS	Call	34,82	35,23	2,77	3,5	5	DE000S07MA70
R514S	Call	41,18	41,67	1,50	6,4	5	DE000S02J0F6
1521S	Call	43,38	43,76	1,06	9,1	5	DE000S00X0M3
9M63S	Call	45,23	45,76	0,69	13,9	5	DE000S09Z4Y1
1522S	Call	47,35	47,76	0,27	36,0	5	DE000S00X0M1
1C44S	Put	55,51	54,91	1,37	7,1	5	DE000S09V9P4
<b>Ackermans &amp; van Haaren NV (193.8 EUR)</b>							
2138S	Call	149,39	152,63	2,21	4,3	20	DE000S07LP66

Mnmo.	Turbo Call/Put	Strike	Barrière	Cours produit	Elasticité	Parité	ISIN
W723S	Call	170,12	173,82	1,18	8,1	20	DE000S07Y1B8
<b>ACS Cons Y Serv (51.07 EUR)</b>							
2211S	Call	34,12	34,52	3,40	3,0	5	DE000S02HTP8
<b>adidas AG (248.79 EUR)</b>							
6423S	Call	191,61	195,77	2,87	4,3	20	DE000S0W7TDZ7
<b>ADP (114.49 EUR)</b>							
1J65S	Call	86,21	88,95	0,70	4,0	40	DE000S08REY5
4U35S	Call	103,43	106,43	0,56	10,0	20	DE000S0XIAU85
<b>Advanced Micro Devices Inc (116.84 USD)</b>							
M755S	Call	73,77	76,16	3,86	2,8	10	DE000S07J7BA2
59W8S	Call	83,40	86,10	2,92	3,7	10	DE000S06MP57
N586S	Call	88,23	91,08	2,47	4,4	10	DE000S07J7PH0
8V57S	Call	92,99	96,00	2,02	5,4	10	DE000S0W9DQ3
352DS	Call	103,02	106,35	1,04	10,3	10	DE000S01N1K1
<b>Affirm Holdings Inc (749.97 USD)</b>							
2368S	Call	25,24	27,07	10,13	1,5	5	DE000S09Y9H6
8638S	Call	37,30	40,00	7,82	1,9	5	DE000S010ZP2
1673S	Call	42,13	45,19	6,89	2,2	5	DE000S07JMS2
1672S	Call	46,87	50,27	5,98	2,5	5	DE000S07JMS0
<b>areac (52.14 EUR)</b>							
8618S	Call	29,77	30,12	4,47	2,3	5	DE000S0D9UW4
<b>Air France-KLM (8.35 EUR)</b>							
657PS	Call	5,12	5,24	3,24	2,6	1	DE000S02YHMB3
47H6S	Call	5,63	5,76	1,73	3,1	1	DE000S02BR78
84H1S	Call	6,13	6,27	2,24	3,7	1	DE000S02D258
8C58S	Call	6,64	6,78	1,73	4,8	1	DE000S09H6X5
1P36S	Call	7,13	7,29	1,23	6,7	1	DE000S09B8F4
1544S	Put	9,10	8,90	9,75	11,0	1	DE000S02JF08
47H7S	Put	10,13	9,91	1,77	4,7	1	DE000S02BR86
<b>Air Liquide (17.12 EUR)</b>							
1807Z	Call	6,26	0,00	9,52	1,0	19	DE000CM6QJG6
V969Z	Call	12,23	62,97	11,01	1,6	10	DE000CL2FKP4
279VZ	Call	75,23	76,12	9,71	1,8	10	DE000CL5UBK6
8A90S	Call	87,60	88,63	8,47	2,0	10	DE000CL7F8X0
43C4S	Call	94,05	95,15	7,83	2,2	10	DE000S06S6G2
43C5S	Call	105,58	106,82	6,68	2,6	10	DE000S06S6T0
38X5S	Call	111,50	112,80	6,08	2,8	10	DE000S03B375
844VS	Call	117,25	118,62	5,51	3,1	10	DE000S03EDR3
8679S	Call	123,61	125,06	4,87	3,5	10	DE000S03XC1A
3833S	Call	135,41	136,99	3,69	4,7	10	DE000S02RH11
3126S	Call	141,81	143,47	3,05	5,6	10	DE000S06HE16
Y631S	Call	146,40	148,11	2,59	6,6	10	DE000S01DL19
7211S	Call	152,06	153,85	2,03	8,4	10	DE000S076581
4829S	Call	156,44	158,27	1,59	10,8	10	DE000S06Y9E1
1C51S	Call	161,27	163,16	1,11	15,4	10	DE000S00K0R7
2E98S	Call	166,57	168,16	0,58	29,2	10	DE000S01EZ24
3834S	Put	180,88	178,96	0,87	19,6	10	DE000S02J7R7
R669S	Put	190,91	188,88	1,88	9,1	10	DE000S06SMF25
128VS	Put	241,25	238,69	6,91	2,5	10	DE000S09B8Y6
<b>Airbnb Inc (156.73 USD)</b>							
80P5S	Call	55,12	57,46	19,50	1,5	5	DE000SD17E28
80P2S	Call	73,49	76,61	15,98	1,9	5	DE000SD17E51
322MS	Call	117,93	122,93	3,73	4,0	10	DE000S097BD5
<b>Airbus SE (169.59 EUR)</b>							
3D58Z	Call	37,66	38,86	13,21	1,3	10	DE000CL5CQ2
47H8S	Call	74,89	77,27	9,49	1,8	10	DE000S02BR94
8711S	Call	85,17	87,87	8,46	2,0	10	DE000S0D9U27
72U7S	Call	96,03	99,08	7,37	2,3	10	DE000S01HLK8
19X7S	Call	106,08	109,45	6,37	2,7	10	DE000S01Z7F7
4L29S	Call	117,64	121,37	5,21	3,2	10	DE000S06B3R3
V293S	Call	123,03	126,94	4,67	3,6	10	DE000S06J9R9
5619S	Call	138,87	143,28	3,09	5,5	10	DE000S06P2A0
3791S	Call	148,44	153,15	2,13	7,9	10	DE000S06J9X5
<b>Aixtron SE (13.93 EUR)</b>							
8567S	Call	9,68	10,29	4,27			

Mnmo.	Turbo Call/ Put	Strike	Barrière	Cours produit	Elasticité	Parité	ISIN
<b>BAE Systems PLC (13.44 GBP)</b>							
5589Z	Call	4.88	3.97	5.78	1.4	2	DE000CJ82D96
718U5	Call	5.14	5.26	5.01	1.6	2	DE000SF21S14
42N3S	Call	6.41	6.56	4.24	1.9	2	DE000SN8XBK7
75B2S	Call	7.62	7.79	3.52	2.3	2	DE000S020C0V
8L14S	Call	8.82	9.02	2.79	2.9	2	DE000S06Q0Y82
9L56S	Call	11.07	11.32	1.44	5.6	2	DE000S19J4S3
8E83S	Call	12.08	12.32	0.83	9.7	2	DE000S1X1HUR5
<b>Baidu, Inc. ADS (87.85 USD)</b>							
J671S	Call	56.09	57.91	3.04	2.8	10	DE000S16CUP7
32X5S	Call	65.27	67.38	1.09	3.8	20	DE000S03AQV9
1M66S	Call	75.35	77.79	1.18	7.0	10	DE000S190G08
9P43S	Call	84.34	86.52	0.35	23.4	10	DE000S0XNLS2
Y873S	Put	107.45	104.21	1.90	4.4	10	DE000S11BJV1
<b>Bank of America (45.67 USD)</b>							
5C78S	Call	31.17	31.87	1.39	3.1	10	DE000S08WYF57
4166S	Call	36.41	37.22	0.89	4.9	10	DE000S07YD547
H996S	Call	41.62	42.55	0.39	10.9	10	DE000S12E316
<b>Bank of China (4.29 HKD)</b>							
53L1S	Call	3.10	3.20	0.29	3.5	1	DE000S09W061
9R93S	Call	3.60	3.70	0.17	5.9	1	DE000S0X08F8
<b>Barclays PLC (3.06 GBP)</b>							
3F83S	Call	1.75	1.80	1.58	2.3	1	DE000S08WFX5
4M22S	Call	2.46	2.52	0.73	5.0	1	DE000S01J7Q03
<b>Barrick Gold (18.37 USD)</b>							
M299Z	Call	9.68	9.90	4.17	2.1	2	DE000C1JVG30
7447S	Call	11.66	11.92	3.23	2.7	2	DE000S076096
9L17Z	Call	12.67	12.95	2.74	3.2	2	DE000C0U137R7
9P44S	Call	15.34	15.59	0.29	5.9	10	DE000S0X0NSM0
<b>BASF SE (47.9 EUR)</b>							
538U5	Call	36.87	37.31	1.10	4.3	10	DE000S01FC52
<b>BASIC-FIT NV (22.18 EUR)</b>							
V974S	Call	19.65	20.28	2.49	8.7	1	DE000S0J7V50
<b>Bayer AG (21.19 EUR)</b>							
2065S	Call	16.55	16.92	0.46	4.5	10	DE000S07W0D78
<b>BBVA (12.18 EUR)</b>							
4615S	Call	8.86	8.96	1.67	3.6	2	DE000S06JY593
<b>BE Semiconductor Industries NV (116.38 EUR)</b>							
E699S	Call	73.39	76.46	8.60	2.7	5	DE000S113G65
<b>Beiersdorf AG (126.46 EUR)</b>							
4U28S	Call	115.44	117.98	1.11	11.3	10	DE000S0V1L082
<b>BenetEAU SA (10.07 EUR)</b>							
797LS	Call	5.25	5.68	0.96	2.1	5	DE000S09Z5M2
5Y87S	Call	5.73	6.21	0.86	2.3	5	DE000S06JEMU0
417FS	Call	6.20	6.71	0.77	2.6	5	DE000S06PXM1
3428S	Call	6.64	7.19	0.68	2.9	5	DE000S02U278
5R61S	Call	8.09	8.73	0.39	5.0	5	DE000S0X6L44
7E96S	Put	16.33	15.01	1.25	1.6	5	DE000S07W2AW4
<b>Berkshire Hathaway B (482.38 USD)</b>							
31G5Z	Call	150.13	152.01	31.91	1.4	10	DE000C150N63
2305Z	Call	179.57	181.82	29.01	1.6	10	DE000C1493Y1
777FS	Call	292.50	296.15	18.25	2.5	10	DE000S01DAPV6
85Y4S	Call	320.17	324.18	15.61	3.0	10	DE000S04HZK7
6989S	Call	391.93	396.82	4.37	5.3	20	DE000S01GZGR6
3839S	Call	415.43	420.62	3.23	7.1	20	DE000S09FAA2
636TS	Call	437.12	442.58	4.04	10.3	100	DE000S07YPLA9
<b>BIC (66.46 EUR)</b>							
1226S	Call	48.48	50.99	0.45	3.6	40	DE000S08H72W8
921GS	Call	53.42	56.19	0.32	5.0	40	DE000S07RW88
<b>Bilibili Inc (20.42 USD)</b>							
1041S	Call	13.94	15.15	6.21	3.1	1	DE000S0X0JF2
<b>Biogen IDEC Inc (137.56 USD)</b>							
1669S	Call	109.69	114.33	0.53	4.9	50	DE000S07MSV6
<b>bioMerieux (113.36 EUR)</b>							
6E33Z	Call	67.69	68.49	1.15	2.4	40	DE000C1J82G9
763GS	Put	141.53	140.01	1.39	4.0	20	DE000S07MA61
<b>BioNTech SE (119.87 USD)</b>							
71B4S	Call	48.71	50.78	3.38	1.7	20	DE000S04B38E2
71B5S	Call	55.05	57.38	3.09	1.9	20	DE000S04B38F9
71B6S	Call	61.39	63.99	2.77	2.1	20	DE000S04B38G7
<b>Birkenstock Holding PLC (54.51 USD)</b>							
388CS	Call	37.13	38.70	3.31	3.1	5	DE000S01DHG7
<b>Block Inc (83.77 USD)</b>							
135XS	Call	47.69	50.19	1.73	2.3	20	DE000S0Y1UG3
9213S	Call	52.53	55.28	1.50	2.7	20	DE000S0Y19K35
725KS	Call	57.61	60.63	1.25	3.2	20	DE000S0Y19V21
<b>BMW (82.23 EUR)</b>							
2233Z	Call	19.82	20.05	3.12	1.3	20	DE000C149R1X1
9B22S	Call	65.15	65.92	1.71	4.8	10	DE000S0X05779
40U3TS	Call	75.21	75.89	0.71	11.0	10	DE000S0X1AV4A
M297S	Call	86.68	85.74	0.45	17.9	10	DE000S066Q0N8
<b>BNP Paribas (70.02 EUR)</b>							
20B6Z	Call	15.53	16.03	5.46	1.3	10	DE000C139PU2
20A9Z	Call	18.12	18.70	5.20	1.3	10	DE000C1387N8
40S0S	Call	38.07	39.28	3.20	2.2	10	DE000S03PE96
35W7S	Call	40.45	41.74	2.96	2.4	10	DE000S010F28
95W9S	Call	42.72	44.08	2.74	2.5	10	DE000S0160B1
4764S	Call	47.18	48.68	2.29	3.0	10	DE000S02V3WB2
J272S	Call	49.36	50.93	2.07	3.4	10	DE000S02V3WB2
60U6TS	Call	51.85	53.50	1.83	3.8	10	DE000S02V1MM9
1M92S	Call	57.92	59.76	2.04	5.7	5	DE000S09JPH0
4B33S	Call	59.75	61.65	2.08	6.7	5	DE000S09J665
30U8S	Call	63.89	65.65	1.23	11.3	5	DE000S0X1H60
5713S	Put	89.17	86.43	1.91	3.6	10	DE000S08GXE5
<b>Bolore SE (67.9 EUR)</b>							
580GS	Call	3.65	3.74	2.14	2.7	1	DE000S05YSE8
W134S	Call	4.49	4.60	1.29	4.5	1	DE000C1387N8
915MS	Call	4.69	4.80	1.09	5.3	1	DE000S0NH057
W136S	Call	5.08	5.20	0.71	8.0	1	DE000S07JWU1
852MS	Call	5.28	5.40	0.51	11.1	1	DE000S030EDX1
<b>Bouygues (62.01 EUR)</b>							
2622Z	Call	9.90	10.02	2.21	1.4	10	DE000C15BEA1
6B85Z	Call	17.73	17.94	1.43	2.2	10	DE000C1J82S7
3067Z	Call	20.31	20.55	1.17	2.7	10	DE000C15C223
2P83S	Call	25.23	25.53	0.68	4.6	10	DE000S08B1SV80
2R46S	Call	29.91	30.16	0.42	14.9	5	DE000S0X15E2
5C82S	Put	42.29	41.84	1.03	3.1	10	DE000S091253
<b>BP PLC (4.64 GBP)</b>							
26D0Z	Call	1.32	1.35	4.02	1.4	1	DE000C15ASM6
1125S	Call	2.74	2.81	2.30	2.4	1	DE000S06V2XA5
69T2S	Call	3.34	3.42	1.57	3.5	1	DE000S028B0
7657S	Call	3.86	3.95	0.95	5.8	1	DE000S09D11

Mnmo.	Turbo Call/ Put	Strike	Barrière	Cours produit	Elasticité	Parité	ISIN
<b>British American Tobacco PLC (30.2 GBP)</b>							
3E61S	Call	20.40	20.86	1.18	3.1	10	DE000S01V7G21
<b>Bureau Veritas Register International (60.78 EUR)</b>							
6263Z	Call	37.81	39.40	1.36	2.2	10	DE000C0J82S54
5822S	Call	19.62	20.05	1.11	2.7	10	DE000C0L7KT2
B376S	Call	21.92	22.40	0.88	5.5	10	DE000S01J7P80
7221S	Call	24.07	24.60	0.67	4.5	10	DE000S01V7L70
6950S	Call	26.15	26.72	0.46	6.5	10	DE000S06YAA0
1327S	Put	35.62	34.88	0.48	6.3	10	DE000S09B812
5618S	Put	40.43	39.59	0.96	3.2	10	DE000S06PZ8
<b>Byd Company Limited (866.2 HKD)</b>							
G762Z	Call	37.81	39.40	4.03	1.1	10	DE000C0J82S54
5879S	Call	44.86	46.75	3.94	1.1	10	DE000C0L7KT2
06D6S	Call	138.83	144.66	2.79	1.6	10	DE000S08B078
62H2S	Call	164.22	171.12	2.47	1.8	10	DE000S08D0N3K8
3P64S	Call	185.03	192.80	2.22	2.0	10	DE000S09ZV93
7466S	Call	205.36	213.98	1.97	2.2	10	DE000S07Y19X9
574MS	Call	225.32	234.78	1.72	2.6	10	DE000S08J0BQ2
6A74S	Call	245.35	255.64	1.48	3.0	10	DE000S09JWU7
1575S	Call	303.87	315.64	0.75	5.7	10	DE000S0X1AS8
<b>C3.ai Inc (31.51 USD)</b>							
8481S	Call	18.73	19.72	2.45	2.5	5	DE000S09YFUX9
8Y66S	Call	28.03	29.50	0.33	9.1	10	DE000S02J816
<b>CanSino Biologics Inc (34.99 HKD)</b>							
U646S	Call	12.63	14.30	2.71	1.5	1	DE000S06U7451
<b>Capgemini SE (163.83 EUR)</b>							
3384S	Call	97.26	99.37	6.67	2.4	10	DE000S07CJ73
421FS	Call	106.86	109.19	5.71	2.9	10	DE000S06PQ02
9611S	Call	116.80	119.34	4.72	3.5	10	DE000S02ZB1
41F5S	Call	126.42	129.17	3.76	4.3	10	DE000S00D7YR0
77E8S	Call	139.31	142.34	1.23	6.6	10	DE000S08AA4Y7
4226S	Call	149.84	153.09	1.41	11.5	10	DE000S06J1FY9
D644S	Put	193.32	189.33	2.96	5.5	10	DE000S01T867
E596S	Put	254.81	249.56	9.10	1.8	10	DE000S02R8L8
<b>Carmila SAS (17.42 EUR)</b>							
39V1S	Call	10.63	10.86	0.33	2.6	20	DE000S04DZ58
7H14S	Call	14.90	15.24	0.12	6.7	20	DE000S09W8BF4
<b>Carrefour (13.78 EUR)</b>							
224BZ	Call	8.12	8.30	0.56	2.4	10	DE000C149R23
26J4S	Call	10.19	10.41	0.72	3.8	10	DE000S02J150
6358Z	Call	10.69	10.93	0.31	4.3	10	DE000C08J2T74
48J2S	Call	11.25	11.50	0.51	5.3	10	DE000S02V156
72C8S	Call	11.68	11.94	0.42	6.4	5	DE000S050536
9R93Z	Call	12.19	12.46	0.16	8.1	10	DE000C02FKY0
<b>Carvana Co (290.9 USD)</b>							
L826S	Call	136.98					

Mnmo.	Turbo Call/ Put	Strike	Barrière	Cours produit	Elasticité	Parité	ISIN
2M51S	Call	188,81	192,90	10,42	2,8	10	DE000S79E6G8
5617S	Call	210,29	214,86	4,14	3,5	20	DE000SJP6ZC6
J558S	Call	220,98	225,78	7,20	4,1	10	DE000SJJ28NO
7M28S	Call	231,26	236,29	3,09	4,7	20	DE000SJPWT26
4N16S	Call	241,02	246,26	2,61	5,6	20	DE000SJP9T3F
9R79S	Call	259,90	264,73	1,66	8,8	20	DE000SJK07Z1
8B18S	Put	315,81	309,32	1,15	12,6	20	DE000SK0KQJ0
6A54S	Put	346,29	339,17	2,67	5,5	20	DE000SJP9P2D
4U41S	Put	397,01	389,17	5,21	2,8	20	DE000SJA1V8D
<b>EURAZEO SE (79.04 EUR)</b>							
91J5S	Call	43,99	44,51	1,75	2,2	20	DE000SD09V92
92N8S	Call	50,05	50,64	1,44	2,7	20	DE000SD19HTF6
1137S	Call	55,68	56,34	1,16	3,4	20	DE000S16EM88
9T13S	Put	89,40	88,44	0,51	7,6	20	DE000SWSJ0B9
<b>Eurofins Scientific SE (48.29 EUR)</b>							
582XS	Call	28,11	28,73	0,20	2,3	100	DE000S1Y1S7V
4C19Z	Call	39,13	39,99	0,91	5,2	10	DE000CJ93R4V
54J8S	Put	64,37	63,03	0,16	2,8	100	DE000S1Z1X11
7546S	Put	69,08	67,64	0,20	2,3	100	DE000S1YUK38
<b>Euronet Worldwide Inc (109.35 USD)</b>							
A131S	Call	64,59	67,32	4,27	2,4	10	DE000S0UVK06
<b>Euronext NV (119.57 EUR)</b>							
91Q3S	Call	58,20	59,48	3,06	1,9	20	DE000SQ0HJY5
28B3S	Call	63,90	65,30	2,78	2,1	20	DE000SBS5682
F625S	Call	74,72	76,35	2,24	2,7	20	DE000S0JZNNY9
73K5S	Call	95,72	97,81	1,19	5,0	20	DE000S99UWA2
4U42S	Call	105,81	107,81	0,68	8,7	20	DE000SJA1V6E
<b>Evotec SE (8.47 EUR)</b>							
V915S	Call	5,53	6,10	2,93	2,9	1	DE000S1J7D76
<b>Exxon Mobil Corp (111.32 USD)</b>							
W737S	Call	63,14	63,93	2,31	2,3	20	DE000S1J7Y1R4
3455S	Call	82,54	83,57	1,38	3,8	20	DE000S0JZUMK8
3587S	Call	92,93	94,09	0,88	6,0	20	DE000S127MR5
5895S	Put	140,09	138,66	1,39	3,8	20	DE000S0J4J657
<b>FedEx (265.54 USD)</b>							
N869S	Call	230,21	240,01	1,70	7,4	20	DE000S06UNP33
<b>Ferrari NV (480.44 EUR)</b>							
6240S	Call	182,96	185,14	14,89	1,6	20	DE000S841Y61
C433S	Call	242,26	245,15	11,93	2,0	20	DE000SQ8U0Q35
9415S	Call	265,42	268,59	10,77	2,2	20	DE000S0W32H06
785J5	Call	287,36	290,79	9,67	2,5	20	DE000S0W370A0
817NS	Call	314,10	317,85	8,33	2,9	20	DE000S10JTV50
1162S	Call	332,33	336,30	7,42	3,2	20	DE000S0W7U64
6N33S	Call	373,99	378,46	5,34	4,5	20	DE000S195SD58
424HS	Call	394,41	399,13	4,32	5,6	20	DE000S1Z7UF3
4U43S	Call	435,27	439,13	2,27	10,4	20	DE000SJA1V6F3
<b>First Majestic Silver Corp (7.57 CAD)</b>							
396FS	Call	3,95	4,16	2,44	2,1	1	DE000S196PU24
583LS	Call	6,88	7,24	0,46	11,1	1	DE000S19U1S33
<b>flatexDEGIRO AG (18.39 EUR)</b>							
15D4S	Call	10,58	11,23	7,82	2,3	1	DE000S1YB4T5
1642S	Call	12,51	13,28	5,89	3,1	1	DE000S1JMTM33
<b>Ford (9.27 USD)</b>							
73X6S	Call	5,73	5,99	0,34	2,5	10	DE000S16W9P27
96R1S	Call	7,70	8,04	0,15	5,6	10	DE000SD3F052
<b>Fortinet Inc (112.29 USD)</b>							
1550Z	Call	17,62	18,55	45,48	1,2	2	DE000C137AD4
394XS	Call	39,78	41,88	1,39	1,5	50	DE000S1WZ1U17
D497S	Call	50,47	53,13	1,18	1,8	50	DE000S0ZM3010
8845S	Call	55,62	58,55	1,08	2,0	50	DE000S16Y3V2
915KS	Call	65,42	68,86	0,90	2,4	50	DE000S19U1L18
1661S	Call	75,25	79,21	0,71	3,0	50	DE000S1JMS21
1659S	Call	84,90	89,36	0,52	4,1	50	DE000S1JMS39
<b>Forvia (10.51 EUR)</b>							
B924S	Call	4,46	4,74	0,60	1,7	10	DE000S1JIGT4
426FS	Call	5,41	5,75	0,51	2,0	10	DE000S16P2V2
84H3S	Put	12,74	11,96	0,22	4,6	10	DE000S12D274
587XS	Put	13,78	12,94	0,32	3,2	10	DE000S1Y7S01
<b>Freemport-McMoran (38.47 USD)</b>							
179LS	Call	32,35	33,08	0,59	6,1	10	DE000S0UQ0L3
<b>Fresenius SE (36.55 EUR)</b>							
997CS	Call	22,45	22,71	1,41	2,6	10	DE000S1Y1K6K7
66D1S	Call	27,63	27,95	0,89	4,1	10	DE000S1Y1E00
<b>Fugro (14.57 EUR)</b>							
6L87S	Call	10,59	10,94	0,79	3,6	5	DE000SQ6M1W4
K242S	Call	12,83	13,24	0,34	8,3	5	DE000S0V4Z805
<b>Galapagos NV (25.7 EUR)</b>							
71X7S	Call	12,58	12,99	1,30	2,0	10	DE000S16W9N27
3794S	Call	16,83	17,37	0,88	2,9	10	DE000S0W8ZG7
8G66S	Call	19,56	20,19	0,61	4,1	10	DE000S0W84D9Y
989GS	Call	20,56	21,22	0,51	4,9	10	DE000S1Y7CV6
<b>Garmin Ltd (241.69 USD)</b>							
E745S	Call	112,15	116,90	3,11	1,8	40	DE000S0J2S7Y7
1K58S	Call	155,55	162,14	2,07	2,8	40	DE000S0W9Z0D6
<b>Gartner Inc (510.75 USD)</b>							
B542S	Call	351,60	359,45	1,52	3,2	100	DE000S0U1SH70
<b>Gaztransport et technigaz SA (135.03 EUR)</b>							
249UZ	Call	37,19	38,00	2,44	1,4	40	DE000C13S2A1
C889S	Call	86,48	88,35	1,21	2,8	40	DE000S0X30J35
8366S	Call	124,57	127,26	1,26	12,5	40	DE000S1JW0474
G134S	Put	163,99	160,59	0,72	4,6	40	DE000S0Z1Q8Q8
<b>GE Aerospace (210.34 USD)</b>							
81K6S	Call	60,09	61,43	28,84	1,4	5	DE000S0V4M1N5
3B42S	Call	105,33	107,67	10,17	2,2	5	DE000S0Y9F4C8
5P67S	Call	115,43	118,00	18,22	2,2	5	DE000S094UN9
9E56S	Call	135,56	138,58	14,37	2,8	5	DE000S0W75UP9
3A65S	Call	168,76	172,52	8,01	5,0	5	DE000S19S0Q2
3C56S	Call	187,09	190,09	4,49	8,9	5	DE000SK0NSE7
<b>Gecina SA (91.58 EUR)</b>							
949ES	Call	58,84	60,13	0,82	2,8	40	DE000S0N4EUI9
948AS	Call	81,67	83,45	0,24	9,2	40	DE000S0U0YG17
<b>Geely Automobile Holdings Ltd (17.77 HKD)</b>							
76V7S	Call	6,74	7,09	0,68	1,6	2	DE000S0J1R6N5
578MS	Call	9,73	10,24	0,49	2,2	2	DE000S10B0Q7
6C47S	Call	13,74	14,37	0,24	4,4	2	DE000S0K0A52
<b>General Motors Company (47.56 USD)</b>							
A929S	Call	27,06	27,67	3,93	2,3	5	DE000S0Y1E0D3
L743S	Call	34,89	35,68	2,43	3,7	5	DE000S0Y5XK22
29V5S	Call	40,15	41,06	1,42	6,4	5	DE000S063AL2
5P18S	Call	45,07	46,09	0,48	18,2	5	DE000S0X0G6F8

Mnmo.	Turbo Call/ Put	Strike	Barrière	Cours produit	Elasticité	Parité	ISIN
<b>Genmab A/S (1536.24 DKK)</b>							
R378Z	Call	819,48	845,65	0,96	2,1	100	DE000C1J3XG2
9613S	Call	1010,38	1042,64	0,71	2,9	100	DE000SJJZAZ39
<b>Getlink (15.69 EUR)</b>							
58R7S	Put	19,26	18,86	0,71	4,4	5	DE000SQ0Q287
<b>Givaudan SA (9398.68 CHF)</b>							
R718Z	Call	2461,38	2514,30	7,86	2,7	200	DE000C1J3XN13
2137S	Call	2813,56	2874,07	2,99	3,5	400	DE000S0QK588
7249S	Call	3351,56	3423,64	1,56	6,7	400	DE000SUSRID2
<b>Goldman Sachs Bank USA (666.8 USD)</b>							
1856S	Call	363,89	372,09	7,27	2,2	40	DE000S0US0E0
324MS	Call	468,70	479,25	4,76	3,4	40	DE000S197BF0
<b>GSK PLC DRN ED (14.4 GBP)</b>							
L128S	Call	8,36	8,55	1,46	2,4	5	DE000S162X83
9F21S	Call	10,55	10,79	0,93	3,7	5	DE000S04P811
962NS	Call	11,92	12,19	0,60	5,7	5	DE000S0JZDK8
<b>Heineken (7.13 EUR)</b>							
G313S	Call	58,21	59,48	4,00	3,9	5	DE000S0JZ5X2
<b>HellioFresh SE (13.11 EUR)</b>							
998VS	Call	6,08	6,64	0,70	1,8	10	DE000S19P517
E868S	Call	8,76	9,57	0,43	3,0	10	DE000S1J6K33
<b>Hennes &amp; Mauritz B (142.16 SEK)</b>							
1U62S	Call	128,72	134,08	0,24	10,2	5	DE000SV2YZQ1
<b>Hermes Int'l (2728.34 EUR)</b>							
8200S	Call	841,34	851,20	18,89	1,4	100	DE000S045665
13H7S	Call	1281,97	1296,97	14,47	1,9	100	DE000S192A61
8923S	Call	1559,08	1577,32	11,72	2,3	100	DE000S04C60
6A94S	Call	1679,57	1699,21	10,51	2,6	100	DE000S06566C
7279S	Call	1897,09	1919,27	8,35	3,3	100	DE000S0JLZC8
5482S	Call	2007,87	2031,34	3,61	3,8	200	DE000S16Q6W4
K917S	Call	2107,57	2132,20	3,11	4,4	200	DE000S16TMM4
1M93S	Call	2311,75	2338,83	2,09	6,5	200	DE000S19QW74
4B36S	Call	2505,02	2534,34	1,12	12,1	200	DE000S196788
6M78S	Put	2994,18	2962,39	2,68	10,1	100	DE000S167P3
4B18S	Put	3195,57	3161,86	2,34	5,8	200	DE000S195PT6
<b>Hims &amp; Hers Health Inc (67.54 USD)</b>							
W736S	Call	14,58	15,49	50,98	1,3	1	DE000S1J7Y250
L534S	Call	19,21	20,41	46,51	1,4	1	DE000S161KN2
3C57S	Call	28,67	30,27	7,49	1,7	5	DE000SK0NSF4
3Q89S	Call	33,38	35,27	6,52	2,0	5	DE000S0XB8Z3
5R77S	Call	38,05	40,27	5,66	2,3	5	DE000S0XG10
9S43S	Call	47,44	50,27	3,87	3,3	5	DE000SK1E0F2
<b>HSBC (8.96 GBP)</b>							
9J75S	Call	1,16	1,19	4,71	1,1	2	DE000S0RMBX6
<b>Iberdrola SA (13.41 EUR)</b>							
4F80S	Call	8,20	8,30	2,60	2,6	2	DE000S0R81244
7Y73S	Call	9,40	9,51	2,00	3,3	2	DE000S0Q4DU5
D216S	Call	10,52	10,65	1,44	4,6	2	DE000S12P7NV7
3K73S	Call	12,67	12,82	0,37	17,6	2	DE000S1J7VJ4
<b>IBM (261.72 USD)</b>							
86J3S	Call	176,70	182,45	8,20	3,1	10	DE000S158B3
<b>ICADE SA (20.81 EUR)</b>							
429FS	Call	14,83	15,45	0,30	3,4	20	DE000S16P6YK6
33X5S	Call	18,85	19,64	0,10	9,5	20	DE000S16S7N8
535NS	Put	29,03	27,84	0,40	2,5	20	DE000S0JQTD8
<b>ID Logistics (417.35 USD)</b>							
1972S	Call	200,43	212,81	2,17	1,9	100	DE000S0Q2T7M4
7W56S	Call	222,24	235,97	4,87	2,1	40	DE000S0N2W1Z6
<b>Imerys (27.75 EUR)</b>							
313HZ	Call	6,86	7,08	1,04	1,3	20	DE000C1500M8
1954Z	Call	14,63	15,10	0,65	2,1	20	DE000C1380X2
5888S	Call	21,14	21,81	0,33	4,1	20	DE000S0DFP15
39J9S	Call	23,70	24,45	0,20	6,6	20	DE000S0D10480
J595S	Put	32,75	31,74	0,49	5,6	10	DE000S1Z9S2
<b>Indetex (53.85 EUR)</b>							
467JS	Call	16,68	17,05	7,44	1,4	5	DE000S0H3QK16
2891S	Call	2					

Mnmo.	Turbo Call/Put	Strike	Barrière	Cours produit	Elasticité	Parité	ISIN
<b>Mercedes-Benz Group AG (60.9 EUR)</b>							
89K8S	Call	32.12	32.82	2.88	2.1	10	DE000SD1NER1
7D23S	Call	38.45	39.29	2.25	2.7	10	DE000SH3THZ6
97W5S	Call	50.06	51.16	1.09	5.5	10	DE000Q106L0
2527S	Put	76.56	74.98	1.56	3.9	10	DE000S19UWU5
<b>Merckalys SA (10.39 EUR)</b>							
28E0Z	Call	1.44	1.47	1.79	1.2	5	DE000C15BV05
42K3S	Call	3.95	4.04	1.28	1.6	5	DE000S01GE99
F846S	Call	8.00	8.18	0.47	4.3	5	DE000S022589
6M82S	Call	9.45	9.66	0.19	10.4	5	DE000S076T57
W142S	Put	12.25	11.99	0.37	5.5	5	DE000S07WU18
<b>Mersen (21.65 EUR)</b>							
9755S	Call	11.64	12.37	0.49	2.2	20	DE000S02T5S2
B353S	Call	15.47	16.44	0.30	3.5	20	DE000S04G8B5
D156S	Call	17.37	18.45	0.21	4.9	20	DE000S11S5U0
7P93S	Call	19.26	20.46	0.11	9.0	20	DE000S0X0L8E0
<b>Meta Platforms Inc (700.68 USD)</b>							
6117S	Call	93.53	99.37	58.28	1.2	10	DE000S0Q6804
8J99S	Call	271.55	288.50	41.23	1.6	10	DE000S07HFH6
45J6S	Call	292.65	310.91	39.19	1.7	10	DE000S02VHX4
3560S	Call	316.30	336.05	36.94	1.8	10	DE000S01NVD8
U552S	Call	381.87	405.71	30.65	2.2	10	DE000S067G02
7498S	Call	402.25	427.36	28.68	2.3	10	DE000S07PUM9
24L3S	Call	423.16	449.57	26.74	2.5	10	DE000S09PJ89
F362S	Call	449.84	477.92	24.12	2.8	10	DE000S0174W7
651F5	Call	467.01	496.16	22.50	3.0	10	DE000S0657W9
F363S	Call	492.88	523.64	20.00	3.4	10	DE000S0174X5
727K5	Call	509.76	541.58	18.44	3.6	10	DE000S09YU15
F364S	Call	533.00	566.27	16.22	4.1	10	DE000S0174Y3
4B83S	Call	584.72	621.19	11.26	4.1	10	DE000S09J8U3
5P22S	Call	603.45	641.09	9.46	7.1	10	DE000S0XG6H4
5P23S	Call	622.63	661.46	7.63	8.8	10	DE000S0XG6J0
X984S	Put	836.98	786.67	13.11	5.1	10	DE000S0J0UR0
9B34S	Put	941.99	885.37	23.17	2.9	10	DE000S0XG7M2
<b>Michelin (33.47 EUR)</b>							
2A86S	Call	21.23	21.70	4.90	2.7	3	DE000S03SC05
4416S	Call	24.90	25.45	0.85	3.9	10	DE000S02S0R3
9568S	Call	25.95	26.52	0.75	4.4	10	DE000S03Q2U4
4415S	Call	27.06	27.65	0.64	5.1	10	DE000S02S0S1
B793S	Call	28.25	28.86	0.52	6.3	10	DE000S013G0W
4414S	Call	29.20	29.84	0.43	7.6	10	DE000S02S0T9
4B42S	Call	31.20	31.88	0.23	13.9	10	DE000S096T67
8E11S	Put	49.19	48.17	1.57	2.1	10	DE000S07W2A05
<b>Microsoft (409.59 USD)</b>							
X716S	Call	154.43	160.98	24.49	1.6	10	DE000S02S589
6855S	Call	210.64	219.57	19.12	2.1	10	DE000S02Q0W0
77R7S	Call	234.51	244.45	16.83	2.3	10	DE000S0296P8
3N22S	Call	258.87	269.84	14.50	2.7	10	DE000S070W02
G283S	Call	305.35	318.30	10.01	3.9	10	DE000S02VY06
3Q16S	Call	321.37	334.99	8.50	4.6	10	DE000S07FH2E
6649S	Call	330.16	344.15	7.65	5.1	10	DE000S045DL9
3Q17S	Call	344.01	358.59	6.34	6.2	10	DE000S07FH9F
7878S	Call	352.69	367.64	5.51	7.1	10	DE000S008F85
3Q18S	Call	368.17	383.77	4.01	9.8	10	DE000S07FH67
B795S	Call	376.66	392.61	3.21	12.2	10	DE000S013G29
<b>Mobileye Global Inc (18.33 USD)</b>							
238W5	Call	6.78	7.14	11.03	1.6	1	DE000S09P900
8639S	Call	10.44	10.99	7.51	2.3	1	DE000S010ZQ0
<b>Moderna Inc (35.9 USD)</b>							
X113S	Call	21.17	22.50	1.40	2.4	10	DE000S0J2A54
<b>Moeller Maersk A/S (12354.93 DKK)</b>							
1377S	Call	5032.66	5191.95	2.06	1.7	476	DE000S0QYX1A
1172S	Call	6835.82	7052.19	1.48	2.2	500	DE000S021W09
B568S	Call	7802.35	8049.31	1.28	2.7	476	DE000S01UX43
739R5	Call	8791.75	9070.03	0.96	3.4	500	DE000S06VQ09
<b>MongoDB Inc (290.37 USD)</b>							
48Q8S	Call	190.95	204.77	4.77	2.9	20	DE000S0Y1A25
239W5	Call	210.87	226.13	3.84	3.6	20	DE000S09P188
<b>Morgan Stanley (139.7 USD)</b>							
Y314S	Call	56.58	58.41	3.98	1.7	20	DE000S0U0R00
7H11S	Call	89.28	92.16	2.42	2.8	20	DE000S09W8M9
7665S	Call	110.46	114.03	1.40	4.7	20	DE000S0J2C16
<b>National Grid PLC (9.47 GBP)</b>							
D750Z	Call	6.90	7.06	1.55	3.7	2	DE000C016N02
<b>Neon SPA (39.86 EUR)</b>							
X346Z	Call	11.10	11.79	3.11	1.4	9	DE000C0J5CLH3
Y719Z	Call	16.32	17.34	2.55	1.7	9	DE000C0J5C1Q8
<b>Nestlé (82.23 CHF)</b>							
G899S	Call	47.73	48.28	7.34	2.4	5	DE000S02K622
1C47S	Call	57.55	58.20	5.27	3.3	5	DE000S09S537
W279S	Call	63.31	64.03	4.04	4.3	5	DE000S07VXV7
348R5	Call	68.27	69.04	2.98	5.8	5	DE000S05F8U2
<b>Netflix Inc (103.17 USD)</b>							
1W52S	Call	357.96	376.72	32.33	1.5	20	DE000S05V6M7F6
859NS	Call	402.22	423.30	30.29	1.6	20	DE000S0U00V17
Q274S	Call	491.40	517.14	26.01	1.9	20	DE000S06U0JH5
633GS	Call	632.64	665.78	19.25	2.6	20	DE000S07J8V9
C489S	Call	682.87	718.64	16.76	2.9	20	DE000S01JKL86
5P25S	Call	809.94	852.33	10.76	4.6	20	DE000S0XG6K8
Y548S	Put	1227.84	1166.31	9.38	5.2	20	DE000S028J99
<b>Nexans (105.15 EUR)</b>							
N199Z	Call	18.28	19.24	8.68	1.2	10	DE000C0J3V211
745NS	Call	51.84	54.54	2.67	2.0	20	DE000S0U00VR5
5582S	Call	57.12	60.10	2.40	2.2	20	DE000S03Z8R5
4B44S	Call	73.57	77.40	1.59	3.3	20	DE000S0987J11
4B45S	Call	83.13	87.46	1.10	4.7	20	DE000S0987K9
4B46S	Put	119.76	113.67	0.73	7.1	20	DE000S0987L7
R988S	Put	130.35	123.72	1.26	4.1	20	DE000S02R0W7
<b>Nintendo (1166.78 JPY)</b>							
6238S	Call	6.62	7.16	0.64	2.0	10	DE000S09U4G3
1E25S	Call	7.15	7.74	0.58	2.2	10	DE000S07VPV27
B355S	Call	9.57	10.36	0.34	3.7	10	DE000S0J0GD1
8Q35S	Call	11.50	12.39	0.15	8.2	10	DE000S0X0366
3343S	Put	28.94	26.60	1.59	0.8	10	DE000S0Q60B03
<b>Nike Inc (77.14 USD)</b>							
74T9S	Call	43.49	45.78	3.23	2.3	10	DE000S028E11
1555S	Call	54.29	57.15	2.20	3.3	10	DE000S0Y2P1D2
755GS	Call	63.50	66.85	1.32	5.6	10	DE000S03PEU3
<b>Nintendo (1166.78 JPY)</b>							
A532S	Call	5040.15	5198.93	4.18	1.7	10	DE000S0U08042
385CS	Call	5554.73	5729.71	3.86	1.9	10	DE000S01DX88
1616S	Call	8068.52	8322.65	2.27	3.2	10	DE000S07MTS0

Mnmo.	Turbo Call/Put	Strike	Barrière	Cours produit	Elasticité	Parité	ISIN
<b>Nio Inc (4.45 USD)</b>							
1583S	Call	3.15	3.32	0.12	3.3	10	DE000S0W728F8
616HS	Call	3.63	3.83	0.07	5.3	10	DE000S074FX3
<b>Nokia (4.71 EUR)</b>							
5788Z	Call	0.70	0.72	2.20	1.2	2	DE000C0K9PE57
<b>Northland Power Income Fund (17.26 CAD)</b>							
7W71S	Call	12.06	12.33	0.70	3.3	5	DE000S09B9G69
<b>Novartis (96.13 CHF)</b>							
7192Z	Call	64.63	65.36	6.71	3.0	5	DE000C012GD5
8F18S	Call	75.54	76.39	4.40	4.6	5	DE000S04M1V8
4L49S	Call	85.70	86.66	2.22	9.2	5	DE000S09JCH5
<b>Novo-Nordisk B (91.95 DKK)</b>							
686XS	Call	232.68	237.72	4.82	1.6	10	DE000S0F0C83
1290S	Call	293.04	299.38	4.01	2.0	10	DE000S0F3BNS9
4K17S	Call	397.01	405.61	2.62	3.0	10	DE000S04Q2V03
8P24S	Call	451.10	460.87	1.89	4.2	10	DE000S08Z5U9
566MS	Call	504.43	515.36	1.18	6.7	10	DE000S0206H4
1166S	Put	695.55	681.18	0.70	5.6	20	DE000S07RZ50
<b>Nu Holdings Ltd (13.43 USD)</b>							
8M62S	Call	9.75	10.07	3.53	3.6	1	DE000S09XV77
9P45S	Call	11.70	12.00	1.68	7.7	1	DE000S0X0NS8
<b>Nucera (9.44 EUR)</b>							
63V5S	Call	5.87	6.12	3.52	2.6	1	DE000S06C2A4
<b>Nutanix Inc (70.92 USD)</b>							
243W5	Call	48.84	51.40	2.11	3.2	10	DE000S09P9P9
917KS	Call	53.64	56.45	1.65	4.1	10	DE000S09YU1A
<b>NVIDIA (138.44 USD)</b>							
T899S	Call	49.22	53.28	17.14	1.5	5	DE000S05U8F7
U894S	Call	59.82	64.75	15.12	1.8	5	DE000S07CYT4
6992S	Call	61.88	66.99	14.71	1.8	5	DE000S07GZT2
3A89S	Call	64.37	69.68	14.23	1.9	5	DE000S07X390
3A91S	Call	66.47	71.95	13.86	1.9	5	DE000S07X400
8N83S	Call	68.65	74.31	13.43	2.0	5	DE000S09U0T6
8V63S	Call	70.98	76.83	12.98	2.0	5	DE000S09D0J5
7P64S	Call	72.81	78.82	12.63	2.1	5	DE000S098U00
8V64S	Call	74.94	81.12	12.22	2.2	5	DE000S09D0J3
24L4S	Call	78.77	85.27	11.49	2.3	5	DE000S09P9C7
75A3S	Call	86.98	94.16	9.90	2.7	5	DE000S07E0U2
653FS	Call	91.54	99.10	9.00	2.9	5	DE000S065Y75
654FS	Call	95.53	103.41				

Mnmo.	Turbo Call/Put	Strike	Barrière	Cours produit	Elasticité	Parité	ISIN
L196S	Call	20.23	20.67	0.50	5.0	10	DE000SU2MG09
7462S	Call	22.28	22.77	0.30	8.2	10	DE000S784T91
4D11S	Call	35.43	34.69	1.01	2.5	10	DE000S7KDV05
<b>Saab B (291.75 SEK)</b>							
2K75S	Call	138.92	141.92	13.68	1.9	1	DE000S9W2E52
7366S	Call	159.26	162.70	11.86	2.2	1	DE000SJC0T17
8R33S	Call	178.76	182.63	4.06	2.6	3	DE000S7W0782
7528S	Call	198.60	202.89	8.35	3.1	1	DE000SJD0T4E
8579S	Call	218.60	222.89	6.57	3.9	1	DE000SX1EUK7
1T59S	Call	238.17	242.89	0.97	5.3	5	DE000SX1GKU2
<b>Safran (251.85 EUR)</b>							
7168S	Call	70.78	72.31	18.11	1.4	10	DE000S9F5E68
36W7S	Call	106.59	108.91	14.53	1.7	10	DE000S01QF86
4511S	Call	123.89	126.58	12.80	2.0	10	DE000S040Y26
748NS	Call	142.95	146.05	10.89	2.3	10	DE000S00UV53
45D8S	Call	148.12	151.34	10.36	2.4	10	DE000S01J531
7293S	Call	175.58	179.39	7.63	3.3	10	DE000S07LP20
9M33S	Call	186.61	190.66	6.53	3.8	10	DE000S09JTX7
192MS	Call	197.12	201.40	5.46	4.6	10	DE000S95Y0X9
7M32S	Call	217.33	222.05	1.73	7.2	20	DE000S0JW759
9B24S	Call	226.82	231.75	1.26	9.9	20	DE000S0XG59S
3559S	Put	290.51	284.52	3.89	6.4	10	DE000S0W73U8
<b>Saint Gobain (93.76 EUR)</b>							
7168S	Call	25.39	25.69	6.84	1.4	10	DE000S9R8M61
0L10S	Call	28.04	28.37	6.58	1.4	10	DE000S0B0HZ0
35F6S	Call	34.02	34.42	5.98	1.6	10	DE000S0K0K6T
R235S	Call	60.11	60.82	3.37	2.8	10	DE000S06JL2Z
2M52S	Call	66.97	67.76	2.68	3.5	10	DE000S09FEL8
2R49S	Call	87.83	88.55	0.60	15.4	10	DE000S01S5H5
193MS	Call	102.03	100.94	0.83	11.2	10	DE000S95Y0V7
<b>Salesforce Inc (625.55 USD)</b>							
49A1S	Call	138.23	145.48	17.99	1.7	10	DE000S09MFC6
1432S	Call	206.91	217.75	11.41	2.7	10	DE000S06W5Q4
342CS	Call	247.14	260.09	7.56	4.1	10	DE000S0J0F76
E518S	Call	266.33	280.28	5.72	5.4	10	DE000S01J0K4
<b>Samsung Electronics Co Ltd (1021.81 USD)</b>							
1618S	Call	551.92	579.13	4.50	2.2	100	DE000S0J7MTR2
D443S	Call	743.93	780.61	2.66	3.7	100	DE000S01T404
<b>Sanofi SA (103 EUR)</b>							
2532S	Call	16.05	16.24	8.70	1.2	10	DE000CM4HP2C
27A8S	Call	37.85	38.30	6.52	1.6	10	DE000CL5BK08
V655S	Call	51.27	51.87	5.18	2.0	10	DE000S01DL30
W037S	Call	57.59	58.27	4.55	2.3	10	DE000CL2FM64
M174Z	Call	69.72	70.54	3.33	3.1	10	DE000S038506
39V7S	Call	80.77	81.72	2.23	4.6	10	DE000S04D0B7
7H25S	Call	84.88	85.88	1.82	5.6	10	DE000S09M087
4M12S	Call	93.05	94.14	1.00	10.2	10	DE000S09T968
9F81S	Put	119.50	118.23	1.65	6.2	10	DE000S04TE44
744HS	Put	129.99	128.60	2.70	3.8	10	DE000S076X10
6210S	Put	140.62	139.12	3.76	2.7	10	DE000S958E64
<b>SAP SE (276.11 EUR)</b>							
947VS	Call	97.52	99.65	17.87	1.5	10	DE000S03C382
V589S	Call	155.66	159.04	12.05	2.3	10	DE000S975W80
B562S	Call	196.59	200.86	7.96	3.5	10	DE000S0J9W56
L164S	Call	217.51	222.23	5.87	4.7	10	DE000S0JQV71
4M13S	Call	237.69	242.85	3.85	7.1	10	DE000S09T968
D182S	Put	308.89	302.52	3.31	8.3	10	DE000S01J5V3
4M14S	Put	359.68	352.29	8.40	3.3	10	DE000S09T984
<b>Sartorius Stedim Biotech (203.86 EUR)</b>							
3B96S	Call	117.53	123.62	4.31	2.4	20	DE000C0J8ZW7
5C71Z	Call	131.15	137.95	3.63	2.8	20	DE000C0J8X56
7K71S	Put	359.78	341.58	1.56	1.3	100	DE000S0U7R73
<b>Schneider Electric SA (247.38 EUR)</b>							
342NS	Call	130.00	132.82	11.75	2.1	10	DE000S0UWZ49
949VS	Call	135.08	138.01	11.25	2.2	10	DE000S03G390
343NS	Call	141.94	145.03	10.55	2.3	10	DE000S0UWZ56
B794S	Call	164.36	167.93	8.31	3.0	10	DE000S01J3G7
7K72S	Call	186.50	190.55	6.11	4.0	10	DE000S0U7R81
33K7S	Call	197.70	202.00	4.96	5.0	10	DE000S06ST01
9V65S	Call	207.48	211.98	4.00	6.2	10	DE000S0YKZ29
737KS	Call	218.23	222.97	2.92	8.4	10	DE000S09UWC8
3C83S	Put	293.12	287.07	4.60	5.4	10	DE000S0JYV11
617MS	Put	343.98	336.89	9.67	2.6	10	DE000S0J0R33
<b>SCOR (25.97 EUR)</b>							
637ZS	Call	12.17	12.81	2.76	1.9	5	DE000S028E17
638ZS	Call	15.19	15.98	2.15	2.4	5	DE000S028E5M
2593S	Call	16.13	16.97	0.98	2.6	10	DE000S015E85
639CS	Call	17.17	18.07	1.76	2.9	5	DE000S078588
J386S	Call	21.12	22.22	0.97	5.3	5	DE000S02JQV2
18E4S	Call	28.38	26.94	0.48	10.6	5	DE000S01LBM7
<b>SEB SA (88.71 EUR)</b>							
8888S	Call	72.54	74.87	0.40	5.4	40	DE000S04CHF1
9A34S	Put	126.64	122.73	0.94	2.3	40	DE000S068ZK5
<b>SES SA (8.64 EUR)</b>							
J124S	Call	2.71	2.80	0.18	3.8	5	DE000S02H755
Y295S	Put	4.41	4.27	0.15	4.6	5	DE000S0J06R04
<b>Shell PLC (32.51 EUR)</b>							
314YZ	Call	3.37	3.42	5.83	1.1	5	DE000CL051Q7
6144S	Put	36.86	36.46	0.43	7.4	10	DE000S0U0T7H3
<b>Siemens AG (222.14 EUR)</b>							
9487S	Call	113.08	114.45	10.91	2.0	10	DE000S034NH0
<b>Sinopharm Group (19.68 HKD)</b>							
A849S	Call	17.05	17.94	0.31	7.8	1	DE000S0J0UQ4
<b>SLB (42.62 USD)</b>							
3111Z	Call	6.00	6.15	7.03	1.2	5	DE000CL50N84
261EZ	Call	8.85	9.06	6.48	1.3	5	DE000S05BCL2
N624S	Call	21.70	22.20	2.01	2.0	10	DE000S07PRX7
649CS	Call	29.56	30.23	1.26	3.2	10	DE000S045WL2
N626S	Call	33.58	34.35	0.87	4.6	10	DE000S07PRY5
4M21S	Call	37.62	38.47	0.48	8.3	10	DE000S09TQ15
<b>Sociedad Química y Minera de Chile SA (38.11 USD)</b>							
295LS	Call	33.63	35.05	0.43	8.3	10	DE000S9QZ2R7
<b>Società Generale (37.82 EUR)</b>							
270CZ	Call	8.07	8.33	5.96	1.3	5	DE000CL5BLC2
1044S	Call	8.75	9.04	5.82	1.3	5	DE000CL07C377
974JS	Call	13.18	13.61	4.93	1.5	5	DE000S09D090
6653S	Call	15.66	16.16	4.44	1.7	5	DE000S03R3J10
8E17S	Call	16.32	16.85	4.31	1.8	5	DE000S02QV70
9951S	Call	16.86	17.40	4.19	1.8	5	DE000S03WUR4
8E18S	Call	17.55	18.11	4.06	1.9	5	DE000S02QV08
8D79S	Call	18.10	18.67	3.95	1.9	5	DE000S03HYK7

Mnmo.	Turbo Call/Put	Strike	Barrière	Cours produit	Elasticité	Parité	ISIN
9325S	Call	20.71	21.37	3.43	2.2	5	DE000S9Y0Q68
8823S	Call	28.72	29.64	1.82	4.1	5	DE000SX0CUJ2
8Q39S	Call	28.72	30.64	1.61	4.7	5	DE000S0Y0Y42
8Q41S	Call	30.79	31.64	1.41	5.3	5	DE000S0Y0A80
3U41S	Call	31.77	32.64	1.21	6.2	5	DE000S0X01H6
1535S	Call	34.64	35.64	0.64	11.6	5	DE000S0X08R1
3U66S	Put	43.05	41.78	1.04	7.2	5	DE000S0X05D0
3U42S	Put	49.23	47.78	2.28	3.3	5	DE000S0X01H4
<b>Sodexo (71.93 EUR)</b>							
98J0S	Call	27.84	28.72	4.42	1.6	10	DE000S0D9X66
1T84S	Call	50.66	52.26	2.14	3.3	10	DE000S0V2K60
2337S	Call	56.55	58.34	1.55	4.6	10	DE000S0V6Z99
254CS	Call	61.58	63.53	1.04	6.9	10	DE000S0U1A24
<b>Sofitbank Group Corp (944.04 JPY)</b>							
A534S	Call	573.24	5236.15	2.75	2.1	10	DE000S0U0807
3523S	Call	6593.42	6801.13	1.79	3.2	10	DE000S0YTHA5
115LS	Call	7091.95	7315.36	1.47	3.9	10	DE000S0Y3U32
313MS	Call	5727.34	7810.89	1.17	5.1	10	DE000S097AT3
<b>SOITEC (61.35 EUR)</b>							
9744S	Call	48.38	50.89	0.67	4.5	20	DE000S0J2TFF3
1536S	Call	53.29	55.89	0.43	7.0	20	DE000S0X08MS
8Q42S	Put	78.80	74.91	0.84	3.6	20	DE000S0Y04C8
4Z21S	Put	110.71	105.10	2.44	1.3	20	DE000S09Y1D5
<b>Solvay (31.73 EUR)</b>							
L172S	Call	18.80	19.40	1.29	2.4	10	DE000S0SU408
<b>Sony Group Corp (3731.8 JPY)</b>							
394FS	Call	1710.37	1764.25	3.19	1.8	4	DE000S0GPUT2
A536S	Call	1803.78	1860.61	3.04	1.9	4	DE000S0YTHA5
117LS	Call	2312.14	2384.98	2.24	2.6	4	DE000S0Y3U36
<b>Sopra Steria Group SA (174.39 EUR)</b>							
P924Z	Call	77.45	79.92	1.94	1.8	50	DE000C0J3WUW6
623QO	Call	109.65	113.13	1.29	2.7	50	DE000S058E80
8884S	Call	139.30	143.72	0.70	4.9	50	DE000S0Q4CH1
626QO	Call	150.88	155.67	0.47	7.3	50	DE000S058FA4
<b>Soundhound AI Inc (115.9 USD)</b>							
4E37S	Call	7.24	8.54	4.26	2.6	1	DE000SX1GM48
<b>SPIE SA (83.59 EUR)</b>							
5517S	Call	15.04	15.37	3.71	1.8	5	DE000S0D4G5M
09K2S	Call	17.53	17.92	3.21	2.1	5	DE000S0D1A0G5
4B73S	Call	21.28	21.76	2.46	2.7	5	DE000S0H7E83
86W3S	Call	23.68	24.21	1.98	3.4	5	DE000S0Q1D57
M499S	Call	27.80	28.42	1.16	5.7	5	DE000S0UGC40
<b>Spotify Technology SA (631.76 USD)</b>							
5158S	Call	172.23	181.25	11.01	1.4	40	DE000S019LJ3
968FS	Call	308.74	324.92	7.74	1.9	40	DE000S063T29
5635S	Call	410.88	432.41	2.12	2.8	100	DE000S0J6NMR7
3P43S	Call	459.23	483.24	1.65	3.6	100	DE000S0X0C53
4069S	Call	509.61	533.24	1.17	5.1	100	DE000S0X0V66
<b>Stellantis NV (FR) (11.39 EUR)</b>							
1389S	Call	6.96	7.12	3.22	2.1	2	DE000S1J66M4
5560S	Call	7.92	8.10	1.90	2.4	3	DE000S0D1GH3
7785S	Call	9.69	9.91	0.74	3.6	5	DE000S1F6B66
2136S	Call	10.59	10.82	1.41	4.7	2	DE000S069S88
8350S	Call	11.05	11.30	1.18	5.6	2	DE000S06C3F1
L168S	Call	11.61	11.87	0.90	7.4	2	DE000S0J6WQ7
5U39S	Call	12.62	12.87	0.39	16.7	2	DE000S0X1GN9
365NS	Put	14.85	14.54	0.73	9.0	2	DE000S0J0K41
1445S	Put						

Mnémo.	Turbo Call/ Put	Strike	Barrière	Cours produit	Elasticité	Parité	ISIN
<b>Universal Music Group NV (28.12 EUR)</b>							
37W2S	Call	17,82	19,11	1,03	2,7	10	DE000S10GD03
359RS	Call	8,87	21,30	8,26	3,4	1	DE000S5YSEY5
<b>Valéo (10.89 EUR)</b>							
135VS	Call	5,40	5,57	0,54	2,0	10	DE000S9YBB46
4N66S	Call	6,34	6,54	0,45	2,4	10	DE000S0UNX51
<b>Valero Energy Corp (137.39 USD)</b>							
553VS	Call	105,35	107,69	1,55	4,2	20	DE000S0U01U7
<b>Yalourec (18.93 EUR)</b>							
750J5	Call	5,27	5,44	0,68	1,4	20	DE000SF4F8J0
R331S	Call	6,52	6,52	0,63	1,5	20	DE000SF6V6E0
Y771S	Call	8,52	8,79	0,52	1,8	20	DE000SF3ZG7
67K6S	Call	9,68	9,99	0,92	2,0	10	DE000S7PPPE5
976AS	Call	10,25	10,58	0,86	2,2	10	DE000S0UVHE0
B349S	Call	11,94	12,32	0,69	2,7	10	DE000S11NXQ2
541NS	Call	13,01	13,43	0,59	3,2	10	DE000S0QJTJ5
E874S	Call	14,07	14,52	0,48	3,9	10	DE000S1J6K82
J387S	Call	15,02	15,50	0,39	4,7	10	DE000S1Z1XR0
7466S	Call	16,07	16,59	0,28	6,5	10	DE000S1784X3
9P38S	Call	16,91	17,37	0,20	9,0	10	DE000S0XNRL4
<b>Veolia Environnement (27.16 EUR)</b>							
41J6S	Call	14,97	15,15	2,44	2,2	5	DE000S0D15R8
99J2S	Call	16,22	16,41	2,19	2,5	5	DE000S0D9YJ3
T538S	Call	18,02	18,24	1,83	3,0	5	DE000S0T9P7
978AS	Call	20,09	20,33	1,42	3,8	5	DE000S0UVHG5
5677S	Call	21,55	21,80	1,13	4,8	5	DE000S0W8YD1
263NS	Call	23,52	23,80	0,73	7,3	5	DE000S0Q35J2
981AS	Call	24,88	25,17	0,46	11,6	5	DE000S0UVHJ9
6482S	Call	25,90	26,20	0,25	20,9	5	DE000S0Q65M5
<b>Verallia SA (28.39 EUR)</b>							
N614S	Call	13,19	13,75	1,52	1,9	10	DE000S17PR57
G725S	Call	17,01	17,73	1,14	2,5	10	DE000S0H3XR6
7822S	Call	19,35	20,16	0,90	3,1	10	DE000S07PK38
7M33S	Call	21,33	22,23	0,71	3,9	10	DE000S19WT67
4855S	Call	23,24	24,22	0,51	5,5	10	DE000S196U78
3C99S	Call	25,30	26,22	0,31	8,9	10	DE000S0XPM55
14H3S	Call	29,98	38,34	1,15	2,4	10	DE000S12AD26
<b>Vicat SA (47.26 EUR)</b>							
966AS	Call	25,84	27,19	1,07	2,2	20	DE000S0UVG74
191MS	Call	30,83	32,44	0,82	2,8	20	DE000S1950W1
<b>Vinci (108.59 EUR)</b>							
750J5	Call	63,19	64,56	4,54	2,4	10	DE000C17B5G4
73E4S	Call	69,35	70,85	3,93	2,8	10	DE000S0D2N13
9192S	Call	75,41	77,06	3,32	3,3	10	DE000S12K655
690RS	Call	80,09	81,83	2,85	3,8	10	DE000S03KWM6
41S3S	Call	84,79	86,63	2,38	4,5	10	DE000S03PFN8
486AS	Call	90,91	92,88	1,77	6,1	10	DE000S08E7E7
3772S	Call	96,21	98,30	1,25	8,6	10	DE000S169K67
5089S	Put	121,06	118,56	1,25	8,6	10	DE000S089S46
V754S	Put	161,53	158,20	5,30	2,0	10	DE000S07JGN7
<b>Virbac SA (302.48 EUR)</b>							
6558Z	Call	162,95	171,40	1,38	2,2	100	DE000C183D29
9P42S	Call	188,45	198,20	1,14	2,6	100	DE000S0B15345
6R04S	Call	213,96	225,03	0,87	3,4	100	DE000S02ND86
80L7S	Call	238,64	250,99	0,63	4,7	100	DE000S0198W2
953LS	Call	260,90	274,40	0,20	7,2	200	DE000S00UQZ2
<b>Vistra Energy Corp (168.74 USD)</b>							
1117S	Call	94,19	100,07	7,16	2,3	10	DE000S0J2U10
9Y85S	Call	113,41	120,49	2,66	3,0	20	DE000S1J2H70
1C49S	Call	132,43	140,69	1,75	4,6	20	DE000S0XKR09
<b>Vivendi (2.96 EUR)</b>							
7K95S	Call	1,09	1,16	0,37	1,6	5	DE000S175EM7
7K96S	Call	1,28	1,37	0,33	1,7	5	DE000S175EN5
P152S	Call	1,47	1,58	0,29	2,0	5	DE000S17RZ0
7K98S	Call	1,87	1,99	0,22	2,6	5	DE000S175E08
P156S	Call	1,95	2,09	0,20	2,8	5	DE000S17RZ08
7K99S	Call	2,07	2,20	0,17	3,3	5	DE000S175E6
<b>Vodafone Group (0.66 GBP)</b>							
94S7S	Call	0,45	0,47	0,24	3,2	1	DE000S0W1R1R2
286VS	Call	0,56	0,58	0,11	6,6	1	DE000S01X308
<b>Volkswagen AG Preferred Stock (97.55 EUR)</b>							
136VS	Call	58,82	59,51	3,88	2,5	10	DE000S0YBB53
2424S	Call	68,56	69,37	0,58	3,3	50	DE000C17C435
3728S	Call	75,81	76,70	2,18	4,5	10	DE000S020C91
137VS	Put	109,35	108,19	1,18	8,2	10	DE000S0YBB61
53U7S	Put	119,61	118,34	2,20	4,4	10	DE000S0Y2R40
<b>Voitalia SA (7.72 EUR)</b>							
8K29S	Call	4,71	5,05	0,15	2,4	20	DE000S0756B2
4087S	Call	5,20	5,58	0,12	3,0	20	DE000S0W1JUC1
224WS	Call	5,68	6,09	0,10	3,5	20	DE000S0U0A12
8893S	Put	18,42	17,11	0,53	0,7	20	DE000S0V128K4
<b>Walmart Inc (103.97 USD)</b>							
9J16S	Call	46,20	47,23	1,10	1,8	5	DE000S0W9W1F2
5C73S	Call	56,20	57,45	9,18	2,2	5	DE000S0U12Q7
2672S	Call	67,12	68,62	3,55	2,8	10	DE000S02W1C2
T233S	Call	72,54	74,16	3,03	3,3	10	DE000S12TV24
6891S	Call	88,18	90,15	1,53	6,5	10	DE000S0XBM3
6065S	Call	93,58	95,15	1,01	9,8	10	DE000S0X0XJ1
5794S	Call	112,04	109,79	0,78	12,6	10	DE000S0J6LE1
<b>Walt Disney Co (110.22 USD)</b>							
3107Z	Call	67,29	68,79	8,26	2,6	5	DE000S0Q1E42
X114S	Call	99,53	101,75	1,04	10,1	10	DE000S1J2A62
<b>Weichai Power Co Ltd (13.93 HKD)</b>							
A897S	Call	9,36	9,94	0,55	3,0	1	DE000S01EUG8
<b>Wendel (96.34 EUR)</b>							
3107Z	Call	36,27	37,07	1,50	1,6	40	DE000C15DCN4
7D33S	Call	62,27	63,63	0,85	2,8	40	DE000S03TH82
795NS	Call	68,65	70,15	0,69	3,4	40	DE000S0U00V1
7311S	Call	79,22	80,95	0,42	5,6	40	DE000S01ZLV7
9L75S	Call	89,38	91,32	0,17	13,4	40	DE000S0J9M27
<b>WFD Unibail-Rodamco (79.89 EUR)</b>							
316AZ	Call	31,67	32,05	2,41	1,7	20	DE000C15O2W3
8723S	Call	41,66	42,15	3,82	2,1	10	DE000S0Q2RT3
9368S	Call	54,64	55,29	2,53	3,1	10	DE000S0J2LD47
G327S	Call	58,74	59,43	2,12	3,8	10	DE000S02U7S86
3365S	Call	60,87	61,58	1,91	4,2	10	DE000S029UC8
R695S	Call	62,90	63,64	1,70	4,7	10	DE000S015MG9
2R58S	Call	77,30	77,93	0,25	30,7	10	DE000S0X10506
94R2S	Put	85,52	84,60	0,28	13,8	20	DE000S03FR93
6M93S	Put	95,74	94,72	1,58	5,0	10	DE000S076T28
29Q3S	Put	116,19	114,96	3,64	2,2	10	DE000S0V07H7

Mnémo.	Turbo Call/ Put	Strike	Barrière	Cours produit	Elasticité	Parité	ISIN
<b>Worldline SA (7.72 EUR)</b>							
495MS	Call	4,12	4,29	0,18	2,0	20	DE000S9Y9Y96
741KS	Call	5,00	5,22	0,13	2,8	20	DE000S0Y9UW4
5468S	Call	5,48	5,71	0,11	3,2	20	DE000S16Q0V3
5X87S	Call	5,92	6,17	0,09	3,9	20	DE000S16H445
4595S	Call	6,44	6,71	0,06	5,5	20	DE000S16Y6G7
2M12S	Call	6,95	7,24	0,04	7,7	20	DE000S19QH77
<b>X-FAB Silicon Foundries SE (5.14 EUR)</b>							
8656S	Call	2,54	2,72	0,52	1,9	5	DE000S110330
352LS	Call	3,01	3,23	0,43	2,3	5	DE000S0Y9636
6470S	Call	3,48	3,74	0,33	3,0	5	DE000S058FT4
F749S	Call	3,98	4,28	0,23	4,3	5	DE000S12CWX6
<b>Xpeng Inc (18.02 USD)</b>							
7199S	Call	7,78	8,19	9,84	1,8	1	DE000S1765R4
2359S	Call	9,65	10,15	8,05	2,1	1	DE000S17KRT6
1N76S	Call	11,58	12,19	6,21	2,8	1	DE000S190L98
9P46S	Call	13,49	14,11	4,38	3,9	1	DE000S0XNSP3

Mnémo.	Turbo Call/ Put	Strike = barrière	Cours produit	Elasticité	Parité	ISIN
<b>3M (149.18 USD)</b>						
E464S	Call	121,30	2,73	5,2	10	DE000S110ZT4
<b>Abbott Laboratories (120.83 USD)</b>						
7964S	Call	89,50	8,02	3,1	5	DE000S0U0VX0
<b>Abbvie Inc (196.85 USD)</b>						
674NS	Call	131,38	6,46	2,9	10	DE000S10QDV5
NS46S	Call	153,63	4,34	4,3	10	DE000S06KDP1
<b>Accenture PLC (387.6 USD)</b>						
6V69S	Call	273,59	5,56	3,3	20	DE000S0W9AL80
<b>Accor (48.65 EUR)</b>						
935CS	Call	30,36	3,69	2,6	5	DE000S11K4L0
B255S	Call	31,46	3,47	2,8	5	DE000S11NWE0
1667S	Call	33,59	3,05	3,2	5	DE000S066Q94
988ES	Call	39,77	1,82	5,3	5	DE000S11BJK4
J136S	Call	41,79	1,42	6,8	5	DE000S12KHF7
2D23S	Call	45,81	0,63	14,7	5	DE000S0X0VM1
8N66S	Put	52,23	0,77	12,5	5	DE000S09UPU6
2A15S	Put	57,22	1,75	5,5	5	DE000S19QJ4
M369S	Put	62,21	2,74	3,5	5	DE000S1694V6
<b>Adeco Group AG (21.86 CHF)</b>						
V899S	Call	15,24	7,13	3,2	1	DE000S17VD27
<b>adidas AG (248.79 EUR)</b>						
6X81S	Call	212,21	7,54	6,6	5	DE000S136E97
5122S	Call	232,23	3,61	13,6	5	DE000S19E957
<b>Adobe Inc (458.42 USD)</b>						
5844S	Call	385,93	0,72	6,0	100	DE000S07WUP6
<b>ADP (114.49 EUR)</b>						
2523Z	Call	88,91	0,65	4,3	40	DE000C15A2Q4
9R88S	Call	106,12	0,22	12,4		

Mnmo.	Turbo Call/Put	Strike = barrière	Cours produit	Elasticité	Parité	ISIN
2D245	Call	23.98	0.80	8.4	4	DE000XOYVW9
6413S	Call	31.00	1.01	6.6	4	DE000SU29U54
<b>Archer-Daniels (46.01 USD)</b>						
2K98S	Call	45.88	0.67	13.2	5	DE000U7J531
<b>Arista Networks Inc (103.12 USD)</b>						
3123S	Call	55.58	19.36	2.0	3	DE000USG7C4
P741S	Call	64.71	7.58	2.6	5	DE000UJ6KER8
17D5S	Call	70.04	6.53	3.0	5	DE000U1B3G5
85P7S	Call	75.41	5.53	3.6	5	DE000U00M70
777KS	Call	85.75	3.55	5.6	5	DE000US9MVA8
4K64S	Call	95.92	1.62	12.1	5	DE000SJ6WMM8
<b>Arkema (79.91 EUR)</b>						
S798S	Call	55.53	2.47	3.2	10	DE000SJ2TSC2
7X37S	Call	60.64	1.97	4.0	10	DE000S16BRAT
913WS	Call	65.75	1.47	5.4	10	DE000U1YLA43
2A17S	Call	70.17	0.97	8.2	10	DE000SJP0UR0
118XS	Put	91.05	1.15	6.9	10	DE000S1UEZ42
7P65S	Put	110.88	3.12	2.6	10	DE000SQ8ZK93
<b>Arm Holdings plc (157.44 USD)</b>						
8249S	Call	45.32	10.80	1.4	10	DE000SU3PYB1
E635S	Call	62.86	9.18	1.6	10	DE000SU2RJK6
2K93S	Call	68.45	8.64	1.7	10	DE000SU0MYF6
2M16S	Call	90.45	6.53	2.3	10	DE000SU77226
<b>ASML Holding NV (712.91 EUR)</b>						
949AS	Call	367.94	8.70	2.0	40	DE000S0N3T86
3V41S	Call	428.90	7.18	2.5	40	DE000S0X3T6
69Y2S	Call	452.61	6.59	2.7	40	DE000S0QNAZ3
2Z51S	Call	482.99	5.83	3.1	40	DE000S1HEWF1
B754S	Call	503.62	5.90	3.4	40	DE000S1JCSA3
4L43S	Call	524.32	4.76	3.7	40	DE000S0C6V2
531VS	Call	550.69	4.13	4.3	40	DE000S9FU23
178CS	Call	571.74	3.62	4.9	40	DE000S06B3G6
148LS	Call	593.93	3.06	5.8	40	DE000SU0QY98
J675S	Call	613.88	2.58	6.9	40	DE000S1FCUT9
9B42S	Call	673.87	1.10	15.9	40	DE000S0KGS87
S5R3S	Call	693.76	0.60	29.2	40	DE000S0X6L4
B756S	Put	754.36	1.19	14.9	40	DE000S1JCS9
118VS	Put	804.09	2.40	7.4	40	DE000S9BBJ7
<b>AstraZeneca plc (117.43 GBP)</b>						
8249S	Call	94.95	2.78	5.1	10	DE000S1DWC4
<b>AT&amp;T (26.15 USD)</b>						
3476S	Call	16.06	9.78	2.6	1	DE000SU27J12
<b>Atlas Copco A (186.16 SEK)</b>						
158CS	Call	108.97	6.97	2.4	1	DE000S081B3
Y531S	Call	131.09	5.00	3.3	1	DE000SU1DHT0
<b>Atlassian Corp (312.2 USD)</b>						
3U16S	Call	251.51	1.21	4.9	50	DE000SX0GTQ3
<b>Autodesk Inc (293.89 USD)</b>						
D112S	Call	169.44	6.03	2.3	20	DE000SU2DDR1
682PS	Call	233.01	1.19	4.7	50	DE000S2HTU8
<b>Automatic Data Processing Inc (310.34 USD)</b>						
683PS	Call	202.20	10.48	2.8	10	DE000S9ZHU06
D113S	Call	223.62	8.40	3.5	10	DE000SU2DSS9
<b>Axa (36.75 EUR)</b>						
8924S	Call	19.42	8.73	2.1	2	DE000S039B82
81U1S	Call	23.04	6.92	2.7	2	DE000S01J511
8632S	Call	24.23	6.33	2.9	2	DE000S0160W7
Y139S	Call	26.02	10.88	3.4	1	DE000S002T79
U732S	Call	30.40	6.50	5.6	1	DE000S062983
83J9S	Call	31.45	5.47	6.7	1	DE000S09MNN9
5318S	Call	32.46	2.23	8.2	2	DE000S16SHM7
3479S	Call	34.45	1.25	14.6	2	DE000S0X9NR6
7B21S	Call	35.44	0.76	23.9	2	DE000S0XBSF9
7967S	Put	39.33	2.71	13.4	1	DE000S1Y7S87
6088S	Put	44.33	3.84	4.8	2	DE000S0X0YR4
<b>Axon Enterprise Inc (698.18 USD)</b>						
1112S	Call	502.91	3.63	3.6	50	DE000S19649
4071S	Call	603.13	0.89	7.2	100	DE000S0X0V74
<b>Baidu, Inc. ADS (87.85 USD)</b>						
6A61S	Call	79.46	0.86	9.6	10	DE000S19W5F4
<b>Baker Hughes Co (46.83 USD)</b>						
U679S	Call	27.83	3.69	2.4	5	DE000SU67519
<b>Barrick Gold (18.37 USD)</b>						
6873S	Call	12.18	3.00	2.9	2	DE000S020R25
4577S	Call	13.45	2.40	3.7	2	DE000S0064T7
149RS	Call	14.71	1.80	4.9	2	DE000S0N7DR3
9P26S	Call	15.70	1.32	6.6	2	DE000S0X0Q61
<b>Berkshire Hathaway B (482.38 USD)</b>						
305VZ	Call	195.96	13.81	1.7	20	DE000CL50FW6
221RZ	Call	210.64	13.10	1.8	20	DE000CL49KF3
782S	Call	239.79	11.71	2.0	20	DE000CL7CUW5
7030S	Call	268.18	10.34	2.2	20	DE000S8A4372
<b>Best Buy Co Inc (90.27 USD)</b>						
823AS	Call	65.60	2.43	3.5	10	DE000SU0VLA6
<b>Bifinger SE (55.19 EUR)</b>						
32D2S	Call	42.28	2.61	4.1	5	DE000S1Y1C84
<b>Biomarin Pharmaceuticals Inc (65.11 USD)</b>						
838NS	Call	47.73	3.48	3.6	5	DE000S1JOU04
<b>bioMérieux (113.36 EUR)</b>						
7619S	Call	74.78	1.95	2.9	20	DE000S008826
2488S	Call	86.81	1.35	4.1	20	DE000S33MMH7
4276S	Call	93.06	1.04	5.3	20	DE000S9Y7D38
457RS	Call	97.24	0.83	6.7	20	DE000S06C434
8B94S	Put	139.46	1.31	4.3	20	DE000S0X0FD1
<b>BioTech SE (119.87 USD)</b>						
5X74S	Call	107.12	0.67	8.3	20	DE000S16HBF7
<b>Bio-Rad Laboratories Inc (284.04 USD)</b>						
7768S	Call	227.28	1.11	4.9	50	DE000SU07WG1
<b>BlackRock Inc (971.34 USD)</b>						
682NS	Call	554.28	8.03	2.3	50	DE000S000D19
389CS	Call	610.57	6.95	2.7	50	DE000S1D1H85
L171S	Call	723.25	4.82	3.8	50	DE000S12M9P3
932KS	Call	826.64	2.81	6.6	50	DE000S9U125
957AS	Put	1186.66	2.08	4.4	100	DE000S98730
<b>Blackstone Inc (165.32 USD)</b>						
7815S	Call	131.33	1.65	4.8	20	DE000S19GME3
2443S	Call	151.54	0.70	11.2	20	DE000S17JCL7
<b>BMM (82.23 EUR)</b>						
3150S	Call	56.94	1.27	3.2	20	DE000SD3MGB8
9B43S	Call	69.19	0.67	6.0	20	DE000S0XG8T5
4245S	Call	73.23	0.47	8.6	20	DE000S16JXL9

Mnmo.	Turbo Call/Put	Strike = barrière	Cours produit	Elasticité	Parité	ISIN
2E79S	Call	77.19	0.28	14.2	20	DE000SX1EZG4
869FS	Put	87.69	0.29	13.7	20	DE000S16ZBB9
7389S	Put	97.63	0.78	5.2	20	DE000S0VSLA8
<b>BNP Paribas (70.02 EUR)</b>						
4K02S	Call	23.87	9.29	1.5	5	DE000SR8UNN5
Y683S	Call	36.57	3.36	2.1	10	DE000S3HFZ11
37W9S	Call	42.72	2.76	2.5	10	DE000S010H9
8633S	Call	46.31	2.40	2.9	10	DE000S0160K5
9T98S	Call	47.46	2.29	3.0	10	DE000S02XK8
6E39S	Call	48.63	2.17	3.2	10	DE000S02CG84
9T99S	Call	49.79	2.04	3.4	10	DE000S02XK6
8E88S	Call	50.96	1.93	3.6	10	DE000S02SV61
I1U1S	Call	52.12	1.82	3.8	10	DE000S02XK44
I1U12S	Call	53.28	1.70	4.1	10	DE000S02XK2
7P55S	Call	54.34	1.60	4.3	10	DE000S0298N9
W251S	Call	55.43	1.49	4.7	10	DE000S029S3W3
Y983S	Call	56.41	1.39	5.0	5	DE000S1JTVR3
7985S	Call	59.41	1.29	6.4	5	DE000S194AT1
6A98S	Call	61.41	1.19	7.8	5	DE000S19JXU6
7P96S	Call	63.40	1.10	9.9	5	DE000S0X0J39
A548S	Call	65.38	1.01	13.7	5	DE000S0X0H11
4R45S	Call	67.33	0.63	21.9	5	DE000S05BM1
2T74S	Put	71.95	0.45	30.4	5	DE000S08B9U0
9Q42S	Put	76.90	0.71	9.7	10	DE000S07Q0Y5
4189S	Put	86.43	3.32	4.2	5	DE000S0N2D3
<b>Boeing (185.31 USD)</b>						
841FS	Call	121.08	6.23	2.9	10	DE000S0Y6G02
991VS	Call	131.69	5.21	3.4	10	DE000S0Y9P8
L191S	Call	157.28	2.77	6.4	10	DE000S166L02
882RS	Put	195.89	1.11	15.9	10	DE000S06MG03
9E72S	Put	215.91	3.00	5.9	10	DE000S075VA9
<b>Bollare SE (5.79 EUR)</b>						
79P2S	Call	3.82	1.99	2.9	1	DE000SD16K94
25U5S	Call	4.48	1.33	4.3	1	DE000SD3WTF58
69F3S	Call	4.89	0.92	6.2	1	DE000S1WCR1
9R13S	Call	5.10	0.71	8.0	1	DE000S0NORQ5
M912S	Call	5.43	0.39	14.5	1	DE000SUG68A5
<b>Booking Holdings Inc (5063.93 USD)</b>						
E166S	Call	3814.44	6.01	4.0	200	DE000S1JY750
<b>Boynogues (32.01 EUR)</b>						
7379S	Call	22.23	1.97	3.2	5	DE000CL7BMY8
7K17S	Call	24.70	1.48	4.3	5	DE000S0B0PD3
2T56S	Call	25.95	1.23	5.2	5	DE000S02PDS2
8P57S	Call	27.13	1.00	6.3	5	DE000S0B15235
3A81S	Call	29.13	0.60	10.5	5	DE000S19TMS4
2T34S	Call	31.13	0.21	29.1	5	DE000S1XGNW2
511RS	Put	37.45	1.11	5.7	5	DE000S03KJ34
<b>Bristol-Myers (64.38 USD)</b>						
4N89S	Call	37.12	3.37	3.1	5	DE000SU9QAY0
E167S	Call	47.42	1.39	7.5	5	DE000S1JY768
<b>Broadcom Inc (226.06 USD)</b>						
1C55S	Call	120.46	10.26	2.1	10	DE000S9Y9KA9
98V2S	Call	125.84	9.77	2.2	10	DE000S06G08
85P8S	Call	131.14	9.25	2.3	10	DE000S00M88
68X1S	Call	136.35	8.75	2.5	10	DE000S06WLD1
99V2S	Call	141.52	8.26	2.6	10	DE000S09PQ6
542KS	Call	151.89	7.28	3.0	10	DE000S09VAX6
4Z82S	Call	162.05	6.29	3.4	10	DE000S1JTMN3
3452S	Call	182.22	4.37	4.9	10	DE000S17JCB2
3451S	Call	192.38	3.43	6.3	10	DE000S17JHC0
6P35S	Call	202.38	2.52	8.6	10	DE000S0XHC3
6071S	Call	212.36	0.79	13.5	20	DE000S0X0YJ3
2D12S	Call	222.34	0.32	33.8	20	DE000S0X0VZ5
2955S	Put	259.02	1.68	6.4	20	DE000S1JECV7
M673S	Put	309.02	4.05	2.7	20	DE000S17FXA4
<b>Brown &amp; Brown (111.84 USD)</b>						
W975S	Call	56.64	10.72	2.0	5	DE000S0S20M3
825AS	Call	67.86	4.29	2.5	10	DE000S0V0L2
7479S	Call	78.86	3.23	3.3	10	DE000S0783V2
935KS	Call	89.20	2.24	4.7	10	DE000S09U158
<b>Burberry Group PLC (11.02 GBP)</b>						
933AS	Call	4.34	8.17	1.6	1	DE000S0985N6
<b>Cadence Design Systems Inc (272.35 USD)</b>						
826AS	Call	227.78	4.47	5.8	10	DE000S0V0LD0
U681S	Call	247.18	1.20	10.9	20	DE000S067527
<b>Caixabank SA (6.49 EUR)</b>						
7553S	Call	5.10	1.42	4.5	1	DE000S19BRX3
<b>Cameco (46.8 USD)</b>						
1P49S	Call	35.33	2.25	4.0	5	DE000S09X9K8
377LS	Call	39.49	1.48	6.1	5	DE000S09Q7P2
123BS	Call	43.62	0.71	12.1	5	DE000S0JAMF2
<b>Canadian Pacific Kansas City L (78.74 USD)</b>						
6519S	Call	57.17	4.22	3.6	5	DE000S09S2D5
<b>Capgemini SE (163.83 EUR)</b>						
8735S	Call	120.71	4.37	3.7	10	DE000S110504
3362S	Call	125.81	3.87	4.2	10	DE000S1J7CKN1
3361S	Call	136.05	2.85			

Mnmo.	Turbo Call/ Put	Strike = barrière	Cours produit	Elasticité	Parité	ISIN
318WS	Call	29.85	1.03	3.8	10	DE0005W9NJF5
3217S	Call	30.92	0.92	4.3	10	DE0005Q77540
9K63S	Call	32.93	0.72	5.5	10	DE0005J76S24
4B91S	Call	34.92	0.52	7.5	10	DE0005J98N31
2D31S	Call	38.92	0.13	28.6	10	DE0005X0VVR0
7969S	Put	47.19	0.73	5.4	10	DE0005U759A8
<b>DaVita Inc (153.8 USD)</b>						
Q215S	Call	91.05	3.05	2.4	20	DE0005U2AXD5
1637S	Call	112.95	2.00	3.6	20	DE0005U9WKX8
6057S	Call	134.79	0.38	7.8	50	DE0005W7NLT6
<b>Dell Technologies Inc (119.86 USD)</b>						
L934S	Call	81.17	3.82	3.0	10	DE0005J66LR0
3271S	Call	91.15	2.88	4.0	10	DE0005X0NTW7
<b>Delta Air Lines Inc (64.31 USD)</b>						
8524S	Call	33.88	29.45	2.1	1	DE0005U0VL13
944KS	Call	39.05	4.90	2.5	5	DE0005YU2D03
E175S	Call	49.32	2.93	4.2	5	DE0005J1V8C7
<b>Deutsche Bank (49.61 EUR)</b>						
6165S	Call	15.31	4.38	4.5	1	DE0005J05FP4
<b>Deutsche Börse AG (247.02 EUR)</b>						
3252S	Call	107.50	7.01	1.8	20	DE0005D3MG8P
3253S	Call	133.99	5.68	2.2	20	DE0005D3MG06
B681S	Call	170.86	3.84	3.2	20	DE0005U1YB60
E557S	Call	182.01	3.28	3.8	20	DE0005U2SET3
2791S	Put	190.34	2.20	5.6	20	DE0005J7PV90
<b>Djireten Group (160.48 EUR)</b>						
G143S	Call	66.27	2.38	1.7	40	DE0005U2AQ65
2975S	Call	110.36	1.28	3.1	40	DE0005U5PFB7
P614S	Call	121.34	1.00	4.0	40	DE0005U6UKY7
5016S	Call	132.01	0.74	5.3	40	DE0005W7JU11
L866S	Call	141.92	0.49	6.0	40	DE0005J65YX3
<b>Digital Realty Trust Inc (166.91 USD)</b>						
8534S	Call	110.32	11.02	2.9	5	DE0005U0VL21
B549S	Call	132.94	3.34	4.7	10	DE0005U1UA26
<b>Dominos Pizza Inc (473.74 USD)</b>						
8554S	Call	337.44	2.67	3.4	50	DE0005U0VL47
U691S	Call	392.62	1.61	5.6	50	DE0005U676B0
<b>DSV/AVL (171.65 DKK)</b>						
6V65S	Call	981.20	8.01	2.5	10	DE0005W9AL56
439MS	Call	1087.00	5.25	3.7	10	DE0005Y985T3
<b>Duke Energy Corp (111.44 USD)</b>						
6R83S	Call	65.92	8.82	2.4	5	DE0005W9AML4
8574S	Call	87.61	4.67	4.6	5	DE0005U0VL62
<b>Edradan SA (31.95 EUR)</b>						
4R47S	Call	25.10	1.41	5.5	5	DE0005X05BP4
9B45S	Call	26.10	1.21	4.2	5	DE0005X0G8W1
9B47S	Call	28.11	0.81	7.8	5	DE0005X0G8X7
9B48S	Call	29.12	0.62	10.1	5	DE0005X0G8Y5
9B49S	Call	30.12	0.42	14.5	5	DE0005X0G8Z2
<b>Eiffage (90.27 EUR)</b>						
Y561S	Call	63.19	1.37	3.3	20	DE0005U1DK6E
4528S	Call	78.83	0.59	7.5	20	DE0005F10FK3
7C51S	Call	82.83	0.39	11.3	20	DE0005X0VEA8
1R34S	Call	86.78	0.20	21.5	20	DE0005X01181
<b>Elevance Health Inc (385.02 USD)</b>						
D129S	Call	338.38	2.39	7.7	20	DE0005U2DD62
<b>Eli Lilly and Co (863.93 USD)</b>						
D131S	Call	448.00	20.12	2.1	20	DE0005U2DD70
W983S	Call	559.98	5.90	2.8	50	DE0005U5Z0V6
N998S	Call	615.50	4.82	3.4	50	DE0005U6P0G8
7A85S	Call	670.22	3.79	4.3	50	DE0005U78300
7A86S	Call	725.25	2.73	6.1	50	DE0005U78318
1B77S	Put	980.25	2.32	7.1	50	DE0005U9EXM1
498MS	Put	1080.31	4.23	3.9	50	DE0005Y9YB71
<b>Enel (6.82 EUR)</b>						
417KS	Call	4.64	2.20	3.1	1	DE0005U086G7
19N7S	Call	6.25	0.59	11.4	1	DE0005Y0AWH8
<b>Enersys (99.9 USD)</b>						
7A87S	Call	79.39	1.00	4.7	20	DE0005U78326
<b>Enric (15.76 EUR)</b>						
3232Z	Call	5.41	2.08	1.5	5	DE000CL50Y93
2549Z	Call	6.08	1.94	1.6	5	DE000CL5A1H5
1J99S	Call	7.98	1.56	2.0	5	DE0005R8E708
5774S	Call	9.79	1.20	2.6	5	DE0005A5M500
S448S	Call	10.40	5.41	2.9	1	DE0005Q6M955
175VS	Call	11.00	0.96	3.2	5	DE0005N1L972
2B4KS	Call	12.76	3.05	5.2	1	DE0005V1CSX0
1U15S	Call	13.34	2.48	6.3	1	DE0005V2XK05
92J1S	Call	14.38	1.45	10.8	1	DE0005Y2QTS3
7339S	Call	15.38	0.47	32.8	1	DE0005J78B29
2204S	Put	16.53	0.84	18.5	1	DE0005V76HC4
<b>Equinix Inc (931.76 USD)</b>						
9966S	Call	605.81	1.58	2.8	200	DE0005Q3G4G2
3X99S	Call	729.67	0.98	4.5	200	DE0005Q4W0H7
<b>Equinor ASA (258.25 NOK)</b>						
Q846S	Call	187.39	6.20	3.6	1	DE0005U634B9
<b>Eramet (54.65 EUR)</b>						
6457S	Call	37.10	0.35	3.0	50	DE0005J10QD3
B764S	Call	41.22	0.27	3.9	50	DE0005J1C5D7
C436S	Call	44.30	0.21	5.0	50	DE0005J1HHA6
3258S	Call	46.38	0.21	6.2	40	DE0005D3MGV6
B767S	Call	48.49	0.13	7.8	50	DE0005J1C5E5
4244S	Call	50.51	0.09	10.9	50	DE0005J61XM7
2D34S	Call	52.50	0.06	15.6	50	DE0005X0VVU4
<b>EssilorLuxottica (292.92 EUR)</b>						
8012S	Call	128.59	8.26	1.8	20	DE0005Q0N984
25U8S	Call	153.14	7.03	2.1	20	DE0005D3WTR2
A337S	Call	176.09	11.77	2.5	10	DE0005U0SSG3
216DS	Call	181.63	11.22	2.6	10	DE0005U1MBH9
7176S	Call	186.93	10.68	2.7	10	DE0005U1LTP3
4V66S	Call	207.83	8.60	3.4	10	DE0005Y6AAU2
H974S	Call	218.00	7.59	3.8	10	DE0005J2CRR2
8Y71S	Call	228.14	6.58	4.4	10	DE0005J28KE0
9P51S	Call	258.04	1.80	8.1	20	DE0005X0NTA3
9R19S	Call	268.00	1.31	11.1	20	DE0005X0TXR0
2A22S	Put	320.73	1.44	10.1	20	DE0005J9QJV2
5R66S	Put	370.73	3.94	3.7	20	DE0005X0GLL0
<b>Estee Lauder Inc (70.88 USD)</b>						
3246S	Call	61.06	1.01	6.7	10	DE0005J617R5
<b>Etsy Inc (51.92 USD)</b>						
E177S	Call	41.23	2.20	4.5	5	DE0005J1Y8E3

Mnmo.	Turbo Call/ Put	Strike = barrière	Cours produit	Elasticité	Parité	ISIN
<b>EURAZEO SE (79.04 EUR)</b>						
6398S	Call	48.83	1.52	2.6	20	DE0005Q80213
D342S	Call	58.79	1.02	3.8	20	DE0005U2LCS5
<b>Euronext NV (119.57 USD)</b>						
8552S	Call	56.20	3.18	1.9	20	DE0005Q1X290
69E4S	Call	68.10	2.60	2.3	20	DE0005W1R0F9
G415S	Call	79.24	2.03	2.9	20	DE0005U29U00
26B2S	Call	89.87	1.50	4.0	20	DE0005V0LZG0
<b>Falnsaac Corp (1785.51 USD)</b>						
3929S	Call	1509.90	1.32	6.0	200	DE0005J929K9
<b>Ferrari NV (501.25 USD)</b>						
5657S	Call	377.54	6.09	3.9	20	DE0005W62C17
1551S	Call	427.52	3.70	6.5	20	DE0005X08N16
<b>First Majestic Silver Corp (7.57 CAD)</b>						
3K24S	Call	6.13	1.05	4.9	1	DE0005U7LXZ4
<b>First Solar (167.22 USD)</b>						
479US	Call	114.30	2.59	3.1	20	DE0005U0B2W3
438CS	Call	136.91	1.54	5.2	20	DE0005U1DM04
<b>Fiserv Inc (235.2 USD)</b>						
866AS	Call	113.89	23.44	1.9	5	DE0005U0V0M6
7A88S	Call	135.91	9.62	2.3	10	DE0005U78334
E179S	Call	177.13	5.67	4.0	10	DE0005J1Y9G8
<b>Forvia (10.51 EUR)</b>						
291LS	Call	6.03	0.45	2.3	10	DE0005Y9Q5S8
871FS	Call	6.54	0.40	2.6	10	DE0005Y62BC7
459RS	Call	7.07	0.35	2.9	10	DE0005Y6C459
S812S	Call	7.39	0.32	3.2	10	DE0005J25F55
Z535S	Call	7.68	0.29	3.5	10	DE0005J7YX20
4794S	Call	7.89	0.27	3.8	10	DE0005J6YA02
Z536S	Call	8.09	0.25	4.0	10	DE0005J7Y2Z8
Z537S	Call	8.29	0.23	4.4	10	DE0005J7Y2Z5
7987S	Call	8.79	0.18	5.5	10	DE0005J9JV47
2D35S	Call	9.59	0.10	9.6	10	DE0005X0VV22
138YS	Put	11.93	0.15	6.6	10	DE0005Y2D2X9
122XS	Put	12.92	0.24	4.2	10	DE0005Y1UE22
8361S	Put	13.91	0.34	3.0	10	DE0005Y17607
<b>Fresnillo PLC (7.6 GBP)</b>						
A764S	Call	4.45	3.84	2.4	1	DE0005U08N73
7U28S	Call	4.99	3.18	2.8	1	DE0005XW81P5
<b>Frontline PLC (196.08 NOK)</b>						
3N25S	Call	151.00	4.00	4.2	1	DE0005J926V2
<b>Gaztransport et technigaz SA (135.03 EUR)</b>						
25T9S	Call	52.25	2.08	1.6	40	DE0005D31SF7
31T2S	Call	58.82	1.92	1.7	40	DE0005D32Q90
3451S	Call	65.32	1.75	1.9	40	DE0005D3MG89
684HS	Call	71.65	1.60	2.1	40	DE0005P5W8V3
1K69S	Call	84.22	1.28	2.6	40	DE0005H04VF9
79R3S	Call	95.80	0.99	3.4	40	DE0005Y9K5D8
G151S	Call	102.70	0.82	4.1	40	DE0005U24R87
F878S	Call	113.09	0.56	5.9	40	DE0005U226T6
47L5S	Call	123.81	0.30	10.9	40	DE0005Y9UWJ3
6931S	Call	128.78	0.18	17.8	40	DE0005J72VE5
3L18S	Call	133.80	0.06	56.3	40	DE0005J78A02
5C96S	Put	157.73	0.58	5.7	40	DE0005U913E1
<b>Gecina SA (91.58 EUR)</b>						
23J8S	Call	72.65	0.48	4.7	40	DE0005Y2JJKL2
63L9S	Call	83.22	0.21	10.4	40	DE0005W95UC8
<b>Getlink (15.69 EUR)</b>						
4F44S	Call	11.18	2.28	3.4	2	DE0005R81Y29
27B3S	Call	13.79	0.48	8.0	4	DE0005B85875
12Q1S	Put	17.83	0.44	7.0	5	DE0005N84LX3
763XS	Put	22.66	1.40	2.2	5	DE0005N42GW3
<b>Gilead Sciences Inc (106.32 USD)</b>						
3K12S	Call	64.70	8.19	2.5	5	DE0005U7J564
951KS	Call	75.05	6.20	3.3	5	DE0005Y9U2M1
<b>Globalfoundries Inc (45.27 USD)</b>						
6V88S	Call	33.60	2.34	3.7	5	DE0005W9AMR1
<b>Grainger WW Inc (1013.47 USD)</b>						
Q813S	Call	660.70	3.38	2.8	100	DE0005U63EVL1
<b>GXO Logistics Inc (40.35 USD)</b>						
V934S	Call	31.03	1.85	4.1	5	DE0005J7VEQ7
<b>HDFC Bank (60.43 USD)</b>						
6V71S	Call	43.47	3.32	3.5	5	DE0005W9AL98
<b>Heidelberg Materials AG (140.43 EUR)</b>						
N113S	Call	104.32	1.83	3.8	20	DE0005J7MTF7
3L51S	Call	114.38	1.33	5.3	20	DE0005J78550
<b>Heineken (78.13 EUR)</b>						
89W5S	Put	104.49	2.65	2.9	10	DE0005D539A3
<b>Hermes Intl (2728.24 EUR)</b>						
7K21S	Call	837.91	18.97	1.4	100	DE0005B0HPH4
54K8S	Call	965.86	17.71	1.5	100	DE0005D1HEH4
74J2S	Call	1272.19	14.65	1.9	100	DE0005N7PNP6
65W6S	Call	1439.97	12.95	2.1	100	DE0005Q12PT6
986LS	Call	1534.74	12.01	2.3	100	DE0005Q3XDF8
8Y53S	Call	1593.53	11.43	2.4	100	DE0005Q4CBW9
293WS	Call	1713.99	10.23	2.7	100	DE0005Q61Z98
A795S	Call	1883.63	8.52	3.2	100	DE0005X083X3
7177S	Call	1936.84	8.01	3.4		

Mnmo.	Turbo Call/Put	Strike = barrière	Cours produit	Elasticité	Parité	ISIN
8081S	Call	319,86	0,76	21,1	20	DE000S82E2Z1
2897S	Call	329,84	0,32	49,1	20	DE000SJ92668
C927S	Put	375,88	2,15	7,7	20	DE000S1J1046
G155S	Put	574,21	12,06	1,4	20	DE000S0248F8
<b>Lowes Cos Inc (246,82 USD)</b>						
8875S	Call	223,66	2,34	10,0	10	DE000S15U6F3
<b>Lululemon Athletica Inc (871,54 USD)</b>						
643FS	Call	161,61	20,26	1,7	10	DE000S1V65G0
<b>LVHM (692,32 EUR)</b>						
V275Z	Call	298,51	19,81	1,7	20	DE000CJ5CVM6
3H55Z	Call	325,38	18,46	1,9	20	DE000CJ8ZFZ2
8A65S	Call	378,03	15,82	2,2	20	DE000C17FKH3
3J26S	Call	404,21	14,53	2,4	20	DE000SR8F2L0
B772S	Call	435,22	6,49	2,7	40	DE000S1J1CSH8
2V45S	Call	455,89	11,92	2,9	20	DE000S8F4P0N3
36A8S	Call	482,58	5,31	3,3	40	DE000S0S0XM1
S816S	Call	497,56	4,93	3,5	40	DE000S1ZT5K5
15F2S	Call	508,10	9,29	3,7	20	DE000S0D4H04
B775S	Call	521,02	4,59	4,0	40	DE000S1J1CSJ4
3A02S	Call	531,41	4,09	4,2	40	DE000S83S046
9925S	Call	546,47	3,71	4,7	40	DE000S1J1BUN8
05K2S	Call	557,30	6,78	5,1	20	DE000S0D1AN03
135PS	Call	571,66	3,05	5,7	40	DE000S10Z0D4
4793S	Call	581,45	2,84	6,1	40	DE000S1J6Y1A0
5317S	Call	591,72	2,59	6,7	40	DE000S1J6SHN8
4792S	Call	601,76	2,34	7,4	40	DE000S1J6A2H8
4239S	Call	611,79	2,07	8,3	40	DE000S1J61XR6
2A28S	Call	651,56	1,11	15,5	40	DE000S1J6096
2A29S	Call	671,69	0,59	28,8	40	DE000S1J61H18
1085S	Put	728,42	1,00	17,1	40	DE000S0P9729
36C2S	Put	778,34	2,23	6,7	40	DE000S105D66
36E2S	Call	827,94	3,45	5,0	40	DE000S0W8P000
6K86S	Put	927,02	5,92	2,9	40	DE000S040XL8
<b>Maplebear Inc (51,77 USD)</b>						
Q723S	Call	22,22	28,64	1,7	1	DE000S1063CS1
1C71S	Call	27,69	4,68	2,1	5	DE000S109VKN2
<b>Mastercard (568,44 USD)</b>						
5J71S	Call	269,45	14,40	1,9	20	DE000S036B0V0
8K19S	Call	395,64	8,37	3,2	20	DE000S041R1T1
7589S	Call	440,53	6,22	4,4	20	DE000S105U1B1
782KS	Call	481,82	4,26	6,3	20	DE000S109VUC4
<b>Match Group Inc (84,66 USD)</b>						
6V93S	Call	22,38	12,10	2,7	1	DE000S09AMU5
<b>Mediobanca SpA (16,68 EUR)</b>						
34D2S	Call	10,15	1,31	2,5	5	DE000S1Y1C8X8
<b>Medtronic Inc (86,44 USD)</b>						
0686S	Call	64,45	4,28	3,9	5	DE000S1063B8L
<b>Merck KGaA (136,06 EUR)</b>						
2456S	Call	105,23	1,57	4,3	20	DE000S1Y19L14
<b>Meta Platforms Inc (700,73 USD)</b>						
53V3S	Call	92,03	58,75	1,1	10	DE000S03L0C58
8K18S	Call	134,30	54,64	1,2	10	DE000S041R1U9
3234S	Call	195,86	48,75	1,4	10	DE000S038MSR3
3380S	Call	331,13	35,21	1,9	10	DE000S10XNWX0
U747S	Call	392,77	29,79	2,3	10	DE000S10693M2
K144S	Call	414,76	27,76	2,4	10	DE000S107MSR9
K335S	Call	436,59	25,74	2,6	10	DE000S107VRZ5
1K72S	Call	458,04	23,63	2,8	10	DE000S105Z029
H459S	Call	478,96	21,62	3,1	10	DE000S106T823
7665S	Call	499,88	19,62	3,4	10	DE000S106XGM0
786KS	Call	520,59	17,64	3,8	10	DE000S109VYD2
X592S	Call	541,23	15,66	4,3	10	DE000S109P3T1
5878S	Call	561,51	13,78	4,9	10	DE000S106J065
4K63S	Call	581,76	11,80	5,7	10	DE000S106JMM6
1114S	Call	601,44	9,93	6,7	10	DE000S1064244
2C26S	Call	661,27	4,32	15,5	10	DE000S0K0KX77
8C78S	Call	681,18	2,48	27,0	10	DE000S0K0WKG0
3U17S	Put	773,47	7,36	9,0	10	DE000S0K0G7R1
2C16S	Put	823,47	12,10	5,5	10	DE000S0K0KX77
<b>Michelin (83,47 EUR)</b>						
L263S	Call	19,09	1,45	2,3	10	DE000S102SVP5
B773S	Call	21,31	1,22	2,7	10	DE000S102SZZ2
87Y5S	Call	25,92	0,76	4,3	10	DE000S030EDM4
8Y39S	Call	27,10	0,65	5,1	10	DE000S040CB87
2646S	Put	35,79	0,24	13,4	10	DE000S1006J99
15R4S	Put	45,72	1,23	2,7	10	DE000S11MU8B8
<b>Micron Technology Inc (58,46 USD)</b>						
3215S	Call	40,70	3,47	3,2	5	DE000S1617U9
<b>Micron Technology Inc (105,53 USD)</b>						
Q728S	Call	66,38	7,64	2,6	5	DE000S036CX1
7A96S	Call	77,43	5,54	3,7	5	DE000S1078444
6542S	Call	87,43	3,63	5,5	5	DE000S10X1CR8
69U9S	Put	120,22	1,50	6,7	10	DE000S1548T9
<b>Microsoft (409,6 USD)</b>						
167CS	Call	212,58	19,00	2,1	10	DE000S0QM3E4
3153S	Call	237,85	16,60	2,4	10	DE000S0X0HY6
3232S	Call	287,24	11,88	3,3	10	DE000S08MS59
Y132S	Call	299,73	10,68	3,7	10	DE000S102P54
5E19S	Call	311,25	9,58	4,1	10	DE000S102A844
Y133S	Call	323,36	8,42	4,7	10	DE000S102062
537LS	Call	357,72	5,11	7,7	10	DE000S10L0Q3
6K48S	Call	380,46	2,93	13,3	10	DE000S107PU47
8946S	Call	391,82	1,90	20,4	10	DE000S106FF99
6K49S	Call	402,40	0,92	42,2	10	DE000S107PU54
V511S	Put	481,88	7,08	5,5	10	DE000S107E358
U728S	Put	532,09	11,89	3,3	10	DE000S1069259
<b>Moderna Inc (35,9 USD)</b>						
6C45S	Put	40,45	0,50	6,6	10	DE000S0X0A60
9K24S	Put	50,45	1,45	2,4	10	DE000S12M825
499MS	Put	70,45	3,36	1,0	10	DE000S109VYC5
<b>Mondelēz International Inc (61,33 USD)</b>						
J121S	Call	44,87	3,21	3,7	5	DE000S12FT55
W123S	Call	48,93	2,43	4,8	5	DE000S17VUJ8
<b>Moodys Corp (514,8 USD)</b>						
Q732S	Call	331,26	3,55	2,8	50	DE000S1063C06
<b>Mosaic Company (26,73 USD)</b>						
2M21S	Call	21,57	5,18	4,9	1	DE000S1077229
<b>MSI Inc (569,24 USD)</b>						
6V94S	Call	429,46	6,73	4,0	20	DE000S09AMV3
<b>MTU Aero Engines AG (831,02 EUR)</b>						
357YS	Call	211,01	2,42	2,7	50	DE000S102HT96

Mnmo.	Turbo Call/Put	Strike = barrière	Cours produit	Elasticité	Parité	ISIN
8575S	Call	262,13	1,40	4,7	50	DE000S1JZBL8
<b>Nasdaq Inc (61,86 USD)</b>						
1C72S	Call	49,45	6,20	2,5	5	DE000S109VKT7
0854S	Call	54,98	5,14	3,0	5	DE000S10634J2
6Q61S	Call	60,57	2,03	3,8	10	DE000S107NLW0
GS36S	Put	99,51	1,78	4,4	10	DE000S1ZFTP1
<b>Negen SPA (92,86 EUR)</b>						
6629S	Call	20,77	0,97	2,1	20	DE000S1V1GZ6
682KS	Call	23,23	1,70	2,3	10	DE000S10U0KV7
<b>Netflix Inc (108,17 USD)</b>						
7116S	Call	333,34	33,70	1,5	20	DE000S04DS93
V498S	Call	537,52	23,88	2,1	20	DE000S107E333
3K34S	Call	581,40	21,82	2,3	20	DE000S107LZ24
2352S	Call	653,31	18,34	2,7	20	DE000S107D08
6325S	Call	676,10	17,34	2,9	20	DE000S107W4F4
CS29S	Call	717,17	15,38	3,2	20	DE000S11KMC6
9259S	Call	819,33	10,42	4,7	20	DE000S125G58
4R38S	Call	969,69	3,30	14,8	20	DE000S105BA6
<b>Newmont Corp (47,6 USD)</b>						
2Q29S	Call	32,69	14,43	3,2	1	DE000S107VGG9
6073S	Call	40,97	1,31	6,9	5	DE000S10X0J1
<b>Nexera Energy Inc (68,66 USD)</b>						
7A98S	Call	48,80	3,87	3,4	5	DE000S10784C0
0855S	Call	54,33	2,81	4,7	5	DE000S10634K0
5E24S	Call	59,78	1,77	7,4	5	DE000S107TKM0
<b>Nokia (4,71 EUR)</b>						
235E2	Call	2,39	1,17	2,0	2	DE000C1497U0
P616S	Call	3,14	1,60	2,9	1	DE000S106UK01
<b>NVIDIA (138,45 USD)</b>						
11M3S	Call	40,00	95,89	1,4	1	DE000S106S887
532ZS	Call	41,18	18,93	1,4	5	DE000S106EY5
533ZS	Call	43,54	18,45	1,4	5	DE000S106EY22
8185S	Call	44,66	18,25	1,5	5	DE000S106K473
339DS	Call	45,78	18,10	1,5	5	DE000S106XW8
341DS	Call	46,92	17,86	1,5	5	DE000S106XK6
5992S	Call	48,02	17,65	1,5	5	DE000S106S1J5
7591S	Call	52,51	16,79	1,6	5	DE000S106S1J9
P596S	Call	54,73	16,36	1,6	5	DE000S106GUE9
U192S	Call	61,37	15,10	1,8	5	DE000S106S3P9
U889S	Call	63,58	14,66	1,8	5	DE000S107VCP2
K338S	Call	67,95	13,80	1,9	5	DE000S107VR28
1C45S	Call	74,51	12,60	2,1	5	DE000S106S511
5N65S	Call	78,94	11,71	2,3	5	DE000S106Q341
2W43S	Call	83,30	10,89	2,4	5	DE000S106W136
2313S	Call	87,57	10,09	2,6	5	DE000S106WPH1
41M4S	Call	89,66	9,62	2,8	5	DE000S106WYQ8
843FS	Call	97,03	8,28	3,2	5	DE000S106Y628
H463S	Call	98,11	8,08	3,3	5	DE000S106T856
844FS	Call	99,14	7,87	3,4	5	DE000S106Y636
H464S	Call	100,21	7,66	3,5	5	DE000S106T864
68X6S	Call	101,24	7,45	3,5	5	DE000S106W138
H472S	Call	102,32	7,26	3,6	5	DE000S106T872
31V6S	Call	103,28	7,07	3,8	5	DE000S106B3B1
J774S	Call	104,33	6,89	3,9	5	DE000S106B3C9
867JS	Call	105,34	6,62	4,0	5	DE000S106J240
868JS	Call	107,43	6,30	4,2	5	DE000S106J265
X496S	Call	108,44	6,08	4,3	5	DE000S106M24
X497S	Call	109,49	5,90	4,5	5	DE000S106M32
X498S	Call	110,53	5,71	4,6	5	DE000S106M40
969KS	Call	111,57	5,48	4,8	5	DE000S106S1V1
518KS	Call	112,59	5,31	5,0	5	DE000S106Y255
3Q77S	Call	114,57	4,94	5,3	5	DE000S106B4P4
3Q81S	Call	117,58	4,39	6,0	5	DE000S106B858
6074S	Call	118,56	4,22	6,2	5	DE000S106XQ19
1D73S	Call	119,56	4,03	6,4	5	DE000S106YRNT
1D74S	Call	120,56	3,82	6,5	5	DE000S106YR22
2D18S	Call	123,54	3,26	8,1	5	DE000S106YU47
2D19S	Call	124,54	3,11	8,5	5	DE000S106YU54
8Q57S	Call	126,55	2,72	9,8	5	DE000S106H1T2
3D36S	Call	127,46	2,56	10,4	5	DE000S106K11N2
7449S	Put	150,76	2,77	9,6	5	DE000S178303
5704S	Put	155,76	3,74	6,6	5	DE000S106J333
7451S	Put	170,78	6,54	4,0	5	DE000S12Z2H2
4ZFB8	Put	175,79	7,50	3,5	5	DE000S106YF96
B918S	Put	180,78	8,45	3,1	5	DE000S11GH44
4122S</						

Mnmo.	Turbo Call/Put	Strike = barrière	Cours produit	Elasticité	Parité	ISIN
<b>Rubis (25.33 EUR)</b>						
11495	Call	16.01	0.94	2.7	10	DE000S0U2G55
16D55	Call	18.41	0.70	3.6	10	DE000S0W1FL42
464HS	Call	19.55	0.59	4.2	10	DE000S5F5Z75
N831S	Call	20.64	0.48	5.2	10	DE000S06MHF9
P767S	Call	21.72	0.37	6.7	10	DE000S06ULX23
Z539S	Call	22.72	0.27	9.0	10	DE000S0J7V211
<b>Safran (251.85 EUR)</b>						
4Y31S	Call	127.02	12.55	2.0	10	DE000S04P183
3N35S	Call	138.88	11.36	2.2	10	DE000S071AB2
65D3S	Call	156.11	9.64	2.6	10	DE000S0W1LWU8
C844S	Call	167.14	8.53	2.9	10	DE000S02BF8E
P768S	Call	172.56	7.99	3.1	10	DE000S06ULX31
V492S	Call	177.99	7.45	3.4	10	DE000S07E3X9
5A35S	Call	183.37	6.90	3.6	10	DE000S07Z4H5
3B65S	Call	188.75	6.36	3.9	10	DE000S09F5R3
Z541S	Call	209.10	2.17	5.8	20	DE000S07Y229
3552S	Call	239.11	0.69	18.0	20	DE000S0X1AC6
21N6S	Put	284.36	3.35	7.5	10	DE000S0Y0AWN6
<b>Saint Gobain (93.76 EUR)</b>						
16Y2S	Call	43.43	5.06	1.8	10	DE000S03G226
7463S	Call	48.14	4.59	2.0	10	DE000S044WY5
418D5	Call	55.00	3.91	2.4	10	DE000S01P159
D344S	Call	59.40	3.47	2.7	10	DE000S02LCL71
H142S	Call	68.07	2.60	3.6	10	DE000S07R635
2M81S	Call	70.23	2.38	3.9	10	DE000S079F78
2565S	Call	72.36	2.17	4.3	10	DE000S07S3H5
5N19S	Call	84.62	0.96	9.7	10	DE000S093G00
394W5	Put	102.00	0.87	10.7	10	DE000S0W2225
1839S	Put	112.01	0.86	5.0	10	DE000S0X012C3
<b>Salesforce Inc (325.55 USD)</b>						
9B58S	Call	189.96	13.20	2.4	10	DE000S08K8S4
6U11S	Call	214.11	10.88	2.9	10	DE000S02U3E2
84C6S	Call	235.46	8.85	3.5	10	DE000S070X71
916AS	Call	256.05	6.89	4.5	10	DE000S098C84
<b>Sanofi SA (103 EUR)</b>						
76G2Z	Call	48.92	5.44	1.9	10	DE000C0J83211
199NZ	Call	57.61	4.57	2.2	10	DE000C0L38624
4212Z	Call	61.79	4.14	2.5	10	DE000C0Z8WD90
T582Z	Call	69.16	3.41	3.0	10	DE000C0L1HL19
2747Z	Call	74.22	2.91	3.5	10	DE000C0L5BQ00
84Y3S	Call	83.78	1.95	5.3	10	DE000S04H2B6
6E44S	Call	86.17	1.72	6.0	10	DE000S02V2CH5
9K65S	Call	92.30	1.11	9.2	10	DE000S076540
8B95S	Call	100.27	0.32	31.2	10	DE000S0X0FB9
5172S	Put	116.48	1.37	7.5	10	DE000S0W3EP3
589HS	Put	136.38	3.36	3.1	10	DE000S074E15
<b>Sartorius Stedim Biotech (203.87 EUR)</b>						
388XS	Call	118.33	0.86	2.3	100	DE000S013HR9
389XS	Call	128.87	0.76	2.6	100	DE000S013HS7
36C4S	Call	139.43	0.65	3.1	100	DE000S0Y016H2
497QS	Call	155.20	0.49	4.1	100	DE000S0Y49E9
6V38S	Put	243.22	0.40	5.0	100	DE000S0W8979
5659S	Put	282.86	0.80	2.5	100	DE000S0W8YC06
<b>Schaeffler AG (4.51 EUR)</b>						
676FS	Call	3.19	1.34	3.3	1	DE000S06VW112
<b>Schneider Electric SA (247.38 EUR)</b>						
7508S	Call	113.61	13.44	1.8	10	DE000S0B28180
25X7S	Call	127.40	12.08	2.0	10	DE000S0Y6P527
8644S	Call	137.87	11.02	2.2	10	DE000S0Q16068
756CS	Call	149.51	9.86	2.5	10	DE000S0U1J5H8
819ES	Call	166.10	8.20	3.0	10	DE000S0U13F53
G847S	Call	177.08	7.11	3.5	10	DE000S0U5HF97
T753S	Call	182.54	6.56	3.8	10	DE000S0U5U2H6
V493S	Call	187.95	6.03	4.1	10	DE000S07E3Y37
25X8S	Call	198.43	4.99	4.9	10	DE000S076P535
9B56S	Call	229.18	1.96	12.5	10	DE000S0X0G835
2E95S	Call	239.04	1.02	24.3	10	DE000S0X1EZW1
276CS	Put	289.04	4.26	5.8	10	DE000S0J0E853
<b>SCOR (25.97 EUR)</b>						
522NS	Call	15.20	1.09	2.4	10	DE000S0Q37202
398LS	Call	15.88	1.02	2.5	10	DE000S0Y9Q8J3
H876S	Call	16.40	0.97	2.7	10	DE000S0V130F8
4K18S	Call	17.57	0.85	3.0	10	DE000S0Q4ZWH7
X288S	Call	22.66	0.35	7.2	10	DE000S0J21X49
127XS	Put	28.20	0.24	10.4	10	DE000S0Y1UE71
118BS	Put	30.18	0.44	5.8	10	DE000S0Y0JWM9
<b>SEB SA (88.71 EUR)</b>						
88R7S	Call	58.99	0.75	2.9	40	DE000S0Q0HA2
835LS	Call	65.02	0.60	3.6	40	DE000S0Q3TWK6
8Y28S	Call	77.05	0.30	7.2	40	DE000S04CCH8
6N68S	Call	87.04	0.06	31.7	40	DE000S096560
12J2S	Put	105.86	0.44	4.9	40	DE000S02HMW9
A618S	Put	125.63	0.93	2.4	40	DE000S04KSC1
6405S	Put	173.68	2.13	1.0	40	DE000S0F1QJ14
<b>ServiceNow Inc (985.2 USD)</b>						
88C7S	Call	505.91	9.25	2.0	50	DE000S0Y1ANS8
6745S	Call	871.94	2.25	8.4	50	DE000S0J1Y8T1
<b>SES SA (3.64 EUR)</b>						
6L94S	Call	2.09	0.31	2.3	5	DE000S0J9GML8
1744S	Call	2.49	0.23	3.0	5	DE000S07JMQ64
Y949S	Call	2.70	0.19	3.6	5	DE000S0J0TMU6
<b>Shell PLC (32.51 EUR)</b>						
Z511S	Call	23.34	0.92	3.5	10	DE000S0H3MNU0
36J2S	Call	25.75	0.68	4.7	10	DE000S0N7HSE6
1611S	Call	26.90	0.57	5.6	10	DE000S0U0ZL3
7345S	Call	30.04	1.28	12.6	2	DE000S0J78B21
581JS	Put	34.74	0.23	13.5	10	DE000S0W35Y11
<b>Shopify Inc (126.59 USD)</b>						
6745S	Call	50.45	14.78	1.6	5	DE000S0Y0ETV7
3259S	Call	81.49	6.90	3.5	5	DE000S0J617F0
<b>Siemens Energy AG (61.2 EUR)</b>						
359YS	Call	21.02	8.10	1.5	5	DE000S02HUB36
8354S	Call	33.33	5.64	2.2	5	DE000S0J1WPT8
G892S	Call	37.39	4.83	2.5	5	DE000S0J2K9F8
3247S	Call	41.44	4.04	3.0	5	DE000S0J61707
9C99S	Call	47.48	2.84	4.3	5	DE000S0X0XFC7
2C21S	Call	53.50	0.83	7.3	10	DE000S0X0KH6
3555S	Call	55.50	0.63	9.0	10	DE000S0X1AE2
V966S	Call	64.82	0.43	13.9	10	DE000S0J7VTU7
<b>Snowflake Inc (188.69 USD)</b>						
1375S	Call	101.67	16.94	2.1	5	DE000S06N8R8

Mnmo.	Turbo Call/Put	Strike = barrière	Cours produit	Elasticité	Parité	ISIN
7Y78S	Call	132.40	5.53	3.2	10	DE000S0J29S10
6216S	Call	152.72	3.61	4.9	10	DE000S0J6CWG2
6P49S	Call	172.79	1.78	10.2	10	DE000S0X0HC53
6C99S	Put	201.26	1.54	11.7	10	DE000S0U4TP6
<b>Societe Generale (37.82 EUR)</b>						
4H93S	Call	6.16	6.36	1.2	5	DE000S0R75872
6A15S	Call	7.51	6.08	1.2	5	DE000C0L7EPK6
257MZ	Call	9.51	5.69	1.3	5	DE000C0L5A3N9
15F8S	Call	12.13	5.17	1.5	5	DE000S04D4HW2
82J7S	Call	13.42	4.91	1.5	5	DE000S0D09P27
82J8S	Call	14.71	4.65	1.6	5	DE000S0D09P09
3A37S	Call	16.00	4.39	1.7	5	DE000S0H35EC4
93T6S	Call	17.28	4.14	1.8	5	DE000S03D76U1
7913S	Call	18.47	3.90	1.9	5	DE000S034WFM2
6575S	Call	19.13	3.76	2.0	5	DE000S018WB03
9A36S	Call	19.80	3.60	2.1	5	DE000S0H323E5
56Z9S	Call	21.33	8.31	2.3	2	DE000S07Y9E3
Z262S	Call	23.36	7.31	2.6	2	DE000S0J1EW86
4491S	Call	25.38	6.30	2.6	2	DE000S0Y69B2
3954S	Call	26.39	5.80	3.3	2	DE000S0J6L84
6N69S	Call	29.38	4.31	4.4	2	DE000S096578
AS49S	Call	33.39	2.32	8.1	2	DE000S0X01H29
1R41S	Call	34.37	1.84	10.2	2	DE000S0X01D21
3557S	Call	36.37	0.86	21.7	2	DE000S0X1AXG7
3A85S	Put	38.93	0.66	28.2	2	DE000S0J9TNW6
4R52S	Put	42.92	2.63	7.2	2	DE000S0X05BT6
4R53S	Put	47.92	5.12	3.7	2	DE000S0X05BU4
<b>SoFi Technologies (16.43 USD)</b>						
L944S	Call	10.17	6.13	2.6	1	DE000S0J6VLV2
1V66S	Call	12.20	4.20	3.7	1	DE000S0J7ML36
<b>Sohay (31.73 EUR)</b>						
7K64S	Call	21.23	1.06	3.0	10	DE000S0J29VD7
G548S	Call	37.90	0.62	5.0	10	DE000S0J2F054
<b>Southwest Airlines Co (30.01 USD)</b>						
7U12S	Call	21.94	7.91	3.6	1	DE000S0W9AM22
968KS	Call	27.12	0.60	9.6	5	DE000S0Y9U216
<b>SPIE SA (33.59 EUR)</b>						
789TS	Call	22.79	2.20	3.0	5	DE000S0W370H5
<b>Standard Chartered PLC (11.4 GBP)</b>						
Y585S	Call	4.28	3.65	1.6	1	DE000S0J1EGP8
<b>Steel Dynamics, Inc. (137.78 USD)</b>						
97K3S	Call	103.48	3.36	3.9	10	DE000S0Y9U240
<b>Stellantis NV (FR) (13.39 EUR)</b>						
5445S	Call	7.12	3.15	2.1	2	DE000S0J6QW11
5446S	Call	8.14	1.84	2.5	3	DE000S0D1HEK8
589DS	Call	9.63	1.90	3.5	2	DE000S0J0TA05
5444S	Call	9.94	1.75	3.8	2	DE000S0J6QV9X
39U3S	Call	10.15	0.66	4.0	5	DE000S032K0C0
82U1S	Call	10.75	0.54	4.9	5	DE000S0J1JSS2
45H7S	Call	11.35	0.42	6.2	5	DE000S0M45QV7
4217S	Call	11.74	0.86	7.7	2	DE000S0J6PT77
7C53S	Call	11.94	0.77	8.6	2	DE000S0X0KVE4
1R42S	Call	12.33	0.57	11.5	2	DE000S0X012E9
A412S	Put	13.99	0.35	18.6	2	DE000S0J0K5C0
23W1S	Put	15.98	1.34	5.0	2</	

Mnémo.	Turbo Call/Put	Strike = barrière	Cours produit	Elasticité	Parité	ISIN
<b>UPS Inc (114.9 USD)</b>						
V9425	Call	85,46	5,77	3,8	5	DE000S1J7VE3
9K25S	Call	105,81	1,87	11,8	5	DE000S0J7VFE5
<b>Valeo (10.88 EUR)</b>						
J582S	Call	5,92	0,49	2,2	10	DE000S1Z9H25
9879S	Call	6,95	0,39	2,7	10	DE000S0Y9NSU3
1313S	Call	7,47	0,34	3,1	10	DE000S1U1F44
7238S	Call	8,97	0,19	5,4	10	DE000S1J71GE8
2D43S	Call	9,97	0,10	9,9	10	DE000S0X0V20
98D3S	Put	12,63	0,18	5,7	10	DE000S1V1FLF8
7315S	Put	25,90	1,50	0,7	10	DE000S0F65EK3
<b>Vallourec (18.93 EUR)</b>						
9B61S	Call	15,06	0,39	4,7	10	DE000S0XG986
9B63S	Call	16,06	0,29	6,3	10	DE000S0XG876
9B64S	Call	17,07	0,20	9,0	10	DE000S0XG884
2D45S	Call	18,06	0,10	17,2	10	DE000S0X0V38
<b>Veeva Systems Inc (228.58 USD)</b>						
7118S	Call	162,45	3,21	3,4	20	DE000S0Y9AM89
<b>Veolia Environnement (27.16 EUR)</b>						
X986S	Call	21,06	1,24	4,3	5	DE000S0U0F34
24K7S	Call	22,18	1,02	5,3	5	DE000S0Q18R99
27M7S	Call	24,57	0,54	9,9	5	DE000S0Q2TE8
6918S	Call	25,75	0,31	17,0	5	DE000S0Q4YAJ2
<b>Verizon (41.42 USD)</b>						
3K17S	Call	31,70	9,49	4,2	1	DE000S0J7TB7
<b>Vertiv Holdings Co (108.9 USD)</b>						
2C34S	Call	100,48	0,93	11,0	10	DE000S0K0K16
<b>Vestas Wind Systems A/S (96.14 DKK)</b>						
1723S	Call	80,95	2,13	6,1	1	DE000S0J7MR2
<b>VF Corp (25.89 USD)</b>						
984K	Call	16,09	9,66	2,6	1	DE000S0Y9U3A7
V943S	Call	18,11	7,72	3,2	1	DE000S0J7VE1
V944S	Call	20,13	5,80	4,3	1	DE000S0J7VE28
<b>Viatris Inc (10.92 USD)</b>						
985K	Call	10,33	0,68	15,4	1	DE000S0Y9U3B5
<b>Vinci (108.58 EUR)</b>						
235L	Call	55,93	5,30	2,0	10	DE000C149700
924W	Call	74,36	3,45	3,1	10	DE000S0Y1LB06
5580S	Call	79,66	2,93	3,7	10	DE000S0D3K5B7
1259S	Call	84,55	2,44	4,4	10	DE000S0D3LKH2
761AS	Call	90,57	1,85	5,8	10	DE000S0Q8H5Q5
525ZS	Put	134,24	2,59	4,2	10	DE000S0W3E3P7
<b>Visa Inc. (356.11 USD)</b>						
5J73S	Call	165,95	18,33	1,9	10	DE000S0368X6
9915S	Call	191,04	15,94	2,1	10	DE000S01ND0E6
W131S	Call	283,47	7,08	4,8	10	DE000S0J7VU1
9P28S	Put	448,69	9,01	3,8	10	DE000S0X0N087
<b>Volvo B (327.95 SEK)</b>						
168CS	Call	208,51	10,80	2,7	1	DE000S0U081F4
9C36S	Call	240,95	7,90	3,7	1	DE000S0W84WA9
<b>Vontobel Holding AG (65.97 CHF)</b>						
Y315S	Call	41,08	5,30	2,6	5	DE000S0U082R7
<b>Wells Fargo &amp; Co (80.4 USD)</b>						
D914S	Call	59,07	4,17	3,7	5	DE000S1J1WPH3
<b>WFD Unibail-Rodamco (79.89 EUR)</b>						
439AS	Call	30,26	2,49	1,6	20	DE000S0368X23
440AS	Call	32,89	2,36	1,7	20	DE000S0BSHQ03
40D0S	Call	38,20	1,10	1,9	20	DE000S0B57YX7
24W9S	Call	43,39	3,68	2,2	10	DE000S01W5X6
D346S	Call	56,64	2,35	3,4	10	DE000S0J2LC97
G269S	Call	61,02	1,92	4,1	10	DE000S0J2P5F9
6K43S	Call	62,13	1,80	4,4	10	DE000S0J7U4Y4
6K44S	Call	64,32	1,59	5,0	10	DE000S0J7U2P1
R657S	Call	65,45	1,47	5,4	10	DE000S0SM0E00
7B23S	Call	74,60	0,57	13,8	10	DE000S0X0BSG7
7445S	Put	89,99	1,03	7,7	10	DE000S0J76RP7
<b>Wheaton Precious Metals Corp (68.18 USD)</b>						
ZQ91S	Call	43,79	4,78	2,7	5	DE000S0J7FP93
86K1S	Call	49,19	3,75	3,5	5	DE000S0W84XN0
8345S	Call	54,31	2,77	4,7	5	DE000S1J1WNR7
<b>Wise PLC (10.85 GBP)</b>						
8566S	Call	6,17	5,74	2,3	1	DE000S1J1Y720
<b>Workday Inc (257.7 USD)</b>						
992KS	Call	220,40	3,75	6,6	10	DE000S0Y9U3E9
<b>Zalando SE (37.78 EUR)</b>						
8341S	Call	26,17	2,37	3,2	5	DE000S1J1WNL0
<b>Zoetis Inc (156.2 USD)</b>						
3G16S	Call	143,48	0,64	11,7	20	DE000S0W8N8N3
<b>Zscaler Inc (212.88 USD)</b>						
D927S	Call	165,68	2,34	4,3	20	DE000S1J1P9J9
6P51S	Call	185,73	1,40	7,1	20	DE000S0X0HCT1

## TURBOS SUR INDICES

### Turbos à maturité

Mnémo.	Turbo Call/Put	Strike = barrière	Cours produit	Maturité	Elasticité	Parité	ISIN
<b>CAC 40 (8110.81 pts)</b>							
797KS	Call	5500,00	26,37	21/03/2025	3,1	100	DE000S0Y9U20
373KS	Call	6500,00	16,38	21/03/2025	5,0	100	DE000S0Y9NSV5
7K35S	Call	6800,00	12,20	20/06/2025	6,5	100	DE000S0J3T1L4
813KS	Call	6850,00	11,92	21/03/2025	6,3	100	DE000S0Y9U799
7K37S	Call	6900,00	12,21	20/06/2025	7,1	100	DE000S0J3T1N0
P842S	Call	7045,00	10,97	21/03/2025	7,4	100	DE000S0J3T0W4
7419S	Call	7225,00	8,09	20/06/2025	9,7	100	DE000S178D111
3A23S	Call	7325,00	7,15	20/06/2025	10,8	100	DE000S0J3SPK8
6A43S	Call	7400,00	6,45	20/06/2025	11,9	100	DE000S0Y9PFL0
6A44S	Call	7425,00	6,21	20/06/2025	12,3	100	DE000S0J3VPM3
1M44S	Call	7515,00	6,31	21/03/2025	13,0	100	DE000S0J3PMJ3
3744S	Call	7550,00	5,09	20/06/2025	14,8	100	DE000S0X1GR92
2A76S	Call	7605,00	5,43	21/03/2025	15,1	100	DE000S0J3SNTM1
6N18S	Call	7625,00	4,40	20/06/2025	16,9	100	DE000S0J3SPR6
8N63S	Call	7650,00	4,17	20/06/2025	17,7	100	DE000S0J38PA7
2A82S	Call	7655,00	4,94	21/03/2025	16,7	100	DE000S0X1SNT4
3775S	Call	7700,00	3,71	20/06/2025	19,7	100	DE000S0X1GSA7
3781S	Call	7725,00	3,50	20/06/2025	20,8	100	DE000S0X1G5B5

Mnémo.	Turbo Call/Put	Strike = barrière	Cours produit	Maturité	Elasticité	Parité	ISIN
1F45S	Call	7750,00	3,28	20/06/2025	22,0	100	DE000S1M1W44
3N57S	Call	7775,00	3,75	21/03/2025	22,1	100	DE000S0J32775
1Q96S	Call	7805,00	3,45	21/03/2025	24,1	100	DE000S0X0PB10
4D98S	Call	7850,00	3,96	17/04/2025	27,8	100	DE000S0X0I0V1
6C24S	Call	7855,00	2,95	21/03/2025	28,4	100	DE000S0X0UAM3
1D12S	Call	7875,00	2,77	21/03/2025	30,3	100	DE000S0X0FY1
3785S	Call	7875,00	2,27	20/06/2025	31,1	100	DE000S0X1G5E9
1D13S	Call	7885,00	2,65	21/03/2025	31,7	100	DE000S0X0FZ8
1D14S	Call	7895,00	2,15	21/03/2025	33,0	100	DE000S0X0XF05
1F47S	Call	7900,00	2,02	20/06/2025	34,0	100	DE000S0X1M1W2
1D15S	Call	7905,00	2,45	21/03/2025	34,4	100	DE000S0X0FX13
2798S	Call	7920,00	2,35	17/04/2025	36,6	100	DE000S0X1G0Q7
7Q55S	Call	7925,00	2,26	21/03/2025	37,5	100	DE000S0X0YB2
3786S	Call	7925,00	1,82	20/06/2025	37,4	100	DE000S0X1G5F6
7Q56S	Call	7935,00	2,15	21/03/2025	39,5	100	DE000S0X0YWC0
7Q57S	Call	7945,00	2,05	21/03/2025	41,5	100	DE000S0X0YD98
1F48S	Call	7950,00	1,59	20/06/2025	42,4	100	DE000S0X1M1P7
4D23S	Call	7955,00	1,95	21/03/2025	43,7	100	DE000S0X05AK7
4D25S	Call	7965,00	1,84	17/03/2025	46,4	100	DE000S0X05AL5
5R21S	Call	7970,00	1,84	17/04/2025	47,1	100	DE000S0X05C6C
5R22S	Call	7980,00	1,73	17/04/2025	50,2	100	DE000S0X05B84
3S97S	Call	7985,00	1,64	21/03/2025	52,3	100	DE000S0X1ZAE5
3S98S	Call	7995,00	1,54	21/03/2025	55,8	100	DE000S0X1ZAF2
3S99S	Call	8005,00	1,44	21/03/2025	59,8	100	DE000S0X1ZAG0
4S11S	Call	8015,00	1,35	21/03/2025	64,0	100	DE000S0X1ZAH8
1F25S	Call	8030,00	1,23	17/04/2025	71,5	100	DE000S0X1M1U57
4S13S	Call	8035,00	1,16	21/03/2025	74,9	100	DE000S0X1ZAK2
9D15S	Call	8045,00	1,05	21/03/2025	83,0	100	DE000S0X0N81
9D16S	Call	8055,00	0,98	21/03/2025	83,0	100	DE000S0X0N899
3T13S	Call	8060,00	0,96	17/04/2025	92,3	100	DE000S0X1G0U9
9D17S	Call	8065,00	0,87	21/03/2025	100,8	100	DE000S0X08PA0
3T14S	Call	8070,00	0,84	17/04/2025	104,6	100	DE000S0X1G0V7
9D18S	Call	8075,00	0,73	21/03/2025	120,5	100	DE000S0X08PB8
4F26S	Call	8080,00	0,72	17/04/2025	123,8	100	DE000S0X1M1U65
9D19S	Call	8085,00	0,57	21/03/2025	154,8	100	DE000S0X08PC6
1F27S	Call	8090,00	0,52	17/04/2025	171,9	100	DE000S0X1M1U73
4S14S	Call	8095,00	0,39	21/03/2025	227,1	100	DE000S0X1ZAL0
1F38S	Call	8210,00	1,10	17/04/2025	65,8	100	DE000S0X1M1V66
3T43S	Call	8230,00	1,27	17/04/2025	57,9	100	DE000S0X1GRJ0
9D36S	Call	8235,00	1,33	21/03/2025	55,6	100	DE000S0X08P70
2P96S	Call	8240,00	1,39	17/04/2025	53,8	100	DE000S0X08BMT
7416S	Call	8245,00	1,43	21/03/2025	52,6	100	DE000S178DY8
828KS	Call	8250,00	1,46	21/03/2025	51,6	100	DE000S0Y9U2J6
3A33S	Call	8250,00	1,93	20/06/2025	50,1	100	DE000S0J3SPR3
6N16S	Call	8265,00	1,60	21/03/2025	47,3	100	DE000S0J3SP63
4S37S	Call	8275,00	1,71	21/03/2025	44,4	100	DE000S0X1ZAE6
4N14S	Call	8275,00	2,21	20/06/2025	43,4</		

Mnmo.	Turbo Call/Put	Strike	Barrière	Cours produit	Elasticité	Parité	ISIN
22L3Z	Call	5690.47	5804.63	24.35	3.3	100	DE000S9W9PG5
939D5	Call	5900.81	6016.63	21.82	3.7	100	DE000S67FPG4
08S1J	Call	6090.74	6161.63	20.3	4.0	1000	DE000S3DXG9Y
458U5	Call	6218.20	6353.63	18.84	4.3	100	DE000S1E0W11
71W9S	Call	6328.64	6466.63	17.85	4.5	100	DE000S6YMH07
318V5	Call	6381.63	6520.63	17.33	4.7	100	DE000S01QF9P
322V5	Call	6486.65	6628.63	16.28	5.0	100	DE000S010F53
23J9S	Call	6535.90	6678.63	15.78	5.1	100	DE000S2YJMK0
84M6S	Call	6629.72	6774.63	14.85	5.5	100	DE000S6V2T07
991CS	Call	6759.96	6907.63	13.54	6.0	100	DE000S1U1K53
1345S	Call	6833.67	6982.63	12.80	6.3	100	DE000S1J6K53
H431S	Call	6833.13	6984.63	12.79	6.3	100	DE000S5Y6NTX
85Z9S	Call	6853.19	7002.63	12.61	6.4	100	DE000S03X8V9
319T5	Call	6893.34	7043.63	12.21	6.6	100	DE000S3W5X12
9235S	Call	6923.33	7080.63	11.88	6.9	100	DE000S3W2G73
5350S	Call	7006.93	7159.63	11.07	7.3	100	DE000S5Y79E6
793W5	Call	7037.66	7191.63	10.77	7.5	100	DE000S9G6M40
4X83Z	Call	7104.50	7259.63	10.10	8.0	100	DE000S16UJ06
Z643Z	Call	7193.92	7363.63	9.15	8.9	100	DE000S17V4Z7
5K79Z	Call	7199.69	7356.62	9.15	8.9	100	DE000S1733V6
7951S	Call	7306.42	7465.63	8.08	10.0	100	DE000S9J2A55
1A85S	Call	7392.93	7553.63	7.24	11.2	100	DE000S9J0G4E
1A86S	Call	7421.95	7583.63	6.93	11.7	100	DE000S9J0GF1
1A87S	Call	7451.56	7614.63	6.63	12.2	100	DE000S9J0GG9
4074S	Call	7684.89	7817.63	4.29	18.9	100	DE000S0XWV99
7028S	Call	7711.43	7847.63	4.04	20.1	100	DE000S0X0VU4
7029S	Call	7740.91	7877.63	3.74	21.7	100	DE000S0X0VU2
2D96S	Call	7770.39	7907.63	3.45	23.5	100	DE000S0X1HU0
1E18S	Call	7936.64	8087.63	1.77	45.8	100	DE000S1ASW44
2C33Z	Put	8416.24	8245.61	3.04	26.4	100	DE000S0U9R11
9N76S	Put	8446.75	8274.51	3.35	24.0	100	DE000S0U9XCF1
1A5D5	Put	8479.89	8319.51	3.78	21.2	100	DE000S048QM3
3D6Z5	Put	8521.10	8347.51	4.05	19.8	100	DE000S0M7J73
5574S	Put	8551.23	8376.51	4.40	18.3	100	DE000S0U9PZ7
2E31S	Put	8590.09	8404.51	4.69	17.2	100	DE000S0U9QZ8
060E5	Put	8619.24	8443.51	5.07	15.9	100	DE000S0F7S56
2E57S	Put	8648.01	8471.51	5.36	15.1	100	DE000S0W7SC21
6K55S	Put	8679.15	8501.51	5.68	14.2	100	DE000S0U7PVA2
3925S	Put	8707.87	8530.51	5.97	13.5	100	DE000S0W7PM2
8R55S	Put	8738.91	8560.51	6.28	12.9	100	DE000S03P4G8
7726S	Put	8767.00	8587.51	6.56	12.3	100	DE000S0W8CZ8
9M4Z5	Put	8799.12	8619.51	6.88	11.7	100	DE000S0U9JVR5
22A5S	Put	8898.56	8716.51	7.88	10.3	100	DE000S0Y0AB1
5N76S	Put	8911.78	8729.51	8.01	10.1	100	DE000S0U9S2X3
063E5	Put	8968.14	8784.51	8.52	9.5	100	DE000S0F7S08
9634S	Put	9070.57	8885.51	9.59	8.4	100	DE000S03XFM9
0606S	Put	9129.38	8942.51	10.17	7.9	100	DE000S0W7PUV8
979NS	Put	9195.51	9007.51	10.82	7.5	100	DE000S04A1U0
3R96S	Put	9251.21	9066.51	11.44	7.1	100	DE000S0W7THH6
3R97S	Put	9316.03	9125.51	12.05	6.7	100	DE000S0W7THJ2
9H12S	Put	9400.63	9208.51	12.89	6.3	100	DE000S0R0R81
E56Z5	Put	9495.92	9301.51	13.80	5.9	100	DE000S0E5S08
292E5	Put	9675.41	9477.51	15.64	5.2	100	DE000S0F6W7P6
6A75S	Put	9778.53	9578.51	16.67	4.9	100	DE000S0E5Q4M9
8V26S	Put	10014.88	9810.51	19.02	4.3	100	DE000S0V6E35
333D5	Put	10382.39	10170.51	22.68	3.6	100	DE000S1U9V36
449Z5	Put	10502.05	10287.51	23.91	3.4	100	DE000S0U7Z176
511F5	Put	10736.17	10511.51	26.25	3.1	100	DE000S0W2M8J8
4A95S	Put	11220.52	10991.51	31.09	2.6	100	DE000S0U7Z1W0
3D63Z	Put	11948.95	11705.51	38.36	2.1	100	DE000S0W7J81
<b>DAX 40 (22460.15 pts)</b>							
7D75S	Call	10410.91	10645.58	120.61	1.9	100	DE000S2H2K44
8A84S	Call	11823.26	12085.58	10.64	2.1	1000	DE000C0L7FX23
D173Z	Call	17033.89	17405.58	54.37	4.1	100	DE000S0U2FMT3
464GS	Call	18298.72	18705.58	41.70	5.4	100	DE000S0Y7HLN9
K417S	Call	19116.61	19535.58	33.54	6.7	100	DE000S16LRM1
8A87S	Call	20593.49	21045.58	18.76	12.0	100	DE000S09J0J6
7032S	Call	21122.97	21495.58	14.39	16.6	100	DE000S0X0VU8
4E38S	Call	21946.19	22380.99	5.26	42.7	100	DE000S1GM555
8C82S	Put	23626.32	23150.00	11.45	19.5	100	DE000S0X0MKN6
4562S	Put	23765.53	23280.00	13.02	17.2	100	DE000S0JG765
3C16S	Put	23913.16	23450.00	14.47	15.5	100	DE000S0X0MRC3
2713S	Put	24085.28	23590.00	16.22	13.8	100	DE000S0W8B0X
L677S	Put	24695.66	24190.00	22.31	10.0	100	DE000S0U5Y919
6N29S	Put	24998.11	24470.00	25.18	8.9	100	DE000S0J95P2
427CS	Put	25298.58	24780.00	28.31	7.9	100	DE000S0J0HPT1
9099S	Put	25582.47	25080.00	31.16	7.2	100	DE000S0X01166
5P55S	Put	25904.82	25370.00	34.40	6.5	100	DE000S0U94T18
4269S	Put	26490.78	25950.00	40.27	5.6	100	DE000S0J7M98
4744S	Put	27127.29	26570.00	46.62	4.8	100	DE000S0W8F157
<b>Dow Jones Industrial (44425.2 pts)</b>							
3737S	Call	3356.91	3439.25	103.18	4.1	100	DE000S0U25Y80
3734S	Call	35283.16	36055.22	87.64	4.9	100	DE000S0U25Y4E
3726S	Call	37180.27	37995.22	69.41	6.1	100	DE000S0U25YM7
1427S	Call	39396.86	40265.22	62.11	8.8	100	DE000S0Y63C44
2273S	Call	39890.06	40765.22	43.50	9.8	100	DE000S0Y7DT25
5883S	Put	4932.44	4839.27	47.47	9.0	100	DE000S0J6JZ71
L724S	Put	49644.20	48657.32	50.08	8.5	100	DE000S0U5U804
3677S	Put	51757.05	50737.32	70.31	6.1	100	DE000S0U25Z49
3887S	Put	52388.71	51337.32	79.71	5.6	100	DE000S0U4P66
<b>EURO STOXX 50 (5460.42 pts)</b>							
19M3Z	Call	2102.07	2148.16	3.36	1.6	1000	DE000C138W94
91E4S	Call	3290.41	3362.16	2.17	2.5	1000	DE000S0D01340
F981S	Call	3717.99	3862.16	16.83	3.2	100	DE000S0U23512
F984S	Call	4060.31	4149.16	14.03	3.9	100	DE000S0U23520
812E5	Call	4333.69	4428.16	11.29	4.8	100	DE000S0U13F20
6855S	Call	4609.81	4711.16	8.53	6.4	100	DE000S0Y6MKN4
1A89S	Call	4869.19	4976.16	5.93	9.2	100	DE000S0J0GJ3
2D97S	Call	5135.15	5226.36	3.28	16.6	100	DE000S0X01H98
9M35S	Put	5676.83	5560.13	2.17	25.2	100	DE000S0Y9J35
717Z5	Put	5931.48	5810.13	4.71	11.6	100	DE000S0U1Y67
4828S	Put	6489.67	6306.13	14.85	3.7	100	DE000S0J96S02
<b>Hang Seng China Enterprises Index (8385.17 pts)</b>							
473MS	Call	4048.91	4220.00	5.33	1.9	100	DE000S0U0W9F8
9198S	Call	5044.00	5260.00	1.40	2.5	100	DE000S0J25T60
9197S	Call	6026.19	6280.00	2.89	3.5	100	DE000S0J25H0
<b>Hang Seng Index (22177.71 pts)</b>							
479NS	Call	12127.82	12640.00	13.02	2.1	100	DE000S0U0W9H4
9193S	Call	16084.70	16760.00	8.15	3.4	100	DE000S0J25T10
<b>Nasdaq-100 Index(R) (22096.07 pts)</b>							
1665Z	Call	9360.32	9616.51	63.72	1.7	200	DE000C0J50V23

Mnmo.	Turbo Call/Put	Strike	Barrière	Cours produit	Elasticité	Parité	ISIN
2814Z	Call	9810.16	10078.51	61.47	1.8	200	DE000C0J5EHC8
822Z5	Call	10644.75	10936.51	114.59	1.9	100	DE000S0H87217
8W44S	Call	14259.64	14643.51	75.18	2.8	100	DE000S0W9DJE9
8V15S	Call	15063.63	15475.51	70.42	3.1	100	DE000S0Y6CAC1
3654S	Call	15299.20	15710.51	65.22	3.2	100	DE000S0U25Z79
3651S	Call	15620.92	16041.51	62.09	3.4	100	DE000S0U25W33
3394S	Call	16095.23	16528.51	57.59	3.7	100	DE000S0U25W88
7W26S	Call	16411.54	16853.51	54.54	3.9	100	DE000S0W9W0M0
N975S	Call	16600.07	17046.51	52.76	4.0	100	DE000S0J6PJC5
R384S	Call	16714.52	17164.51	51.65	4.1	100	DE000S0U5J088
2924S	Call	17024.22	17482.51	48.69	4.3	100	DE000S0Y6DZ3
H431S	Call	17107.66	17567.51	47.86	4.4	100	DE000S0W9YJF6
P633S	Call	17279.57	17744.51	46.25	4.6	100	DE000S0U9WAF3
S585S	Call	17438.93	17908.51	44.75	4.7	100	DE000S0U71C19
34X5S	Call	17910.18	18391.51	40.19	5.3	100	DE000S0Y6786
34X5S	Call	18109.26	18596.51	38.28	5.5	100	DE000S0Y6WNN8
1437S	Call	18245.00	18735.51	36.98	5.7	100	DE000S0Y63C51
1447S	Call	18296.08	18788.51	36.42	5.8	100	DE000S0Y63C69
4891S	Call	18278.20	18796.51	27.11	7.8	100	DE000S0Y9UW72
671L5	Call	19324.05	19843.51	26.66	7.9	100	DE000S0Y9WVW6
363AS	Call	19638.50	19889.51	26.24	8.1	100	DE000S0Y90R19
913NS	Call	19777.36	20206.51	23.29	9.1	100	DE000S0J0WJP1
F613S	Call	19738.42	20269.51	22.71	9.3	100	DE000S0J2C675
F614S	Call	19837.63	20371.51	21.76	9.7	100	DE000S0J2C710
F629S	Call	19987.99	20525.51	20.33	10.4	100	DE000S0J2CVA6
8L84S	Call	20122.03	20755.51	18.19	11.6	100	DE000S0J9J2C1
8O45S	Call	20633.58	21098.49	14.16	15.0	100	DE000S0X0Y572
9294S	Call	20916.90	21400.80	11.44	18.5	100	DE000S0X01B17
Z67Z5	Call	21035.35	21502.83	10.31	20.5	100	DE000S0X1EUM3
Z674S	Call	21133.39	21652.83	9.32	22.7	100	DE000S0X1EUP6
S523S	Put	22876.69	22311.36	7.50	28.1	100</	

Mnmo.	Turbo Call/ Put	Strike = barriere	Cours produit	Elasticite	Parite	ISIN
2543S	Put	8344.38	2,48	32,3	100	DE000S1XU103
3057S	Put	8350.15	2,51	32,1	100	DE000S1XU5E8
2449S	Put	8358.97	2,61	30,7	100	DE000S1XU090
2544S	Put	8364.31	2,67	30,2	100	DE000S1XU1M1
143GS	Put	8368.91	2,69	29,9	100	DE000S1XU6A5
25A1S	Put	8378.83	2,80	28,7	100	DE000S1XU0A1
9015S	Put	8388.85	2,88	28,0	100	DE000S1XU0F4
49D7S	Put	8398.90	2,99	26,8	100	DE000S1XU1E4
7M59S	Put	8408.69	3,09	26,0	100	DE000S1XU9D1
49D8S	Put	8418.74	3,21	25,1	100	DE000S1XU1E2
9017S	Put	8428.62	3,29	24,4	100	DE000S1XU0G2
69D2S	Put	8438.67	3,39	23,8	100	DE000S1XU1V0
7M62S	Put	8448.42	3,50	23,0	100	DE000S1XU9E9
69D3S	Put	8458.47	3,59	22,4	100	DE000S1XU1V8
9018S	Put	8468.36	3,69	21,9	100	DE000S1XU0Q0
81D2S	Put	8495.37	3,95	20,3	100	DE000S1XU1X4
7M48S	Put	8515.96	4,17	19,4	100	DE000S1XU6R2
88B1S	Put	8525.10	4,24	19,0	100	DE000S1XU9QW6
1R69S	Put	8536.15	4,35	18,5	100	DE000S1XU1Z9
1C22S	Put	8564.87	4,64	17,4	100	DE000S1XU5V3
3778S	Put	8585.05	4,83	16,7	100	DE000S1XU8M9
4U13S	Put	8595.41	4,95	16,3	100	DE000S1XU0N1
8250S	Put	8603.64	5,01	16,1	100	DE000S1XU8R1
473WS	Put	8624.98	5,24	15,4	100	DE000S1XU0M8
25A2S	Put	8642.27	5,37	15,0	100	DE000S1XU0A8
25A5S	Put	8652.63	5,50	14,7	100	DE000S1XU1U9
474WS	Put	8663.50	5,60	14,4	100	DE000S1XU0M6
25A6S	Put	8673.86	5,73	14,1	100	DE000S1XU1A4
H345S	Put	8693.24	5,80	13,9	100	DE000S1XU9X0
2E43S	Put	8712.96	6,11	13,2	100	DE000S1XU5P4
51D2S	Put	8801.68	6,99	11,6	100	DE000S1XU1E6
146GS	Put	8826.14	7,21	11,2	100	DE000S1XU6D9
3R19S	Put	8905.75	7,99	10,1	100	DE000S1XU7E2
669CS	Put	8946.06	8,40	9,6	100	DE000S1XU9R5
3779S	Put	8984.36	8,80	9,2	100	DE000S1XU8FM7
4U15S	Put	9004.72	8,99	9,0	100	DE000S1XU0N2
83K4S	Put	9076.75	9,71	8,3	100	DE000S1XU4M2
51D3S	Put	9116.62	10,10	8,0	100	DE000S1XU1D1
9251S	Put	9181.37	10,74	7,5	100	DE000S1XU0A5T7
51D4S	Put	9221.25	11,15	7,3	100	DE000S1XU1E0
83K5S	Put	9313.85	12,05	6,7	100	DE000S1XU4E2
8218S	Put	9432.90	13,24	6,1	100	DE000S1XU6E8W3
1B59S	Put	9787.25	16,77	4,8	100	DE000S1XU7X9
83K6S	Put	9919.79	18,12	4,5	100	DE000S1XU4M9
9414S	Put	10038.88	19,31	4,2	100	DE000S1XU6Q74
U856S	Put	10277.32	21,69	3,7	100	DE000S1XU7C16
26H5S	Put	10396.14	22,88	3,5	100	DE000S1XU2JY7
763YS	Put	10515.61	24,08	3,0	100	DE000S1XU2M5S
5A23S	Put	10872.89	27,66	2,9	100	DE000S1XU7Z19
7M63S	Put	11230.72	31,23	2,6	100	DE000S1XU9F66
9E67S	Put	11350.21	32,41	2,5	100	DE000S1XU75U57
25A6S	Put	12084.45	39,76	2,0	100	DE000S1XU0A6F
<b>DAX 40 (22460.15 pts)</b>						
24W1Z	Call	9696.50	127,81	1,8	100	DE000S1XC8C2
1G38S	Call	15233.18	72,44	3,1	100	DE000S1V4T11
A641S	Call	16132.57	63,47	3,5	100	DE000S1S8B55
5233S	Call	17094.33	53,85	4,2	100	DE000S1Z8S67
K689S	Call	19824.51	26,61	8,4	100	DE000S1J6SJM3
8K54S	Call	19970.61	25,15	8,9	100	DE000S1J7SD1
U424S	Call	20265.52	22,22	10,1	100	DE000S1J9HR6
3M26S	Call	20412.50	20,77	10,8	100	DE000S1J9RT9
1R74S	Call	21564.66	9,39	23,9	100	DE000S1XU1Z80
2E46S	Call	22142.17	3,81	59,0	100	DE000S1XU1CS8
1T79S	Call	22288.26	2,53	88,8	100	DE000S1XU1GL9
F647S	Put	23168.43	8,27	30,6	100	DE000S1XU2P71
7P82S	Put	23318.66	8,76	25,4	100	DE000S1XU0YF8
M527S	Put	23469.85	10,27	21,7	100	DE000S1J7K70
1R75S	Put	23623.20	11,80	18,9	100	DE000S1XU1Z98
2T72S	Put	23764.59	13,20	17,0	100	DE000S1XU8B9T2
2555S	Put	23915.05	14,68	15,2	100	DE000S1XU1UW0
8M24S	Put	24064.49	16,16	13,8	100	DE000S1JXUJ03
7353S	Put	24360.21	19,10	11,7	100	DE000S1XU7L0V0
5U42S	Put	24510.99	22,58	10,9	100	DE000S1XU1HUT1
7N52S	Put	24662.08	25,09	10,1	100	DE000S1XU6S06
673CS	Put	24959.05	25,04	8,9	100	DE000S1JX0R83
6P58S	Put	25552.84	30,95	7,2	100	DE000S1XU9G2X2
49R2S	Put	26152.52	36,91	6,1	100	DE000S1J6W2P4
19N3S	Put	26745.39	42,82	5,2	100	DE000S1XU9N0T0
924CS	Put	27940.79	54,79	4,1	100	DE000S1J0K611
49R1S	Put	29138.70	66,75	3,4	100	DE000S1XU6P07
3C43S	Put	31540.11	90,77	2,5	100	DE000S1XU0N5A5
<b> Dow Jones Industrial (44424.5 pts)</b>						
8A73S	Call	26334.23	17,37	2,4	1000	DE000C17XRZ2
8755S	Call	29905.65	139,50	3,1	100	DE000S0Q02L05
181HS	Call	34081.88	99,48	4,3	100	DE000S1V1HK1
3L39S	Call	35002.71	90,65	4,7	100	DE000S0A8R8S8
3L41S	Call	35619.38	84,71	5,0	100	DE000S0A8R8T6
C862S	Call	37843.06	63,43	6,7	100	DE000S1XU2BR84
D522S	Call	38114.73	60,83	7,0	100	DE000S1XU2M311
E659S	Call	38385.60	58,22	7,3	100	DE000S1XU2SEW7
T586S	Call	39732.86	45,39	9,4	100	DE000S1XU5A0P8
Z38CS	Call	39983.98	42,96	9,9	100	DE000S1J0E8C2
95Z7S	Call	40484.98	38,21	11,1	100	DE000S1XU63A5T
619LS	Call	42019.19	23,64	18,0	100	DE000S1XU93V80
6M22S	Call	42992.77	14,43	29,5	100	DE000S1J9WSP3
8A72S	Call	43241.36	12,08	35,2	100	DE000S1J9Z4Q7
2B89S	Call	43734.08	7,44	57,0	100	DE000S1J9Z6T7
6N36S	Call	43952.98	5,34	78,8	100	DE000S1J96A95
2578S	Call	45021.71	6,42	66,3	100	DE000S1XU7S338
48Z8S	Call	45270.91	8,77	48,5	100	DE000S1J0B7C2
42B4S	Call	45505.65	10,98	38,7	100	DE000S1XU2V00
2U33S	Call	47020.02	25,38	16,8	100	DE000S1XU5YV0
998NS	Call	47535.53	30,30	14,0	100	DE000S0A4Q2B2
1562S	Call	50043.00	54,26	7,8	100	DE000S1J2F60
3BB9S	Call	57604.93	126,68	3,4	100	DE000S1XU0M2C7
<b>EURO STOXX 50 (5460.42 pts)</b>						
41D2S	Call	4379.52	10,89	5,0	100	DE000S1XU1P21
79Y9S	Call	4638.96	8,29	6,6	100	DE000S1XU6WR4
8K56S	Call	4889.98	5,78	9,4	100	DE000S1J75E29
2E49S	Call	5394.01	0,82	65,8	100	DE000S1XU1SV2
8M26S	Put	5557,77	1,07	49,6	100	DE000S1XU9K09

Mnmo.	Turbo Call/ Put	Strike = barriere	Cours produit	Elasticite	Parite	ISIN
7355S	Put	5805.36	3,49	15,5	100	DE000S1XU7L06
7N53S	Put	6804.80	13,47	4,0	100	DE000S1XU6B94
<b>FTSE 100 (8699.68 pts)</b>						
4368S	Call	7173.66	18,48	5,7	100	DE000S1F10B83
53R1S	Call	7503.86	14,48	7,2	100	DE000S1XU9R85
3Q64S	Call	8067.74	7,72	13,5	100	DE000S1XU7G5K5
3A78S	Call	8314.08	4,81	21,7	100	DE000S1J9TKM1
95K4S	Call	10306.92	19,48	5,4	100	DE000S1XU9FZH3
<b>FTSE MIB (38359.11 pts)</b>						
370DS	Call	28685.96	9,74	3,9	1000	DE000S1XU1N21
2927S	Call	32407.03	6,02	6,4	1000	DE000S1XU7GA0
658GS	Call	32919.24	5,51	6,9	1000	DE000S1XU9J95
4A99S	Put	39041.97	0,77	49,8	1000	DE000S1J9VNG5
1R77S	Put	39902.14	1,61	23,5	1000	DE000S1K1383
8576S	Put	40898.62	2,59	14,8	1000	DE000S1XU1EUD2
8R87S	Put	47345.06	9,01	4,3	1000	DE000S1XU72B7
<b>IBEX (12951.07 pts)</b>						
9Q26S	Call	10427.39	2,52	5,1	1000	DE000S1XU7Q01
<b>Nasdaq-100 Index (R) (22095.7 pts)</b>						
7941S	Call	7452.90	140,50	1,5	100	DE000S0Q68H3
3563S	Call	8455.88	130,90	1,6	100	DE000S1XU0S50
5542S	Call	10023.15	115,88	1,9	100	DE000S1XU0WR52
S775S	Call	10288.61	113,30	1,8	100	DE000S0G6A06
E349S	Call	10536.16	111,00	1,9	100	DE000S1XU0P98
7E21S	Call	11581.92	100,96	2,1	100	DE000C1L89U45
5C97S	Call	11971.49	97,23	2,2	100	DE000S1XU9P0V0
9A53S	Call	13079.90	86,59	2,4	100	DE000S0G683H9
1B65S	Call	13318.93	84,32	2,5	100	DE000S1XU79K8
U462S	Call	13911.35	78,56	2,7	100	DE000S1XU15D78
L462S	Call	14152.87	76,33	2,8	100	DE000S1XU16QK4
7585S	Call	14379.11	74,14	2,9	100	DE000S1XU2A8Q9
7587S	Call	14620.32	71,84	2,9	100	DE000S1XU2A85S
1T86S	Call	14737.30	70,69	3,0	100	DE000S1XU2G6E
9Q26S	Call	14853.85	69,57	3,0	100	DE000S1XU2L17
K365S	Call	15188.64	66,40	3,2	100	DE000S1XU4D564
9V46S	Call	15656.20	61,95	3,4	100	DE000S1XU6PH3
9V65S	Call	15981.24	58,75	3,6	100	DE000S1XU1W69
Y968S	Call	16094.65	57,75	3,7	100	DE000S1XU1V85
Z522S	Call	16422.14	54,50	3,9	100	DE000S1XU1SGB8
716DS	Call	16700.86	51,91	4,1	100	DE000S1XU1X89
6527S	Call	16807.16	50,88	4,2	100	DE000S1XU2S6
K888S	Call	17196.70	47,19	4,5	100	DE000S1XU19Y0
Z19S	Call	17518.21	44,08	4,8	100	DE000S1XU1J62
R662S	Call	17570.05	43,58	4,9	100	DE000S1XU5FX8
S593S	Call	17677.32	42,59	5,0	100	DE000S1XU5P0W6
S595S	Call	17733.40	42,01	5,0	100	DE000S1XU5P0X4
462FS	Call	18009.73	39,34	5,4	100	DE000S1XU1P12
P672S	Call	18055.85	38,93	5,4	100	DE000S1XU6CF9
P673S	Call	18111.49	38,33	5,5	100	DE000S1XU6CG7
9335S	Call	18233.42	37,23	5,7	100	DE000S1XU5S37
U749S	Call	18258.37	36,99	5,7	100	DE000S1XU693P5
775FS	Call	18586.45	33,84	6,3	100	DE000S1XU6P55
781FS	Call	18712.58	32,63			

Mnmo.	Turbo Call/ Put	Strike = barrière	Cours produit	Maturité	Elasticité	Parité	ISIN
8982S	Put	3200,00	2,54	21/03/2025	11,0	100	DE000S128P59
5046ES	Put	3250,00	3,02	21/03/2025	9,3	100	DE000SXX0R55
8979S	Put	3400,00	4,45	21/03/2025	6,3	100	DE000S128PUS

Mnmo.	Turbo Call/ Put	Strike	Barrière	Cours produit	Elasticité	Parité	ISIN
-------	-----------------	--------	----------	---------------	------------	--------	------

## Turbos illimités

Arrent (€2.63 USD)							
2452S	Call	19,33	19,87	12,81	2,4	1	DE000CL7C5S9
7694S	Call	21,66	22,27	10,55	3,0	1	DE000SR9S5J1
9C93S	Call	23,82	24,48	8,49	3,7	1	DE000S1W7A05
2669S	Call	26,02	26,75	6,32	4,9	1	DE000S1W8M3A2
8271S	Call	28,06	28,84	4,42	7,1	1	DE000S1W7N2D8

Cacao Future (10433 USD)							
44D4S	Call	248,73	260,00	97,79	1,0	100	DE000S1W1J5R3
619DS	Call	586,25	590,00	94,72	1,1	100	DE000S1U5F3J3
4324S	Call	869,20	900,00	91,85	1,1	100	DE000S1U2JNN3
2525S	Call	3948,62	4070,00	62,33	1,6	100	DE000S1W7Q3C0
6815S	Call	6015,78	6200,00	42,53	2,3	100	DE000S1W6MCK5
8634S	Call	6512,97	6710,00	37,77	2,6	100	DE000S1J2948
4559S	Call	9008,97	9290,00	13,83	7,1	100	DE000S1J6V7K7
2D86S	Put	12110,48	11770,00	16,29	6,1	100	DE000S1X0V3V0
3935S	Put	13660,74	13240,00	31,13	3,2	100	DE000S1J6QJ00
8V25S	Put	14177,27	13740,00	36,09	2,8	100	DE000S1W9D0L8
2758S	Put	14662,59	14210,00	40,69	2,4	100	DE000S1J7FXC0
3579S	Put	16188,93	15690,00	55,36	1,8	100	DE000S1J7BE79

Café future (4.19 USD)							
N583Z	Call	0,80	0,82	13,06	1,2	0,25	DE000C1U6M000
7826Z	Call	0,88	0,90	12,77	1,3	0,25	DE000C1U2K8B1
3965S	Call	1,02	1,05	12,20	1,3	0,25	DE000S140Q2Z9
2798S	Call	1,13	1,18	11,80	1,4	0,25	DE000S1D1WTP4
F964S	Call	1,44	1,48	10,62	1,5	0,25	DE000S1U2X3K4
J966S	Call	2,65	2,72	5,97	2,7	0,25	DE000S1J6F460
3K24S	Put	4,79	4,66	2,31	6,9	0,25	DE000S1J6S9Y5
2D11S	Put	5,80	5,66	6,20	2,6	0,25	DE000S1X0YU06

CO2 Future (74.82 EUR)							
S542Z	Call	28,00	30,00	4,71	1,6	10	DE000C1J3X0V7
7989S	Call	31,37	33,61	4,38	1,7	10	DE000C1L7C0Y8
56G2S	Call	40,31	43,18	3,48	2,1	10	DE000S1D1HE05
4P75S	Call	52,58	56,33	2,26	3,3	10	DE000S1U91196
4681S	Call	57,55	61,65	1,76	4,2	10	DE000S1W8T1V7
9L67S	Call	67,06	71,84	0,81	9,1	10	DE000S1J9M5Y4
1F42S	Put	96,46	89,60	2,20	3,4	10	DE000S1W78R88
82L3S	Put	106,49	98,92	3,20	2,3	10	DE000S1W9W0C1
9887S	Put	127,92	118,83	5,34	1,4	10	DE000S1X0H262

Coton Future (0.67 USD)							
0055Z	Call	0,46	0,48	0,39	3,2	0,50	DE000S1D0J6L5
8799S	Call	0,61	0,63	0,10	11,7	0,50	DE000S1W8JP05

Cuivre Future (4.57 USD)							
3067Z	Call	2,13	2,19	4,70	1,9	0,50	DE000C1L0LH55
18U0Z	Call	2,34	2,42	4,28	2,0	0,50	DE000C1L38H85
Z537Z	Call	2,57	2,65	3,86	2,3	0,50	DE000C1L2HP66
1144S	Call	3,14	3,23	2,76	3,2	0,50	DE000S1X0V1L8
8R25S	Call	3,70	3,82	1,67	5,2	0,50	DE000S1B2Q7J6
12Q8S	Call	5,30	5,14	1,42	6,1	0,50	DE000S1Y04J00
4682S	Put	6,29	6,09	3,31	2,6	0,50	DE000S1W8TLW5

EUR/USD (1.04 USD)							
C959S	Call	0,77	0,78	26,12	3,8	0,01	DE000S1J02N77
49G1S	Call	0,83	0,84	20,27	4,9	0,01	DE000S1W2A686
1486S	Call	0,93	0,94	10,84	9,2	0,01	DE000S1J2CKY9
2255S	Call	0,96	0,97	7,87	12,7	0,01	DE000S1X0QXV9
5D88S	Call	1,02	1,03	2,03	49,1	0,01	DE000S1X0G6L3
6B87S	Put	1,06	1,05	1,84	53,6	0,01	DE000S1X0BMV9
1488S	Put	1,09	1,08	4,67	21,3	0,01	DE000S1J2CTM5
860HS	Put	1,14	1,12	8,91	11,2	0,01	DE000S1F1PE10
9585S	Put	1,23	1,22	18,26	5,5	0,01	DE000S1V9PH40
9586S	Put	1,38	1,37	32,56	3,1	0,01	DE000S1V9PH57

EXO custom basket BKT VIVE (8.74 EUR)							
87D5S	Call	6,50	6,77	0,44	4,0	5	DE000S1S5S88

Gaz naturel Future (4.24 USD)							
D323S	Call	1,27	1,35	2,88	1,4	1	DE000S1J5X40
D234S	Call	1,86	1,97	2,32	1,7	1	DE000S1J5X57
F471S	Call	2,06	2,18	2,13	1,9	1	DE000S1J94C7
2346S	Call	2,26	2,40	1,93	2,1	1	DE000S1J7KR57
N855S	Call	2,45	2,61	1,75	2,3	1	DE000S1J7PUJ0
84Q7S	Put	5,00	4,69	0,75	5,4	1	DE000S1Y1K8R0
3U45S	Put	5,58	5,23	1,29	3,1	1	DE000S1X0Q8E9

iShares MSCI India UCITS ETF Acc (€3.83 EUR)							
8992S	Call	6,70	7,15	1,63	5,1	1	DE000S1J7B99

Jus d'orange Future (€3.31 USD)							
939J5	Call	1,54	1,60	1,70	1,8	1	DE000S1W387P2

OAT Future (123.14 EUR)							
4737S	Call	109,36	111,12	13,87	8,9	1	DE000S1Q02L54
12C5S	Call	117,02	118,90	6,21	19,8	1	DE000S1N7U2Z8
14C2S	Call	120,98	122,92	2,27	53,8	1	DE000S1X0K072
3D79S	Put	126,44	124,66	3,40	36,0	1	DE000S1X03Q77
25M8S	Put	128,72	126,66	5,69	21,6	1	DE000S1N8FTC0
3697S	Put	130,25	128,16	7,22	17,0	1	DE000S1Y4Z8P0
G523S	Put	131,85	129,74	8,82	13,9	1	DE000S1U03DR4
9U17S	Put	137,47	135,27	14,44	8,5	1	DE000S1N0S0W4
733VS	Put	143,70	141,40	20,68	5,9	1	DE000S1N0LX7

Oil Brent Future Apr 2025 (76.67 USD)							
7433S	Call	-11,94	0,00	8,49	0,9	10	DE000C1L7BQ68
8C56S	Call	-11,64	0,00	8,46	0,9	10	DE000C1L8A504
75P7S	Call	14,87	15,33	5,92	1,2	10	DE000S1X0K072
50X8S	Call	27,28	28,13	4,73	1,5	10	DE000S1D32R24
2467S	Call	38,70	39,90	3,64	2,0	10	DE000S1X0C263
2468S	Call	40,89	42,16	3,43	2,1	10	DE000S1H0C271
5M14S	Call	47,89	49,38	2,76	2,7	10	DE000S1X05FK9
756WS	Call	50,92	52,50	2,47	3,0	10	DE000S1Y1AP83
9L53S	Call	53,28	54,94	2,24	3,3	10	DE000S1W1D8H5
B753S	Call	56,06	57,80	1,98	3,7	10	DE000S1H1PY58
8155S	Call	58,82	60,65	1,71	4,3	10	DE000S1H4U6G8
S639S	Call	61,46	63,37	1,45	5,0	10	DE000S1H16P55
8192S	Call	63,82	65,80	1,23	5,9	10	DE000S1V7HEH9
439LS	Call	65,76	67,81	1,04	7,0	10	DE000S1Y9RAP2

Mnmo.	Turbo Call/ Put	Strike	Barrière	Cours produit	Elasticité	Parité	ISIN
E794S	Call	67,70	69,80	0,86	8,4	10	DE000S1J41T72
3P36S	Put	82,19	79,64	0,52	13,9	10	DE000S1X0CR27
21L5S	Put	84,80	82,17	0,78	9,3	10	DE000S1W9M1J94
23F3S	Put	87,37	84,66	1,02	7,1	10	DE000S1W4J395
1328S	Put	90,44	87,63	1,32	5,5	10	DE000S1X317W6
73D1S	Put	93,22	90,33	1,59	4,6	10	DE000S1N3PXV2
8A31S	Put	96,58	93,58	1,90	3,8	10	DE000S1X23X43
1498S	Put	104,25	101,01	2,64	2,8	10	DE000S1X2KXN0
5F44S	Put	106,40	103,10	2,84	2,6	10	DE000S1W8CWR2
H172S	Put	108,93	105,55	3,09	2,4	10	DE000S1U7Z1Q2
8A21S	Put	146,28	141,75	6,67	1,1	10	DE000S1H3YU00

Oil WTI Light Crude Future Apr 2025 (72.75 USD)							
1J62S	Call	10,55	10,88	5,96	1,2	10	DE000S1R8E6V1
1J63S	Call	11,61	11,98	5,86	1,2	10	DE000S1R8E6W9
6355S	Call	36,83	37,98	3,44	2,0	10	DE000S1D3R637
8539S	Call	39,73	40,57	3,16	2,2	10	DE000S1V2CGF0
2177S	Call	47,74	49,23	2,40	2,9	10	DE000S1H06Z01
9G32S	Call	55,10	56,81	1,69	4,1	10	DE000S1X5H215
6G27S	Call	57,36	59,15	1,47	4,7	10	DE000S1Y41769
6268S	Call	59,45	61,90	1,27	5,4	10	DE000S1Y41777
22D7S	Put	90,14	87,35	1,67	4,1	10	DE000S1W1G826
2077S	Put	95,34	92,39	2,16	3,2	10	DE000S1U2JNN3
7C35S	Put	111,42	107,97	3,71	1,9	10	DE000S1U94V14
7C36S	Put	116,38	112,77	4,18	1,7	10	DE000S1U94V22

Or (€287.36 USD)							
8A47Z	Call	1566,58	1602,00	13,14	2,1	100	DE000C1J81V4
5848Z	Call	1600,85	1637,00	12,82	2,2	100	DE000C1J81V20
382KS	Call	1687,57	1726,00	11,99	2,3	100	DE000S1X0B5T2
5N55Z	Call	1738,23	1777,00	11,19	2,4	100	DE000C1J81J94
22G7S	Call	1815,51					

Mnmo.	Turbo Call/Put	Strike = barrière	Cours produit	Elasticité	Parité	ISIN
1X17S	Put	1.36	9.92	12.1	0.01	DE000SW94M78
1X72S	Put	1.46	19.24	6.3	0.01	DE000SW94M86
64V2S	Put	1.50	7.25	5.2	0.10	DE000SD34RL1
<b>Oil Brent Future Apr 2025 (7.6 €/USD)</b>						
9C42S	Call	11.19	84.53	0.9	1	DE000CL8AS48
29T4S	Call	29.63	45.35	1.6	1	DE000SD32SA6
00G7S	Call	34.27	40.90	1.8	1	DE000SD5JF00
4K64S	Call	40.10	35.27	2.1	1	DE000SD4ZFE2
7G52S	Call	45.45	30.19	2.4	1	DE000SD02474
169KS	Call	48.48	27.27	2.7	1	DE000SY9MUJ1
864ES	Call	53.30	22.65	3.2	1	DE000SH1BHT1
1M19S	Call	56.14	19.93	3.7	1	DE000SH1GC84
175FS	Call	59.12	17.07	4.3	1	DE000SH1PPY4
8591S	Call	61.20	16.06	4.6	1	DE000SJ1ZCF8
8593S	Call	61.20	15.08	4.9	1	DE000SJ1ZCG6
5559S	Call	62.28	14.04	5.2	1	DE000SJ1L0K0
8T44S	Call	64.87	11.54	6.4	1	DE000SYU2P20
B259S	Call	65.85	10.62	6.9	1	DE000S10G6Q3
2109S	Call	67.06	9.44	7.8	1	DE000S17G6G3
156ES	Call	67.89	8.68	8.5	1	DE000S10Z472
47L3S	Call	69.08	7.52	9.8	1	DE000SY9UVX6
K114S	Call	69.96	6.68	11.0	1	DE000S16H0A3
7192S	Call	73.94	2.79	26.2	1	DE000S175044
9D98S	Call	76.88	0.43	163.3	1	DE000S1AR800
2C15S	Call	77.87	1.37	53.2	1	DE000S10KX89
3P37S	Put	78.55	2.30	31.7	1	DE000S10C0R6
3P38S	Put	79.96	3.30	22.2	1	DE000S10C0R1
3P41S	Put	81.85	5.20	14.1	1	DE000S10C0R3
97K7S	Put	82.83	6.12	11.9	1	DE000S10M9M7
178ES	Put	83.84	7.10	10.3	1	DE000S10J0D2
23F1S	Put	85.25	8.44	8.7	1	DE000S14J3V6
4L52S	Put	88.67	11.73	6.3	1	DE000S19D720
8D99S	Put	93.77	16.63	4.4	1	DE000S13H2V5
8573S	Put	96.18	18.91	3.9	1	DE000S15G5F5
K373S	Put	98.48	21.13	3.5	1	DE000S14M4H2
6876S	Put	100.86	23.41	3.1	1	DE000S12B608
K374S	Put	103.13	25.59	2.9	1	DE000S14M4H9
2L85S	Put	107.94	30.21	2.4	1	DE000S17J1K5
5A38S	Put	112.74	34.79	2.1	1	DE000S17H1N3
1R32S	Put	122.40	44.06	1.7	1	DE000S17S5C7
<b>Oil WTI Light Crude Future Apr 2025 (7.2 €/USD)</b>						
5D56S	Call	8.10	77.7	0.9	1	DE000CL8ZCC4
18H6S	Call	35.98	35.49	2.0	1	DE000S1WJ2G3
1V62S	Call	48.09	23.88	2.9	1	DE000S14U4H6
24T5S	Call	54.78	17.47	4.0	1	DE000S10Q0F6
2K22S	Call	57.58	14.76	4.7	1	DE000S10S0F3
2V86S	Call	59.73	12.71	5.5	1	DE000S14W1T3
2V87S	Call	62.03	10.53	6.6	1	DE000S14V1P8
W585S	Call	68.03	4.75	14.6	1	DE000S17Y4W7
3Q88S	Put	74.59	1.99	35.0	1	DE000S10B0Y6
9N62S	Put	76.55	3.87	18.0	1	DE000S19P5T1
7AB9S	Put	78.57	5.79	12.0	1	DE000S19J1B6
331NS	Put	81.05	8.17	8.5	1	DE000S10V0M7
S268S	Put	93.13	19.76	3.5	1	DE000S10G0Z2
Y122S	Put	114.47	40.21	1.7	1	DE000S13F0E5
<b>Or (2857.36 USD)</b>						
5178S	Call	1452.42	14.26	2.0	100	DE000S006598
6M96S	Call	1518.07	14.22	2.1	100	DE000S19DHF2
K871Z	Call	1518.79	13.62	2.1	100	DE000C13UT78
K872Z	Call	1552.71	13.30	2.1	100	DE000C13UT06
47N2S	Call	1583.89	13.56	2.2	100	DE000S18Y072
91Y2S	Call	1657.47	12.29	2.3	100	DE000S03PWH2
K876Z	Call	1724.74	12.15	2.4	100	DE000C13UT89
B266S	Call	1725.84	11.64	2.4	100	DE000S16FW08
U023Z	Call	1794.14	10.98	2.6	100	DE000CL1LKH2
W964S	Call	1794.73	11.45	2.6	100	DE000S12SWL9
229TS	Call	1831.23	11.09	2.6	100	DE000S00M0U6
794HS	Call	1866.90	10.73	2.7	100	DE000S13U1N4
723RS	Call	1900.68	10.39	2.8	100	DE000S18SU25
6583S	Call	1934.49	9.64	2.9	100	DE000S10Z4N7
5133Z	Call	1937.73	10.02	2.9	100	DE000C18J5V5
Z968Z	Call	2001.23	9.00	3.1	100	DE000C15DH82
B009Z	Call	2035.39	8.67	3.2	100	DE000C14U4X1
2055Z	Call	2058.50	8.82	3.3	100	DE000S12KWR3
144MS	Call	2068.74	8.75	3.4	100	DE000S031GK4
217MS	Call	2131.51	7.35	3.6	100	DE000S10Q0L7
9Z27S	Call	2138.33	8.02	3.7	100	DE000S031GP3
575MS	Call	2162.22	7.45	3.8	100	DE000S10S1B3
926LS	Call	2169.38	7.71	3.8	100	DE000S10U0Y9
483NS	Call	2193.89	7.15	3.9	100	DE000S10U0A0
624MS	Call	2200.03	7.40	4.0	100	DE000S10TTD7
9X57S	Call	2231.91	7.08	4.1	100	DE000S10U0A8
8P45S	Call	2254.03	6.58	4.3	100	DE000S1988R0
9C49S	Call	2262.36	6.78	4.3	100	DE000S1985T2
9P77S	Call	2285.62	6.27	4.5	100	DE000S17W4Y0
3Q15S	Call	2316.56	5.98	4.7	100	DE000S17FGS4
1D29S	Call	2325.40	6.15	4.8	100	DE000S17C0R6
6198S	Call	2376.25	5.40	5.2	100	DE000S18G0W5
8E52S	Call	2388.14	5.52	5.3	100	DE000S17G3U8
7111S	Call	2407.78	5.10	5.5	100	DE000S18G0Y3
7558S	Call	2417.81	5.22	5.6	100	DE000S10DTP0
9T88S	Call	2438.42	4.81	5.8	100	DE000S18M2U4
5F67S	Call	2449.72	4.90	6.0	100	DE000S18G0Z4
2582S	Call	2467.27	4.53	6.2	100	DE000S12U0A1
943TS	Call	2478.76	4.62	6.3	100	DE000S10Q2S3
1137S	Call	2495.78	4.26	6.6	100	DE000S18G0P3
96V5S	Call	2508.44	4.32	6.8	100	DE000S16G0V7
2226S	Call	2526.47	3.96	7.1	100	DE000S19G5B3
69Y4S	Call	2538.65	4.02	7.3	100	DE000S19G5G1
4624S	Call	2554.76	3.69	7.6	100	DE000S17J569
6176S	Call	2567.72	3.73	7.9	100	DE000S17J7D9
759KS	Call	2583.22	3.42	8.2	100	DE000S19U0W2
8528S	Call	2597.83	3.42	8.6	100	DE000S17N0L1
9449S	Call	2612.61	3.14	8.9	100	DE000S12J7S0
9258S	Call	2626.96	3.13	9.4	100	DE000S12J5D0
7556S	Call	2641.14	2.87	9.8	100	DE000S19C9D4
5L87S	Call	2653.29	2.87	10.2	100	DE000S19ER38
1A83S	Call	2670.73	2.58	10.9	100	DE000S19QF53
8A15S	Call	2682.81	2.57	11.4	100	DE000S19Y1R2
2N22S	Call	2712.30	2.28	12.8	100	DE000S19M0T1
9N41S	Call	2740.33	2.00	14.6	100	DE000S19S5W8

Mnmo.	Turbo Call/Put	Strike = barrière	Cours produit	Elasticité	Parité	ISIN
5C26S	Call	2757.93	1.75	16.0	100	DE000S10S2R8
1D66S	Call	2787.37	1.46	19.1	100	DE000S10KX89
1D57S	Call	2846.85	1.18	23.7	100	DE000S10KXK7
8599S	Call	2874.83	0.62	44.7	100	DE000S10S0A7
3T56S	Put	2970.74	0.35	80.4	100	DE000S18WFU0
335US	Put	3029.81	0.90	30.9	100	DE000S17XC66
731KS	Put	3047.80	1.13	26.0	100	DE000S19U9A9
657MS	Put	3146.16	2.02	13.9	100	DE000S10B0U0
5G84S	Put	3202.39	2.56	11.0	100	DE000S18W0C6
5C33S	Put	3262.39	3.14	8.9	100	DE000S1JMKF9
6455S	Put	3279.15	3.44	8.5	100	DE000S1JQ200
2180S	Put	3321.43	3.70	7.6	100	DE000S15U641
618GS	Put	3338.30	4.03	7.3	100	DE000S17J7E7
699MS	Put	3359.41	5.98	4.7	100	DE000S10JDT2
5994S	Put	3679.21	7.13	3.9	100	DE000S11L1H8
6C57S	Put	3799.46	8.28	3.4	100	DE000S10U8B4
<b>Platine (971.5 USD)</b>						
433KS	Call	708.74	2.57	3.6	100	DE000S10B0G0
985US	Call	775.99	1.92	4.7	100	DE000S178E89
3T23S	Call	838.60	1.32	6.7	100	DE000S18K988
1D69S	Call	898.63	0.75	11.6	100	DE000S10KXK6
<b>Tanet Future (108.86 USD)</b>						
1V57S	Call	91.10	17.07	6.1	1	DE000S18X3R3
84X3S	Call	95.23	13.12	7.9	1	DE000S178889
7366S	Call	99.49	9.04	11.5	1	DE000S15G0K8
7116S	Call	101.79	6.83	15.3	1	DE000S12JW42
3356S	Call	103.83	4.87	21.4	1	DE000S10Y0R9
4741S	Call	106.14	2.67	38.9	1	DE000S10B0F5
1A82S	Call	108.14	0.76	135.5	1	DE000S19G120
3821S	Put	110.34	1.49	69.5	1	DE000S18X6F4
8X22S	Put	114.27	5.23	19.9	1	DE000S174KH1
4C46S	Put	116.04	6.92	15.1	1	DE000S17Y4B8
6214Z	Put	121.49	12.16	8.6	1	DE000C182489
8D20Z	Put	126.43	16.88	6.2	1	DE000C160P99
6701Z	Put	128.85	19.20	5.4	1	DE000C18K6E5
Y483Z	Put	131.34	21.59	4.8	1	DE000C12G1R1
<b>USD/CAD (1.42 CAD)</b>						
1L98S	Call	1.24	1.18	8.1	0.10	DE000S144W44
4740S	Call	1.48	0.40	23.4	0.10	DE000S14A80P6
2389S	Put	1.56	0.95	10.0	0.10	DE000S19D8V9
2492S	Put	1.71	1.96	4.9	0.10	DE000S19D8Y5
1431S	Put	1.95	3.57	2.7	0.10	DE000S12H1L4
<b></b>						



## PRODUITS POUVANT INTÉGRER UN EFFET DE LEVIER PRÉSENTANT UN RISQUE DE PERTE DU CAPITAL EN COURS DE VIE ET À L'ÉCHÉANCE.

Le présent document est un document à caractère promotionnel; il ne constitue pas une sollicitation en vue de l'achat ou de la vente des produits qui y sont décrits.

Produits émis par Société Générale Effekten GmbH, véhicule d'émission dédié de droit allemand bénéficiant d'une garantie donnée par Société Générale de la formule et des sommes dues au titre du produit. L'investisseur est par conséquent soumis au risque de défaut de paiement, de faillite ainsi que de mise en résolution de SG Effekten et de Société Générale. **Vous êtes sur le point d'acheter un produit qui n'est pas simple et qui peut être difficile à comprendre.** Les produits s'adressent à des investisseurs spécialistes de ces produits et ne devraient être achetés que par des investisseurs disposant de connaissances spécifiques. Les investisseurs doivent procéder, avant tout investissement, à leur propre analyse en se rapprochant le cas échéant de leurs propres conseils. Société Générale ne peut être tenue responsable des conséquences notamment financières résultant de l'investissement dans ces produits.

**Société Générale recommande aux investisseurs de lire attentivement la rubrique « facteurs de risques » du prospectus du produit. Il est recommandé aux investisseurs potentiels de lire le prospectus avant de prendre une décision d'investissement afin de pleinement comprendre les risques et avantages potentiels associés à la décision d'investir dans les valeurs mobilières.**

Les Prospectus de Base, Suppléments et Conditions Définitives (« Final Terms ») de l'ensemble des produits sont disponibles sur le site : <https://bourse.societegenerale.fr/legal-documents> ou sur le site de l'Autorité Fédérale de Supervision Financière Allemande (« BaFin »). Les Produits de Bourse émis par Société Générale font l'objet d'un Prospectus de Base visé par l'Autorité Fédérale de Supervision Financière Allemande (« BaFin ») qui fait l'objet d'un certificat d'approbation par la BaFin à destination de l'AMF. L'approbation du Prospectus de Base par l'Autorité Fédérale de Supervision Financière Allemande (« BaFin ») ne doit pas être considérée comme un avis favorable sur les valeurs mobilières offertes ou admises à la négociation sur un marché réglementé. Pour plus de précisions, se référer à la page produit sur le site [www.sgbourse.fr](http://www.sgbourse.fr).

**Les facteurs de risque sont notamment :**

**Risque de perte du capital :** La gamme des produits présente un risque de perte du capital. La valeur de remboursement du produit peut être inférieure au montant de l'investissement initial. Dans le pire des scénarios, les investisseurs peuvent perdre jusqu'à la totalité de leur investissement.

**Risque de marché :** Ces produits peuvent connaître à tout moment d'importantes fluctuations de cours, pouvant aboutir dans certains cas à la perte totale du montant investi. Les produits ne comportent pas de protection du capital.

**Effet de levier :** Ces produits intègrent un effet de levier, qui amplifie les mouvements de cours du (des) sous-jacent(s), à la hausse comme à la baisse, ce qui peut avoir un effet favorable ou défavorable sur la valeur du produit, suivant les cas. Dans le pire des scénarios, celui-ci peut entraîner la perte totale ou partielle du montant investi.

**Risque de désactivation/expiration (Turbo) :** Si le cours du sous-jacent atteint la barrière désactivante/prix d'exercice, le produit concerné de la gamme Turbos sera automatiquement désactivé et perd l'intégralité de sa valeur (cas des Turbos classiques, Turbos Illimités Best, Turbos Illimités). Plus vous choisissez un Turbo dont la barrière désactivante/prix d'exercice est proche du cours actuel du sous-jacent, plus son prix est réduit et l'effet de levier important, et plus le risque de désactivation est élevé. Et inversement.

**Risque de désactivation (Stability) :** Si le cours du sous-jacent atteint la ou les bornes désactivantes, le produit concerné de la gamme Stability sera automatiquement désactivé et perd l'intégralité de sa valeur. Plus vous choisissez un Stability dont les bornes sont proches du cours actuel du sous-jacent, plus son prix est réduit et plus le risque de désactivation est élevé. Et inversement. Détachement des dividendes sur le franchissement de la barrière basse : Les Stability sont indexés à des sous-jacents Actions dits « Price Return ». Les sous-jacents ne rémunèrent pas les dividendes éventuellement versés par la ou les actions les composant, ce qui impactera la valeur du sous-jacent à la baisse. Ainsi, quand le sous-jacent est très proche de la barrière basse, aux dates de détachement des dividendes, il est possible que le sous-jacent touche ou franchisse la borne basse accélérant le remboursement prématuré du produit avec une valeur nulle (remboursement à 0 €).

**Risque de crédit :** En acquérant ces produits, l'investisseur prend un risque de crédit sur l'émetteur et sur son garant, à savoir que l'insolvabilité de l'émetteur et de son garant peut entraîner la perte totale ou partielle du montant investi.

**Risque de liquidité :** Le produit fait l'objet de contrats d'animation de marché, dont le but est d'assurer la liquidité du produit sur les marchés où il est négocié, en supposant des conditions de marché normales et des systèmes informatiques fonctionnant normalement. Certaines circonstances de marché exceptionnelles peuvent avoir un effet négatif sur la liquidité du produit. Il se peut que l'investisseur ne soit pas en mesure de vendre facilement le produit ou qu'il doive le vendre à un prix qui impacte de manière significative le montant qu'il lui rapporte. Cela peut entraîner une perte partielle ou totale du montant investi.

**Risque lié à l'éventuelle défaillance de l'émetteur :** Conformément à la réglementation relative au mécanisme de renouveau interne des institutions financières (bail-in), en cas de défaillance probable ou certaine de l'émetteur, l'investisseur est soumis à un risque de diminution de la valeur de sa créance, de conversion de ses titres de créance en d'autres types de titres financiers (y compris des actions) et de modification (y compris potentiellement d'extension) de la maturité de ses titres de créance. Les gains ou pertes éventuels sont exprimés hors frais, fiscalité applicable, taux de change et frais liés au cadre d'investissement (frais de courtage, droits de garde...).

**Risque de change :** Lorsque l'actif sous-jacent est coté et/ou libellé dans une devise étrangère et/ou, dans le cas d'un indice ou d'un panier, lorsqu'il regroupe des composants libellés et/ou cotés dans une ou plusieurs devises, les produits seront sensibles aux évolutions du taux de change entre cette (ces) devise(s) et l'euro ou toute autre devise dans laquelle les produits sont libellés, sauf si les produits incluent une garantie de change.

**Risque relatif à l'inflation :** si le contexte économique actuel caractérisé par un niveau d'inflation élevé perdurait tout au long de la durée de vie du produit, le rendement « réel » du produit, correspondant à son rendement auquel est soustrait le taux d'inflation, pourrait être négatif.

**Événements exceptionnels affectant le(s) sous-jacent(s) :** Société Générale peut procéder à des ajustements ou substitutions, voire rembourser par anticipation les produits en cas d'événements exceptionnels affectant le(s) sous-jacent(s) tel que prévu dans la documentation relative aux produits. Le remboursement anticipé des produits peut entraîner une perte totale ou partielle du montant investi.

**Ajustement des paramètres :** Le prix d'exercice s'ajuste quotidiennement en fonction des taux de financement et d'éventuels versements de dividendes. Des frais peuvent être pris par Société Générale lors de certains événements affectant le sous-jacent. Il est important de noter que l'ajustement du Seuil de Sécurité augmente le risque de perte totale du capital, il peut même dans certains cas engendrer l'expiration du Turbo.

**Fourchette Achat/Vente :** Une fourchette achat/vente sera appliquée sur vos ordres sur le marché secondaire (tel que précisé dans la section « animation du marché » dans les Conditions Définitives du produit). Les gains ou pertes éventuels sont exprimés hors frais, fiscalité applicable, taux de change et frais liés au cadre d'investissement (frais de courtage, droits de garde...).

**Performances sur la base de performances brutes :** Les gains éventuels peuvent être réduits par l'effet de commissions, redevances, impôts ou autres charges supportées par l'investisseur.

Il appartient à chaque investisseur de s'assurer qu'il est autorisé à souscrire ou à investir dans ce produit. NI LES PRODUITS, NI LA GARANTIE, NI AUCUN DROIT SUR CEUX-CI, NE POURRONT ÊTRE OFFERTS, VENDUS, REVENDUS, NÉGOCIÉS, NANTIS, EXERCÉS, REMBOURSÉS, TRANSFÉRÉS OU LIVRÉS, DIRECTEMENT OU INDIRECTEMENT, AUX ÉTATS-UNIS NI À DES RESSORTISSANTS DES ÉTATS-UNIS OU POUR LEUR COMPTE OU À LEUR PROFIT, ET LA NÉGOCIATION DE CEUX-CI N'A PAS ÉTÉ APPROUVÉE PAR LA US COMMODITY FUTURES TRADING COMMISSION. Le bénéfice des avantages ou traitements fiscaux décrits dans ce document dépend de la situation fiscale propre à chaque investisseur, du pays à partir duquel il investit ainsi que des dispositions légales applicables. Ce traitement fiscal est susceptible de modifications à tout moment. Nous conseillons aux investisseurs qui souhaitent obtenir des informations complémentaires sur leur situation fiscale de s'adresser à leur conseiller fiscal.

En cas de plainte, vous pouvez contacter l'Équipe des Produits de Bourse Société Générale par téléphone au 0 800 40 30 30, ou par mail [info@sgbourse.fr](mailto:info@sgbourse.fr) ou par courrier : Société Générale, MARK/EQD/SL/DLP/FRA, Immeuble Basalte, Cours Valmy, CS 50318, 92972 PARIS LA DÉFENSE CEDEX. Si vous n'obtenez pas satisfaction, vous pouvez adresser votre réclamation au médiateur de l'AMF : AMF - La Médiation, 17 place de la Bourse, 75002 Paris.

**Disponibilité du document d'informations clés :** La dernière version du document d'informations clés relatif à ces produits peut être consultée et téléchargée à l'adresse <http://sgbourse.fr>.

Certaines informations de cette émission représentent une communication à caractère promotionnel et n'ont notamment pas été élaborés conformément à toutes les dispositions réglementaires visant à promouvoir l'indépendance des analystes financiers. Le(s) Prestataire(s) ou ses représentants sont susceptibles d'avoir une exposition directe ou indirecte sur le titre sous-jacent ou sur le support d'investissement mentionnés ci-dessus. Pour plus d'information sur les conflits d'intérêts du Groupe Société Générale : [https://content.sgm.com/SGM\\_MAD2MAR\\_DISCLAIMER](https://content.sgm.com/SGM_MAD2MAR_DISCLAIMER). Les avis de ces Prestataires ou représentants sont des recommandations d'investissement généralistes à un instant donné qui ne tiennent pas compte du profil de risque propre à chaque investisseur et n'ont pas forcément un horizon d'investissement déterminé. Ces avis ne feront pas nécessairement l'objet d'un suivi. Certains Prestataires ou représentants sont susceptibles d'être rémunérés par Société Générale.

**Agrément :** Société Générale est un établissement de crédit (banque) français agréé et supervisé par la Banque Centrale Européenne (BCE) et l'Autorité de Contrôle Prudentiel et de Résolution (ACPR) et soumis à la réglementation de l'Autorité des Marchés Financiers (AMF).

**Mentions légales :** Société Générale, 29 Boulevard Haussmann, 75009 Paris, Société Anonyme au capital de 1 000 395 971,25 euros au 23 septembre 2024, B 552 120 222 RCS Paris - APE 651C N° SIREN : 552 120 222 000 13